

当ファンドの仕組みは次の通りです。

商品分類	追加型投信／海外／株式／インデックス型	
信託期間	無期限（2009年10月28日設定）	
運用方針	外国株式インデックスマザーファンド受益証券を通じて、MSCI Kokusai Index（MSCI コクサイ インデックス）（円換算ベース）と連動する投資成果をめざして運用を行います。マザーファンド受益証券の組入比率は高位を維持することを基本とします。実質組入外貨建資産については、原則として為替ヘッジは行いません。	
主要運用対象	ベビーファンド	外国株式インデックスマザーファンド受益証券を主要投資対象とします。このほか、当ファンドで直接投資することがあります。
	マザーファンド	MSCI Kokusai Index（MSCI コクサイ インデックス）（円換算ベース）に採用されている株式を主要投資対象とします。
主な組入制限	ベビーファンド	株式への実質投資割合に制限を設けません。外貨建資産への実質投資割合に制限を設けません。
	マザーファンド	株式への投資割合に制限を設けません。外貨建資産への投資割合に制限を設けません。
分配方針	経費等控除後の配当等収益および売買益（評価益を含みます。）等の全額を分配対象額とし、分配金額は、基準価額水準、市況動向等を勘案して委託会社が決定します。ただし、分配対象収益が少額の場合には分配を行わないことがあります。	

※当ファンドは、課税上、株式投資信託として取り扱われます。

※公募株式投資信託は税法上、少額投資非課税制度「NISA（ニーサ）」の適用対象です。

詳しくは販売会社にお問い合わせください。

運用報告書(全体版)

eMAXIS
イーマキシス

eMAXIS 先進国株式インデックス



第6期（決算日：2015年1月26日）



受益者のみなさまへ

平素は格別のご愛顧を賜り厚く御礼申し上げます。
さて、お手持ちの「eMAXIS 先進国株式インデックス」は、去る1月26日に第6期の決算を行いました。ここに謹んで運用状況をご報告申し上げます。
今後とも引き続きお引き立て賜りますようお願い申し上げます。

 **三菱UFJ投信**
MUFG

東京都千代田区丸の内一丁目4番5号

URL:<http://www.am.mufig.jp/>

eMAXIS 専用サイト URL:<http://emaxis.muam.jp/>

本資料の記載内容に関するお問い合わせ先

営業企画推進部

お客様専用フリーダイヤル

TEL. 0120-151034

(9:00~17:00、土・日・祝日・12月31日~1月3日を除く)

お客様のお取引内容につきましては、お取り扱いの販売会社にお尋ねください。

◆ 目次

eMAXIS 先進国株式インデックスのご報告

◇最近5期の運用実績	1
◇当期中の基準価額と市況等の推移	1
◇運用経過	2
◇今後の運用方針	5
◇1万口当たりの費用明細	6
◇売買及び取引の状況	7
◇株式売買比率	7
◇利害関係人との取引状況等	7
◇組入資産の明細	8
◇投資信託財産の構成	8
◇資産、負債、元本及び基準価額の状況	9
◇損益の状況	9
◇お知らせ	10

マザーファンドのご報告

◇外国株式インデックスマザーファンド	42
--------------------	----

本資料の表記にあたって

- ・原則として、各表の数量、金額の単位未満は切捨て、比率は四捨五入で表記しておりますので、表中の個々の数字の合計が合計欄の値とは一致しないことがあります。ただし、単位未満の数値については小数を表記する場合があります。
- ・一印は組入れまたは売買がないことを示しています。

○最近5期の運用実績

決算期	基準価額			MSCI Kokusai Index		株式組入比率	株式先物比率	投資信託証券組入比率	純資産総額
	(分配落)	税込み	期中騰落率	(円換算ベース)	期中騰落率				
	円	円	%		%	%	%	%	百万円
2期(2011年1月26日)	10,489	0	6.0	80.03	4.3	95.6	2.7	1.5	4,298
3期(2012年1月26日)	9,732	0	△7.2	72.63	△9.3	96.2	1.6	1.9	6,538
4期(2013年1月28日)	13,198	0	35.6	96.89	33.4	96.2	1.2	2.2	9,584
5期(2014年1月27日)	17,287	0	31.0	124.69	28.7	96.8	1.1	2.0	13,475
6期(2015年1月26日)	21,462	0	24.2	152.59	22.4	96.2	1.4	2.4	26,101

(注) MSCI Kokusai Index (MSCI コクサイ インデックス) とは、MSCI Inc. が開発した株価指数で、日本を除く世界の先進国で構成されています。MSCI Kokusai Index (円換算ベース) は、MSCI Kokusai Index (米ドルベース) をもとに、委託会社が計算したものです。また、MSCI Kokusai Indexに対する著作権及びその他知的財産権はすべてMSCI Inc. に帰属します。

(注) 上記指数は、配当相当分を含まないインデックスです。このためファンドとベンチマークの騰落率との差異には、ベンチマークが配当相当分を含まない指数であることによって生じる「配当金要因」が含まれている点にご留意ください。

(注) 外国の指数は、基準価額への反映に合わせて前営業日の値を使用しております。

(注) 株式組入比率には新株予約権証券を含めて表示しております。

(注) 当ファンドは親投資信託を組み入れますので、「株式組入比率」、「株式先物比率」、「投資信託証券組入比率」は実質比率を記載しております。

(注) 「株式先物比率」は買建比率－売建比率。

○当期中の基準価額と市況等の推移

年月日	基準価額		MSCI Kokusai Index		株式組入比率	株式先物比率	投資信託証券組入比率
	騰落率	(円換算ベース)	騰落率	(円換算ベース)			
(期首)	円	%		%	%	%	%
2014年1月27日	17,287	—	124.69	—	96.8	1.1	2.0
1月末	17,321	0.2	124.86	0.1	96.5	1.7	2.0
2月末	17,912	3.6	128.84	3.3	95.9	1.2	1.9
3月末	18,094	4.7	129.97	4.2	96.9	1.1	2.0
4月末	18,331	6.0	131.53	5.5	96.1	1.5	2.1
5月末	18,521	7.1	132.39	6.2	96.8	1.0	2.1
6月末	18,745	8.4	133.82	7.3	96.4	1.5	2.1
7月末	18,998	9.9	135.55	8.7	96.6	1.2	2.1
8月末	19,280	11.5	137.34	10.1	96.7	0.6	2.1
9月末	19,830	14.7	141.15	13.2	96.2	1.5	2.0
10月末	19,716	14.1	140.33	12.5	96.6	1.9	2.2
11月末	22,084	27.7	157.01	25.9	96.6	1.3	2.2
12月末	22,360	29.3	158.82	27.4	95.1	3.3	2.2
(期末)							
2015年1月26日	21,462	24.2	152.59	22.4	96.2	1.4	2.4

(注) 騰落率は期首比。

(注) 当ファンドは親投資信託を組み入れますので、「株式組入比率」、「株式先物比率」、「投資信託証券組入比率」は実質比率を記載しております。

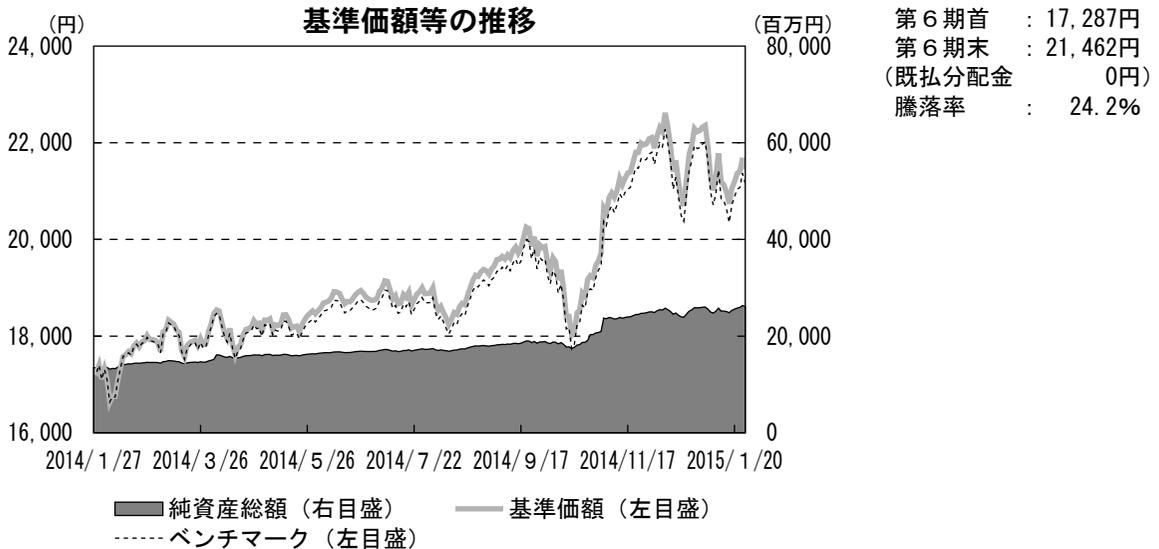
(注) 「株式先物比率」は買建比率－売建比率。

運用経過

当期中の基準価額等の推移について

(第6期：2014/1/28～2015/1/26)

基準価額の動き	基準価額は期首に比べ24.2%の上昇となりました。
ベンチマークとの差異	ファンドの騰落率は、ベンチマークの騰落率（22.4%）を1.8%上回りました。



基準価額の主な変動要因

上昇要因	欧米での緩和的な金融政策や米国の良好な企業決算発表などを受けて、外国株式市況が上昇したことや米ドルが円に対して上昇したことが基準価額の上昇要因となりました。
------	--

投資環境について

(第6期：2014/1/28～2015/1/26)

◎外国株式市況

- ・期首から2014年8月にかけては、ウクライナなどで地政学的リスクが高まるなか、欧米での緩和的な金融政策が好感され、外国株式市況は上昇しました。
- ・9月から期末にかけては、欧州の経済指標が悪化するなど世界経済への不透明感が強まる局面もありましたが、米国の良好な企業決算発表などを受けて外国株式市況は上昇しました。

◎為替市況

- ・為替市況は、期首に比べて15.0%の円安・米ドル高、6.2%の円高・ユーロ安となりました。

当該投資信託のポートフォリオについて

< eMAXIS 先進国株式インデックス >

- ・当ファンドは、主として、外国株式インデックスマザーファンド受益証券（以下、マザーファンド）に投資しており、これを通じてベンチマークに連動する投資成果をめざして運用を行いました。
- ・資産のほぼ全額をマザーファンドに投資することで、株式（先物・REIT（不動産投資信託証券）を含む）の実質組入比率は高水準を維持しました。このため基準価額は、外国株式市況とほぼ同様の推移となりました。

< 外国株式インデックスマザーファンド >

基準価額は期首に比べ25.0%の上昇となりました。

- ・当ファンドは、MSCI Kokusai Index（MSCIコクサイ インデックス）（円換算ベース）に採用されている株式（先物・REIT（不動産投資信託証券）を含む）を主要投資対象とし、ベンチマークに連動する投資成果をめざして、運用を行いました。
- ・株式の国別比率、業種別比率などがベンチマークとほぼ同様になるようにマルチファクターモデルを用いてポートフォリオを構築しました。

（注）マルチファクターモデル

株式市場の構造（動向）を、複数の要因（業種・通貨・企業規模など）に分類し、高度な統計手法を用いて説明をするモデル

当該投資信託のベンチマークとの差異について

＜eMAXIS 先進国株式インデックス＞
ベンチマークとのカイ離は1.8%程度となりました。

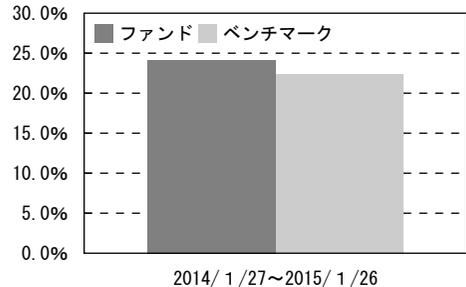
	マザーファンド 保有以外の要因	マザーファンド 保有による要因	合 計
ベンチマーク とのカイ離	△0.8%程度	2.6%程度	1.8%程度

(注) 四捨五入などにより各要因を合算した値と合計が一致しないことがあります。

＜マザーファンド保有以外の要因＞
ファンドの管理コスト等による影響は△0.8%程度
でした。

＜マザーファンド保有による要因＞
マザーファンド保有による影響は2.6%程度で
した。

基準価額（ペビーファンド）とベンチマークの対比（騰落率）



＜外国株式インデックスマザーファンド＞
ベンチマークは22.4%の上昇となったため、カイ離は2.6%程度となりました。

	組入比率要因	銘柄選択要因	その他の要因	合 計
ベンチマークとのカイ離	△0.1%程度	△0.0%程度	2.7%程度	2.6%程度

(注) 四捨五入などにより各要因を合算した値と合計が一致しないことがあります。

◎組入比率要因

組入比率による影響は△0.1%程度でした。

- ・期中、ファンドの資産をほぼ全額株式（先物・REITを含む）に投資しました。
- ・効率的に運用を行うため、円貨、外貨現金などを若干保有しました。

◎銘柄選択要因

銘柄選択による影響は△0.0%程度でした。

ファンドとベンチマークの値動きや、推定トラッキングエラー、株式の国別比率、業種別比率などについてモニターし、必要に応じて定量モデルを用いた調整を図ることでベンチマークとの連動性を高めるよう努めました。その際に、ファンドがベンチマークと連動する可能性をより高めるため、

- ・売買に係るコストを考慮しつつ、できる限り多くの銘柄に分散投資を行いました。
- ・ファンドの特性をよりベンチマークに近づけるべく、マルチファクターモデルを用いて組入銘柄とその組入比率を決定しています。

◎その他の要因

その他の要因による影響は2.7%程度でした。

プラス要因	配当・利子収入等	計	2.9%程度
マイナス要因	売買コスト・保管料・為替効果等	計	△0.2%程度

為替効果：現地通貨建て株価を円建てに換算する方法が、ファンドとベンチマークで異なるため生じる差異。

ファンド：株価（現地通貨建て前日終値）を翌日の対顧客電信売買相場の仲値を使い円に換算し評価。

ベンチマーク：株価（現地通貨建て前日終値）を同日ロンドン時間の16時時点の為替レートをを用い一旦ドル換算で評価。その後翌日の対顧客電信売買相場の仲値を使い円に換算し評価。

分配金について

収益分配金につきましては、基準価額水準、市況動向、分配対象額の水準等を勘案し、次表の通りとさせていただきます。収益分配に充てなかった利益（留保益）につきましては、信託財産中に留保し、運用の基本方針に基づいて運用します。

【分配原資の内訳】（単位：円、1万口当たり、税込み）

項目	第6期
	2014年1月28日～2015年1月26日
当期分配金	—
（対基準価額比率）	—%
当期の収益	—
当期の収益以外	—
翌期繰越分配対象額	11,461

（注）対基準価額比率は当期分配金（税込み）の期末基準価額（分配金込み）に対する比率であり、ファンドの収益率とは異なります。

（注）当期の収益、当期の収益以外は小数点以下切捨てで算出しているため合計が当期分配金と一致しない場合があります。

今後の運用方針

<eMAXIS 先進国株式インデックス>

- ・ファンド資産のほぼ全額を外国株式インデックスマザーファンド受益証券に投資し、株式の実質組入比率は高水準を維持します。

<外国株式インデックスマザーファンド>

- ・引き続きファンドの資産のほぼ全額を株式（先物・REITを含む）に投資し、高い株式組入比率を維持します。
- ・売買に係るコストを考慮しつつ、多くの銘柄に分散投資を行います。

○ 1 万口当たりの費用明細

(2014年 1 月28日～2015年 1 月26日)

項 目	当 期		項 目 の 概 要
	金 額	比 率	
(a) 信 託 報 酬	125	0.646	(a) 信託報酬=期中の平均基準価額×信託報酬率
（ 投 信 会 社 ）	(56)	(0.291)	ファンドの運用・調査、受託会社への運用指図、基準価額の算出、目論見書等の作成等の対価
（ 販 売 会 社 ）	(56)	(0.291)	分配金・償還金・換金代金支払等の事務手続き、交付運用報告書等の送付、購入後の説明・情報提供等の対価
（ 受 託 会 社 ）	(13)	(0.065)	投資信託財産の保管・管理、運用指図の実行等の対価
(b) 売 買 委 託 手 数 料	1	0.006	(b) 売買委託手数料=期中の売買委託手数料÷期中の平均受益権口数
（ 株 式 ）	(1)	(0.004)	有価証券等を売買する際に発生する費用
（ 新 株 予 約 権 証 券 ）	(0)	(0.000)	
（ 投 資 信 託 証 券 ）	(0)	(0.000)	
（ 先 物 ・ オ プ シ ョ ン ）	(0)	(0.002)	
(c) 有 価 証 券 取 引 税	1	0.007	(c) 有価証券取引税=期中の有価証券取引税÷期中の平均受益権口数
（ 株 式 ）	(1)	(0.007)	有価証券の取引の都度発生する取引に関する税金
（ 新 株 予 約 権 証 券 ）	(0)	(0.000)	
（ 投 資 信 託 証 券 ）	(0)	(0.000)	
(d) そ の 他 費 用	7	0.035	(d) その他費用=期中のその他費用÷期中の平均受益権口数
（ 保 管 費 用 ）	(6)	(0.029)	外国での資産の保管等に要する費用
（ 監 査 費 用 ）	(1)	(0.003)	ファンドの決算時等に監査法人から監査を受けるための費用
（ そ の 他 ）	(1)	(0.003)	信託事務の処理等に要するその他諸費用
合 計	134	0.694	
期中の平均基準価額は、19,266円です。			

(注) 各期中の費用（消費税等のかかるものは消費税等を含む）は、追加・解約により受益権口数に変動があるため、簡便法により算出した結果です。

(注) 消費税は報告日の税率を採用しています。

(注) 各金額は項目ごとに円未満は四捨五入してあります。

(注) 売買委託手数料、有価証券取引税およびその他費用は、このファンドが組み入れている親投資信託が支払った金額のうち、当ファンドに対応するものを含まず。

(注) 各項目の費用は、このファンドが組み入れている投資信託証券（マザーファンドを除く。）が支払った費用を含みません。

(注) 当該投資信託証券の直近の計算期末時点における「1万口当たりの費用明細」が取得できるものについては「組入れ上位ファンドの概要」に表示することとしております。

(注) 各比率は1万口当たりのそれぞれの費用金額（円未満の端数を含む）を各期中の平均基準価額で除して100を乗じたもので、項目ごとに小数第3位未満は四捨五入してあります。

○売買及び取引の状況

(2014年1月28日～2015年1月26日)

親投資信託受益証券の設定、解約状況

銘柄	設 定		解 約	
	口 数	金 額	口 数	金 額
外国株式インデックスマザーファンド	千口 4,946,624	千円 9,578,032	千口 635,470	千円 1,252,427

○株式売買比率

(2014年1月28日～2015年1月26日)

株式売買金額の平均組入株式時価総額に対する割合

項 目	当 期	
	外国株式インデックスマザーファンド	
(a) 期中の株式売買金額	63,056,867千円	
(b) 期中の平均組入株式時価総額	197,962,704千円	
(c) 売買高比率 (a) / (b)	0.31	

(注) (b)は各月末現在の組入株式時価総額の平均。

○利害関係人との取引状況等

(2014年1月28日～2015年1月26日)

利害関係人との取引状況

<eMAXIS 先進国株式インデックス>

該当事項はございません。

<外国株式インデックスマザーファンド>

区 分	買付額等 A	うち利害関係人 との取引状況B	$\frac{B}{A}$	売付額等 C	うち利害関係人 との取引状況D	$\frac{D}{C}$
為替直物取引	百万円 27,773	百万円 313	% 1.1	百万円 50,886	百万円 3,938	% 7.7

平均保有割合 9.0%

※平均保有割合とは、親投資信託の残存口数の合計に対する当該ベビーファンドの親投資信託所有口数の割合。

利害関係人とは、投資信託及び投資法人に関する法律第11条第1項に規定される利害関係人であり、当ファンドに係る利害関係人とは三菱東京UFJ銀行、三菱UFJ信託銀行です。

○組入資産の明細

(2015年1月26日現在)

親投資信託残高

銘柄	期首(前期末)	当 期 末	
	口 数	口 数	評 価 額
外国株式インデックスマザーファンド	千口 7,837,448	千口 12,148,601	千円 26,096,410

○投資信託財産の構成

(2015年1月26日現在)

項 目	当 期 末	
	評 価 額	比 率
外国株式インデックスマザーファンド	千円 26,096,410	% 99.7
コール・ローン等、その他	86,762	0.3
投資信託財産総額	26,183,172	100.0

(注) 外国株式インデックスマザーファンドにおいて、期末における外貨建純資産 (215,057,069千円) の投資信託財産総額 (215,612,856千円) に対する比率は99.7%です。

(注) 外貨建資産は、期末の時価をわが国の対顧客電信売買相場の仲値により邦貨換算したものです。なお、期末における邦貨換算レートは以下の通りです。

1 アメリカドル=117.67円	1 カナダドル=94.48円	1 ユーロ=131.33円	1 イギリスポンド=176.59円
1 スイスフラン=134.02円	1 スウェーデンクローネ=14.11円	1 ノルウェークローネ=15.08円	1 デンマーククローネ=17.64円
1 オーストラリアドル=92.82円	1 ニュージーランドドル=87.36円	1 香港ドル=15.18円	1 シンガポールドル=87.47円
1 イスラエルシェケル=29.36円			

○資産、負債、元本及び基準価額の状況 (2015年1月26日現在)

項目	当期末
	円
(A) 資産	26,183,172,163
コール・ローン等	86,761,307
外国株式インデックスマザーファンド(評価額)	26,096,410,721
未収利息	135
(B) 負債	81,777,318
未払解約金	12,142,684
未払信託報酬	69,276,766
その他未払費用	357,868
(C) 純資産総額(A-B)	26,101,394,845
元本	12,161,882,815
次期繰越損益金	13,939,512,030
(D) 受益権総口数	12,161,882,815口
1万口当たり基準価額(C/D)	21,462円

<注記事項>

①期首元本額	7,794,990,145円
期中追加設定元本額	7,988,292,344円
期中一部解約元本額	3,621,399,674円

②分配金の計算過程

		第6期
費用控除後の配当等収益額	A	412,682,716円
費用控除後・繰越欠損金補填後の 有価証券売買等損益額	B	3,069,294,752円
収益調整金額	C	8,328,358,224円
分配準備積立金額	D	2,129,176,338円
当ファンドの分配対象収益額	E=A+B+C+D	13,939,512,030円
当ファンドの期末残存口数	F	12,161,882,815口
1万口当たり収益分配対象額	G=E/F*10,000	11,461円
1万口当たり分配金額	H	－円
収益分配金金額	I=F*H/10,000	－円

○損益の状況 (2014年1月28日～2015年1月26日)

項目	当期
	円
(A) 配当等収益	44,735
受取利息	44,735
(B) 有価証券売買損益	3,601,702,076
売買益	4,306,960,472
売買損	△ 705,258,396
(C) 信託報酬等	△ 119,769,343
(D) 当期損益金(A+B+C)	3,481,977,468
(E) 前期繰越損益金	2,129,176,338
(F) 追加信託差損益金	8,328,358,224
(配当等相当額)	(5,392,357,411)
(売買損益相当額)	(2,936,000,813)
(G) 計(D+E+F)	13,939,512,030
(H) 収益分配金	0
次期繰越損益金(G+H)	13,939,512,030
追加信託差損益金	8,328,358,224
(配当等相当額)	(5,415,062,452)
(売買損益相当額)	(2,913,295,772)
分配準備積立金	5,611,153,806

- (注) (B)有価証券売買損益は期末の評価換えによるものを含みません。
- (注) (C)信託報酬等には信託報酬に対する消費税等相当額を含めて表示しています。
- (注) (F)追加信託差損益金とあるのは、信託の追加設定の際、追加設定をした価額から元本を差し引いた差額分をいいます。

*三菱UFJ投信では本資料のほかに当ファンドに関する情報等の開示を行っている場合があります。詳しくは、取り扱い販売会社にお問い合わせいただくか、当社ホームページ (<http://www.am.mufg.jp/>) をご覧ください。

[お 知 ら せ]

- ①書面決議を行う場合の受益者数要件の撤廃を信託約款に記載し、信託約款に所要の変更を行いました。
(2014年12月1日)
- ②併合手続要件の緩和を信託約款に記載し、信託約款に所要の変更を行いました。
(2014年12月1日)
- ③買取請求の一部適用除外を信託約款に記載し、信託約款に所要の変更を行いました。
(2014年12月1日)
- ④運用報告書の二段階化について信託約款に記載し、所要の変更を行いました。
(2014年12月1日)
- ⑤新たに発行可能となる新投資口予約権を投資の対象とする有価証券に追加し信託約款に所要の変更を行いました。
(2014年12月1日)
- ⑥デリバティブ取引等のリスク量計算を規格化し、定量的に規制する旨を信託約款に記載し、所要の変更を行いました。
(2014年12月1日)
- ⑦2014年1月1日から、2037年12月31日までの間、普通分配金並びに解約時又は償還時の差益に対し、所得税15%に2.1%の率を乗じた復興特別所得税が付加され、20.315% (所得税15%、復興特別所得税0.315%、地方税5% (法人受益者は15.315%の源泉徴収が行われます。)) の税率が適用されます。

○ (参考情報) 親投資信託の組入資産の明細

(2015年1月26日現在)

<外国株式インデックスマザーファンド>

下記は、外国株式インデックスマザーファンド全体(100, 110, 099千口)の内容です。

外国株式

銘柄	株数	当期		期末		業種等
		株数	株数	評価額		
				外貨建金額	邦貨換算金額	
(アメリカ)	百株	百株	千アメリカドル	千円		
ALCOA INC	693	703	1,108	130,460		素材
AMERICAN EXPRESS CO	634	560	4,715	554,821		各種金融
AVON PRODUCTS INC	285	250	199	23,492		家庭用品・パーソナル用品
ABBOTT LABORATORIES	1,015	891	3,910	460,196		ヘルスケア機器・サービス
AGILENT TECHNOLOGIES INC	215	196	762	89,755		医薬品・バイオテクノロジー・ライフサイエンス
AFFILIATED MANAGERS GROUP	34	33	691	81,368		各種金融
AUTOMATIC DATA PROCESSING	313	283	2,465	290,074		ソフトウェア・サービス
AUTONATION INC	—	45	268	31,647		小売
AES CORP	458	407	516	60,813		公益事業
AFLAC INC	303	270	1,589	187,025		保険
AMERICAN INTERNATIONAL GROUP	916	848	4,369	514,157		保険
ALLERGAN INC	193	176	3,953	465,256		医薬品・バイオテクノロジー・ライフサイエンス
APACHE CORP	254	225	1,420	167,204		エネルギー
ALLIANCE DATA SYSTEMS CORP	32	37	1,134	133,455		ソフトウェア・サービス
ACCENTURE PLC-CL A	420	374	3,343	393,463		ソフトウェア・サービス
AIR PRODUCTS & CHEMICALS INC	136	127	1,826	214,961		素材
ANTHEM INC	194	163	2,300	270,678		ヘルスケア機器・サービス
ANADARKO PETROLEUM CORP	328	301	2,455	288,909		エネルギー
BOSTON SCIENTIFIC CORP	885	792	1,176	138,461		ヘルスケア機器・サービス
BAXTER INTERNATIONAL INC	354	319	2,282	268,637		ヘルスケア機器・サービス
BOEING CO/THE	467	406	5,470	643,656		資本財
BECTON DICKINSON AND CO	126	113	1,625	191,248		ヘルスケア機器・サービス
BEST BUY CO INC	176	173	608	71,619		小売
BRISTOL-MYERS SQUIBB CO	1,074	984	6,111	719,181		医薬品・バイオテクノロジー・ライフサイエンス
BLACKROCK INC	87	78	2,799	329,448		各種金融
VERIZON COMMUNICATIONS INC	1,868	2,463	11,616	1,366,912		電気通信サービス
CR BARD INC	49	44	799	94,107		ヘルスケア機器・サービス
BALL CORP	90	78	501	58,961		素材
BAKER HUGHES INC	287	257	1,502	176,835		エネルギー
ALLSTATE CORP	300	258	1,845	217,105		保険
AVERY DENNISON CORP	63	55	291	34,301		素材
ACE LTD	221	199	2,251	264,907		保険
ANALOG DEVICES INC	199	186	1,016	119,656		半導体・半導体製造装置
AUTOZONE INC	23	19	1,177	138,591		小売
CVS HEALTH CORP	802	687	6,916	813,831		食品・生活必需品小売り
COCA-COLA ENTERPRISES	167	137	595	70,036		食品・飲料・タバコ
CORNING INC	951	771	1,840	216,611		テクノロジー・ハードウェアおよび機器
JPMORGAN CHASE & CO	2,458	2,234	12,667	1,490,614		銀行
CIGNA CORP	184	155	1,714	201,724		ヘルスケア機器・サービス
CATERPILLAR INC	423	354	3,034	357,073		資本財
COCA-COLA CO/THE	2,605	2,346	10,162	1,195,869		食品・飲料・タバコ
CAPITAL ONE FINANCIAL CORP	381	333	2,588	304,616		各種金融
CAMPBELL SOUP CO	135	123	578	68,041		食品・飲料・タバコ

銘柄	期首(前期末)		当 期 末		業 種 等
	株 数	株 数	評 価 額		
			外貨建金額	邦貨換算金額	
(アメリカ)	百株	百株	千アメリカドル	千円	
CSX CORP	665	597	2,060	242,424	運輸
CABLEVISION SYSTEMS-NY GRP-A	122	119	234	27,606	メディア
CHEVRON CORP	1,261	1,128	12,060	1,419,144	エネルギー
COACH INC	182	162	612	72,027	耐久消費財・アパレル
ROCKWELL COLLINS INC	82	73	641	75,448	資本財
COMPUTER SCIENCES CORP	96	84	547	64,424	ソフトウェア・サービス
CONOCOPHILLIPS	758	729	4,716	554,942	エネルギー
CME GROUP INC	206	188	1,668	196,312	各種金融
CARDINAL HEALTH INC	220	198	1,660	195,357	ヘルスケア機器・サービス
COLGATE-PALMOLIVE CO	605	542	3,639	428,318	家庭用品・パーソナル用品
DOMINION RESOURCES INC/VA	378	344	2,722	320,339	公益事業
DOW CHEMICAL CO/THE	789	709	3,163	372,226	素材
DEVON ENERGY CORP	251	229	1,381	162,576	エネルギー
DEERE & CO	237	201	1,778	209,274	資本財
DANAHER CORP	385	374	3,150	370,694	資本財
DU PONT (E. I.) DE NEMOURS	602	542	4,005	471,384	素材
WALT DISNEY CO/THE	1,108	968	9,176	1,079,829	メディア
DARDEN RESTAURANTS INC	83	78	482	56,823	消費者サービス
DUKE ENERGY CORP	461	420	3,726	438,466	公益事業
DR HORTON INC	189	195	451	53,113	耐久消費財・アパレル
DICK'S SPORTING GOODS INC	66	57	315	37,080	小売
TARGET CORP	391	357	2,694	317,103	小売
DENBURY RESOURCES INC	240	211	143	16,928	エネルギー
DUN & BRADSTREET CORP	25	21	256	30,142	商業・専門サービス
DIAMOND OFFSHORE DRILLING	47	44	143	16,942	エネルギー
DAVITA HEALTHCARE PARTNERS I	118	101	768	90,421	ヘルスケア機器・サービス
DOVER CORP	110	98	686	80,797	資本財
DTE ENERGY COMPANY	115	105	962	113,277	公益事業
EXXON MOBIL CORP	2,874	2,534	23,040	2,711,146	エネルギー
EDWARDS LIFESCIENCES CORP	71	62	808	95,151	ヘルスケア機器・サービス
EOG RESOURCES INC	177	325	2,955	347,718	エネルギー
EMERSON ELECTRIC CO	465	411	2,393	281,690	資本財
EXELON CORP	559	513	1,919	225,811	公益事業
ECOLAB INC	176	159	1,690	198,918	素材
EQUIFAX INC	80	72	617	72,608	商業・専門サービス
ENSCO PLC-CL A	153	138	396	46,704	エネルギー
EMC CORP/MA	1,356	1,203	3,455	406,569	テクノロジー・ハードウェアおよび機器
ESTEE LAUDER COMPANIES-CL A	155	136	1,004	118,168	家庭用品・パーソナル用品
EATON CORP PLC	309	284	1,905	224,196	資本財
EDISON INTERNATIONAL	200	184	1,262	148,515	公益事業
ENTERGY CORP	118	108	973	114,573	公益事業
EVEREST RE GROUP LTD	31	27	468	55,165	保険
ENERGIZER HOLDINGS INC	41	36	479	56,409	家庭用品・パーソナル用品
NEXTERA ENERGY INC	277	257	2,822	332,085	公益事業
MACY'S INC	245	209	1,376	161,957	小売
FEDEX CORP	196	160	2,824	332,350	運輸
FMC TECHNOLOGIES INC	153	139	532	62,706	エネルギー
FAMILY DOLLAR STORES	66	62	479	56,477	小売
FORD MOTOR CO	2,401	2,148	3,203	376,929	自動車・自動車部品
FOREST LABORATORIES INC	155	—	—	—	医薬品・バイオテクノロジー・ライフサイエンス
FRANKLIN RESOURCES INC	271	238	1,269	149,341	各種金融
FOOT LOCKER INC	—	85	458	53,976	小売

銘柄	期首(前期末)	当期				業種等
		株数	株数	評価額		
				外貨建金額	邦貨換算金額	
(アメリカ)		百株	百株	千アメリカドル	千円	
FIRSTENERGY CORP		271	250	1,033	121,569	公益事業
FLUOR CORP		107	95	520	61,209	資本財
BEAM INC		95	—	—	—	食品・飲料・タバコ
FREEMPORT-MCMORAN INC		677	615	1,183	139,270	素材
GENERAL MILLS INC		417	366	1,997	235,045	食品・飲料・タバコ
GENERAL DYNAMICS CORP		193	169	2,388	281,098	資本財
WW GRAINGER INC		38	36	888	104,493	資本財
GENERAL ELECTRIC CO		6,651	5,965	14,603	1,718,396	資本財
GENUINE PARTS CO		102	92	905	106,593	小売
GAP INC/THE		201	139	590	69,504	小売
GOLDMAN SACHS GROUP INC		278	235	4,251	500,288	各種金融
HALLIBURTON CO		551	507	2,080	244,864	エネルギー
HONEYWELL INTERNATIONAL INC		486	440	4,515	531,391	資本財
HARLEY-DAVIDSON INC		146	131	853	100,433	自動車・自動車部品
HEWLETT-PACKARD CO		1,258	1,109	4,447	523,372	テクノロジー・ハードウェアおよび機器
HARTFORD FINANCIAL SVCS GRP		281	267	1,073	126,361	保険
HERSHEY CO/THE		99	89	975	114,750	食品・飲料・タバコ
DIRECTV		340	284	2,421	284,894	メディア
HOSPIRA INC		110	100	654	77,021	医薬品・バイオテクノロジー・ライフサイエンス
HOME DEPOT INC		935	799	8,419	990,770	小売
HASBRO INC		77	70	387	45,576	耐久消費財・アパレル
INGERSOLL-RAND PLC		188	156	1,014	119,355	資本財
INTL BUSINESS MACHINES CORP		679	563	8,776	1,032,757	ソフトウェア・サービス
INTERNATIONAL PAPER CO		279	240	1,300	152,971	素材
ILLINOIS TOOL WORKS		276	224	2,102	247,365	資本財
INTERPUBLIC GROUP OF COS INC		281	244	502	59,160	メディア
IRON MOUNTAIN INC		96	—	—	—	商業・専門サービス
INTL FLAVORS & FRAGRANCES		51	49	535	63,056	素材
INTL GAME TECHNOLOGY		167	—	—	—	消費者サービス
JOHNSON & JOHNSON		1,840	1,676	17,131	2,015,885	医薬品・バイオテクノロジー・ライフサイエンス
JOHNSON CONTROLS INC		445	397	1,893	222,794	自動車・自動車部品
KANSAS CITY SOUTHERN		73	65	705	82,976	運輸
KELLOGG CO		163	160	1,100	129,547	食品・飲料・タバコ
KIMBERLY-CLARK CORP		249	222	2,485	292,488	家庭用品・パーソナル用品
MONDELEZ INTERNATIONAL INC-A		1,104	1,000	3,696	435,007	食品・飲料・タバコ
KROGER CO		318	277	1,885	221,856	食品・生活必需品小売り
KOHL'S CORP		138	121	731	86,102	小売
ELI LILLY & CO		662	596	4,302	506,324	医薬品・バイオテクノロジー・ライフサイエンス
LSI CORP		353	—	—	—	半導体・半導体製造装置
LABORATORY CRP OF AMER HLDGS		59	50	593	69,890	ヘルスケア機器・サービス
SOUTHWEST AIRLINES CO		114	104	477	56,158	運輸
LENNAR CORP-A		106	103	452	53,222	耐久消費財・アパレル
LOWE'S COS INC		686	585	4,080	480,124	小売
LEGGETT & PLATT INC		95	82	365	43,061	耐久消費財・アパレル
L BRANDS INC		158	147	1,248	146,938	小売
LAS VEGAS SANDS CORP		268	239	1,292	152,075	消費者サービス
LOCKHEED MARTIN CORP		177	160	3,161	371,979	資本財
LINCOLN NATIONAL CORP		171	156	819	96,373	保険
L-3 COMMUNICATIONS HOLDINGS		58	52	665	78,342	資本財
LEGG MASON INC		71	62	340	40,095	各種金融
MARRIOTT INTERNATIONAL -CL A		159	139	1,092	128,550	消費者サービス
MCDONALD'S CORP		652	582	5,212	613,373	消費者サービス

銘柄	期首(前期末)		当 期 末		業 種 等
	株 数	株 数	評 価 額		
			外貨建金額	邦貨換算金額	
(アメリカ)	百株	百株	千アメリカドル	千円	
MCGRAW HILL FINANCIAL INC	169	160	1,471	173,119	各種金融
MEDTRONIC INC	658	580	4,468	525,761	ヘルスケア機器・サービス
MERCK & CO. INC.	1,911	1,714	10,713	1,260,705	医薬品・バイオテクノロジー・ライフサイエンス
MICRON TECHNOLOGY INC	676	638	1,976	232,530	半導体・半導体製造装置
MATTEL INC	223	199	559	65,778	耐久消費財・アパレル
3M CO	423	365	5,992	705,114	資本財
MOTOROLA SOLUTIONS INC	157	136	892	104,981	テクノロジー・ハードウェアおよび機器
MGM RESORTS INTERNATIONAL	259	234	469	55,208	消費者サービス
MASCO CORP	230	210	518	60,975	資本財
MONSANTO CO	347	311	3,690	434,238	素材
MEADWESTVACO CORP	114	98	443	52,224	素材
M & T BANK CORP	77	71	822	96,817	銀行
MARSH & MCLENNAN COS	357	324	1,838	216,318	保険
MOHAWK INDUSTRIES INC	40	37	627	73,828	耐久消費財・アパレル
MORGAN STANLEY	959	874	3,075	361,838	各種金融
MCKESSON CORP	149	137	2,995	352,489	ヘルスケア機器・サービス
METLIFE INC	609	567	2,765	325,393	保険
MANPOWERGROUP INC	50	47	320	37,711	商業・専門サービス
MOODY'S CORP	130	113	1,067	125,667	各種金融
NORFOLK SOUTHERN CORP	203	185	1,941	228,489	運輸
BANK OF AMERICA CORP	7,016	6,247	9,827	1,156,426	銀行
NISOURCE INC	201	187	829	97,630	公益事業
NORTHROP GRUMMAN CORP	142	117	1,842	216,815	資本財
NEW YORK COMMUNITY BANCORP	287	262	413	48,670	銀行
NEWMONT MINING CORP	328	302	730	85,993	素材
TWENTY-FIRST CENTURY FOX-A	988	829	2,843	334,541	メディア
MCCORMICK & CO-NON VTG SHRS	77	68	507	59,757	食品・飲料・タバコ
NUCOR CORP	209	191	837	98,553	素材
SAFEWAY INC	154	138	487	57,347	食品・生活必需品小売り
NEWELL RUBBERMAID INC	184	161	604	71,132	耐久消費財・アパレル
NOBLE CORP PLC	166	149	247	29,102	エネルギー
TWENTY-FIRST CENTURY FOX - B	288	256	852	100,294	メディア
NOBLE ENERGY INC	232	214	992	116,737	エネルギー
PALL CORP	71	65	657	77,403	資本財
OCCIDENTAL PETROLEUM CORP	526	462	3,649	429,398	エネルギー
OMNICARE INC	68	58	443	52,189	ヘルスケア機器・サービス
OMNICOM GROUP	169	147	1,097	129,122	メディア
PEPSICO INC	1,007	895	8,824	1,038,326	食品・飲料・タバコ
ALTRIA GROUP INC	1,309	1,177	6,379	750,665	食品・飲料・タバコ
PINNACLE WEST CAPITAL	72	66	480	56,543	公益事業
PROCTER & GAMBLE CO/THE	1,788	1,609	14,498	1,706,002	家庭用品・パーソナル用品
PNC FINANCIAL SERVICES GROUP	348	320	2,769	325,846	銀行
PFIZER INC	4,324	3,769	12,230	1,439,159	医薬品・バイオテクノロジー・ライフサイエンス
PRUDENTIAL FINANCIAL INC	302	272	2,197	258,638	保険
PULTEGROUP INC	228	201	417	49,120	耐久消費財・アパレル
PEPCO HOLDINGS INC	171	151	414	48,760	公益事業
PARKER HANFIFIN CORP	96	87	1,064	125,294	資本財
PIONEER NATURAL RESOURCES CO	89	84	1,295	152,476	エネルギー
CITIGROUP INC	1,986	1,800	8,755	1,030,229	銀行
PRINCIPAL FINANCIAL GROUP	193	172	843	99,220	保険
PPG INDUSTRIES INC	92	81	1,856	218,472	素材
PEABODY ENERGY CORP	172	—	—	—	エネルギー

銘柄	期首(前期末)		当 期 末		業 種 等
	株 数	株 数	評 価 額		
			外貨建金額	邦貨換算金額	
(アメリカ)	百株	百株	千アメリカドル	千円	
PENTAIR PLC	130	113	730	85,960	資本財
PRAXAIR INC	191	172	2,182	256,758	素材
P G & E CORP	290	283	1,667	196,172	公益事業
PPL CORP	412	400	1,432	168,602	公益事業
PROGRESSIVE CORP	368	336	892	104,970	保険
PUBLIC SERVICE ENTERPRISE GP	328	301	1,324	155,847	公益事業
STARWOOD HOTELS & RESORTS	128	112	837	98,557	消費者サービス
SPX CORP	25	21	177	20,882	資本財
ROYAL CARIBBEAN CRUISES LTD	98	98	832	97,921	消費者サービス
RAYTHEON COMPANY	209	185	1,979	232,932	資本財
REPUBLIC SERVICES INC	189	168	689	81,177	商業・専門サービス
ROWAN COMPANIES PLC-A	82	—	—	—	エネルギー
REGIONS FINANCIAL CORP	919	806	726	85,501	銀行
RENAISSANCERE HOLDINGS LTD	30	23	227	26,765	保険
ROPER INDUSTRIES INC	65	60	900	105,937	資本財
CENTERPOINT ENERGY INC	267	245	564	66,366	公益事業
ROBERT HALF INTL INC	91	83	495	58,291	商業・専門サービス
ROCKWELL AUTOMATION INC	89	83	889	104,655	資本財
SCHLUMBERGER LTD	863	768	6,305	741,964	エネルギー
STRYKER CORP	198	203	1,884	221,705	ヘルスケア機器・サービス
SCHWAB (CHARLES) CORP	753	692	1,881	221,417	各種金融
SEMPRA ENERGY	151	140	1,618	190,474	公益事業
SHERWIN-WILLIAMS CO/THE	56	49	1,348	158,731	素材
ST JUDE MEDICAL INC	187	170	1,106	130,204	ヘルスケア機器・サービス
STANLEY BLACK & DECKER INC	100	87	816	96,034	資本財
SUNTRUST BANKS INC	350	314	1,239	145,821	銀行
TRAVELERS COS INC/THE	243	201	2,157	253,891	保険
SOUTHERN CO/THE	571	533	2,786	327,890	公益事業
AT&T INC	3,466	3,082	10,285	1,210,275	電気通信サービス
WESTERN DIGITAL CORP	138	131	1,395	164,224	テクノロジー・ハードウェアおよび機器
SLM CORP	286	—	—	—	各種金融
STATE STREET CORP	290	249	1,807	212,735	各種金融
SYSCO CORP	385	347	1,422	167,332	食品・生活必需品小売り
SEALED AIR CORP	121	116	468	55,110	素材
SCANA CORP	85	81	521	61,307	公益事業
SUPERIOR ENERGY SERVICES INC	106	92	181	21,324	エネルギー
TEXAS INSTRUMENTS INC	715	633	3,486	410,270	半導体・半導体製造装置
TIFFANY & CO	84	76	696	82,009	小売
TORCHMARK CORP	60	77	403	47,433	保険
TYCO INTERNATIONAL PLC	299	260	1,103	129,813	商業・専門サービス
THERMO FISHER SCIENTIFIC INC	235	237	2,962	348,602	医薬品・バイオテクノロジー・ライフサイエンス
TEXTRON INC	181	165	699	82,338	資本財
UNION PACIFIC CORP	303	533	6,407	753,930	運輸
UNUM GROUP	173	151	485	57,075	保険
UNITED TECHNOLOGIES CORP	569	516	6,191	728,505	資本財
UNITEDHEALTH GROUP INC	664	577	6,463	760,562	ヘルスケア機器・サービス
US BANCORP	1,203	1,067	4,624	544,200	銀行
MARATHON OIL CORP	462	395	1,048	123,367	エネルギー
UNITED PARCEL SERVICE-CL B	471	420	4,327	509,251	運輸
VALERO ENERGY CORP	351	312	1,565	184,264	エネルギー
VARIAN MEDICAL SYSTEMS INC	70	61	536	63,187	ヘルスケア機器・サービス
CBS CORP-CLASS B NON VOTING	368	288	1,611	189,673	メディア

銘柄	期首(前期末)		当 期 末		業 種 等
	株 数	株 数	評 価 額		
			外貨建金額	邦貨換算金額	
(アメリカ)	百株	百株	千アメリカドル	千円	
VF CORP	236	203	1,449	170,594	耐久消費財・アパレル
VULCAN MATERIALS CO	84	77	540	63,582	素材
TOWERS WATSON & CO-CL A	42	40	481	56,626	商業・専門サービス
WILLIAMS COS INC	445	424	1,838	216,379	エネルギー
WALGREENS BOOTS ALLIANCE INC	585	539	4,075	479,609	食品・生活必需品小売り
WISCONSIN ENERGY CORP	146	135	770	90,615	公益事業
WAL-MART STORES INC	1,070	958	8,480	997,858	食品・生活必需品小売り
WELLS FARGO & CO	3,296	2,947	15,698	1,847,216	銀行
WASTE MANAGEMENT INC	288	262	1,388	163,409	商業・専門サービス
WATERS CORP	55	50	582	68,521	医薬品・バイオテクノロジー・ライフサイエンス
WEATHERFORD INTERNATIONAL PL	507	470	507	59,667	エネルギー
WHIRLPOOL CORP	52	45	923	108,612	耐久消費財・アパレル
XEROX CORP	774	660	910	107,183	ソフトウェア・サービス
XL GROUP PLC	191	158	560	65,912	保険
XCEL ENERGY INC	328	304	1,151	135,464	公益事業
KEYCORP	594	512	679	79,971	銀行
CARMAX INC	146	129	839	98,728	小売
ZIMMER HOLDINGS INC	110	99	1,158	136,342	ヘルスケア機器・サービス
TOLL BROTHERS INC	105	98	331	39,008	耐久消費財・アパレル
YUM! BRANDS INC	290	262	1,945	228,948	消費者サービス
TJX COMPANIES INC	466	411	2,785	327,790	小売
CA INC	210	197	612	72,125	ソフトウェア・サービス
CAMERON INTERNATIONAL CORP	160	119	525	61,828	エネルギー
CLOROX COMPANY	85	77	841	99,007	家庭用品・パーソナル用品
CELANESE CORP-SERIES A	104	92	495	58,344	素材
CARNIVAL CORP	248	231	1,071	126,118	消費者サービス
FIDELITY NATIONAL INFORMATIO	188	167	1,071	126,048	ソフトウェア・サービス
CHUBB CORP	167	143	1,491	175,563	保険
CONAGRA FOODS INC	273	252	929	109,328	食品・飲料・タバコ
CONSOLIDATED EDISON INC	190	174	1,230	144,824	公益事業
FIFTH THIRD BANCORP	553	489	864	101,674	銀行
STERICYCLE INC	54	50	675	79,517	商業・専門サービス
INTEL CORP	3,249	2,940	10,716	1,260,998	半導体・半導体製造装置
CISCO SYSTEMS INC	3,486	3,041	8,579	1,009,597	テクノロジー・ハードウェアおよび機器
CINTAS CORP	68	58	464	54,664	商業・専門サービス
SBA COMMUNICATIONS CORP-CL A	82	75	898	105,726	電気通信サービス
COSTCO WHOLESALE CORP	285	260	3,694	434,690	食品・生活必需品小売り
APPLIED MATERIALS INC	779	728	1,756	206,668	半導体・半導体製造装置
ELECTRONIC ARTS INC	196	184	916	107,889	ソフトウェア・サービス
TYSON FOODS INC-CL A	184	180	743	87,538	食品・飲料・タバコ
SYMANTEC CORP	462	413	1,102	129,714	ソフトウェア・サービス
ROSS STORES INC	141	126	1,196	140,822	小売
MICROCHIP TECHNOLOGY INC	129	119	554	65,239	半導体・半導体製造装置
NIKE INC -CL B	464	409	3,936	463,264	耐久消費財・アパレル
AMGEN INC	491	451	7,208	848,230	医薬品・バイオテクノロジー・ライフサイエンス
COMERICA INC	123	107	449	52,934	銀行
NORTHERN TRUST CORP	150	134	899	105,824	各種金融
MICROSOFT CORP	5,166	4,650	21,943	2,582,065	ソフトウェア・サービス
ANSYS INC	59	55	466	54,842	ソフトウェア・サービス
STAPLES INC	432	389	653	76,946	小売
STARBUCKS CORP	490	445	3,933	462,850	消費者サービス
ORACLE CORP	2,267	2,117	9,356	1,100,951	ソフトウェア・サービス

銘柄	期首(前期末)		当 期 末		業 種 等
	株 数	株 数	評 価 額		
			外貨建金額	邦貨換算金額	
(アメリカ)	百株	百株	千アメリカドル	千円	
ALTERA CORP	211	182	625	73,596	半導体・半導体製造装置
WHOLE FOODS MARKET INC	229	215	1,147	135,059	食品・生活必需品小売り
PETSMART INC	63	56	459	54,040	小売
NETFLIX INC	34	33	1,481	174,346	小売
O'REILLY AUTOMOTIVE INC	69	62	1,180	138,874	小売
ACTIVISION BLIZZARD INC	300	298	615	72,468	ソフトウェア・サービス
URBAN OUTFITTERS INC	78	61	213	25,146	小売
SKYWORKS SOLUTIONS INC	—	114	923	108,668	半導体・半導体製造装置
HENRY SCHEIN INC	56	50	723	85,137	ヘルスケア機器・サービス
TRACTOR SUPPLY COMPANY	90	81	647	76,137	小売
LAM RESEARCH CORP	108	94	762	89,699	半導体・半導体製造装置
WYNN RESORTS LTD	52	47	699	82,314	消費者サービス
COMCAST CORP-CLASS A	1,396	1,276	7,186	845,623	メディア
XILINX INC	174	158	622	73,287	半導体・半導体製造装置
PACCAR INC	230	210	1,355	159,515	資本財
DENTSPLY INTERNATIONAL INC	93	84	427	50,301	ヘルスケア機器・サービス
SALIX PHARMACEUTICALS LTD	—	37	472	55,593	医薬品・バイオテクノロジー・ライフサイエンス
GILEAD SCIENCES INC	999	897	9,475	1,115,005	医薬品・バイオテクノロジー・ライフサイエンス
CITRIX SYSTEMS INC	123	99	608	71,571	ソフトウェア・サービス
INTUITIVE SURGICAL INC	26	21	1,112	130,879	ヘルスケア機器・サービス
INTUIT INC	182	159	1,425	167,795	ソフトウェア・サービス
COMCAST CORP-SPECIAL CL A	311	255	1,433	168,642	メディア
NUANCE COMMUNICATIONS INC	162	148	204	24,081	ソフトウェア・サービス
PAYCHEX INC	215	191	926	108,995	ソフトウェア・サービス
YAHOO! INC	631	561	2,750	323,605	ソフトウェア・サービス
PATTERSON COS INC	53	48	249	29,400	ヘルスケア機器・サービス
AUTODESK INC	147	133	778	91,574	ソフトウェア・サービス
LIBERTY GLOBAL PLC-A	137	147	689	81,075	メディア
SALESFORCE.COM INC	369	350	2,057	242,106	ソフトウェア・サービス
NORDSTROM INC	100	83	643	75,761	小売
GOOGLE INC-CL A	178	168	9,116	1,072,760	ソフトウェア・サービス
JOY GLOBAL INC	69	58	253	29,855	資本財
B/E AEROSPACE INC	67	64	394	46,397	資本財
GARMIN LTD	75	67	357	42,110	耐久消費財・アパレル
TRIMBLE NAVIGATION LTD	171	155	398	46,886	テクノロジー・ハードウェアおよび機器
QUALCOMM INC	1,118	995	7,181	845,036	テクノロジー・ハードウェアおよび機器
HOLOGIC INC	173	133	392	46,215	ヘルスケア機器・サービス
SYNOPSYS INC	103	92	401	47,256	ソフトウェア・サービス
LINEAR TECHNOLOGY CORP	153	143	672	79,122	半導体・半導体製造装置
MAXIM INTEGRATED PRODUCTS	190	168	569	66,957	半導体・半導体製造装置
AMAZON.COM INC	238	233	7,286	857,365	小売
T ROWE PRICE GROUP INC	168	156	1,287	151,444	各種金融
QUEST DIAGNOSTICS INC	97	85	606	71,329	ヘルスケア機器・サービス
KLA-TENCOR CORP	108	97	637	75,025	半導体・半導体製造装置
CERNER CORP	199	183	1,232	144,986	ヘルスケア機器・サービス
VERISIGN INC	94	70	397	46,793	ソフトウェア・サービス
LEVEL 3 COMMUNICATIONS INC	104	171	854	100,581	電気通信サービス
BROADCOM CORP-CL A	342	320	1,343	158,071	半導体・半導体製造装置
EBAY INC	760	663	3,763	442,861	ソフトウェア・サービス
NVIDIA CORP	379	320	663	78,121	半導体・半導体製造装置
DOLLAR TREE INC	147	123	892	105,005	小売
PRICELINE GROUP INC/THE	33	31	3,234	380,589	小売

銘柄	株数	当期末			業種等
		株数	評価額		
			外貨建金額	邦貨換算金額	
(アメリカ)	百株	百株	千アメリカドル	千円	
BERKSHIRE HATHAWAY INC-CL B	721	683	10,195	1,199,737	各種金融
BB&T CORP	459	424	1,564	184,075	銀行
BANK OF NEW YORK MELLON CORP	749	672	2,480	291,888	各種金融
BORGWARNER INC	148	134	738	86,904	自動車・自動車部品
H&R BLOCK INC	179	163	560	65,903	消費者サービス
JM SMUCKER CO/THE	67	60	641	75,447	食品・飲料・タバコ
TIME WARNER INC	600	507	4,055	477,184	メディア
AMERISOURCEBERGEN CORP	149	133	1,260	148,309	ヘルスケア機器・サービス
ASSURANT INC	49	42	275	32,392	保険
AETNA INC	242	209	1,977	232,644	ヘルスケア機器・サービス
AMEREN CORPORATION	159	145	672	79,119	公益事業
AMERICAN ELECTRIC POWER	317	292	1,888	222,197	公益事業
AON PLC	190	162	1,537	180,966	保険
ARCHER-DANIELS-MIDLAND CO	429	385	1,845	217,214	食品・飲料・タバコ
AXIS CAPITAL HOLDINGS LTD	69	60	296	34,856	保険
HESS CORP	201	164	1,162	136,845	エネルギー
CROWN CASTLE INTL CORP	—	197	1,715	201,842	不動産
JUNIPER NETWORKS INC	335	241	531	62,562	テクノロジー・ハードウェアおよび機器
TD AMERITRADE HOLDING CORP	142	165	557	65,607	各種金融
RED HAT INC	124	111	738	86,850	ソフトウェア・サービス
F5 NETWORKS INC	52	44	505	59,503	テクノロジー・ハードウェアおよび機器
DISH NETWORK CORP-A	144	132	973	114,509	メディア
AKAMAI TECHNOLOGIES INC	114	107	658	77,532	ソフトウェア・サービス
NETAPP INC	220	192	760	89,534	テクノロジー・ハードウェアおよび機器
INCYTE CORP	—	89	717	84,390	医薬品・バイオテクノロジー・ライフサイエンス
LIFE TECHNOLOGIES CORP	113	—	—	—	医薬品・バイオテクノロジー・ライフサイエンス
MARVELL TECHNOLOGY GROUP LTD	264	234	364	42,875	半導体・半導体製造装置
BIOGEN IDEC INC	155	140	5,011	589,745	医薬品・バイオテクノロジー・ライフサイエンス
ILLUMINA INC	82	82	1,625	191,236	医薬品・バイオテクノロジー・ライフサイエンス
ADOBE SYSTEMS INC	310	281	2,088	245,744	ソフトウェア・サービス
EQUINIX INC	32	32	741	87,292	ソフトウェア・サービス
VERTEX PHARMACEUTICALS INC	153	140	1,766	207,881	医薬品・バイオテクノロジー・ライフサイエンス
BED BATH & BEYOND INC	141	121	929	109,425	小売
CELGENE CORP	268	474	5,879	691,849	医薬品・バイオテクノロジー・ライフサイエンス
CREE INC	79	69	257	30,250	半導体・半導体製造装置
COGNIZANT TECH SOLUTIONS-A	196	363	2,034	239,454	ソフトウェア・サービス
EXPRESS SCRIPTS HOLDING CO	531	442	3,750	441,365	ヘルスケア機器・サービス
EXPEDITORS INTL WASH INC	137	115	513	60,366	運輸
FASTENAL CO	186	166	769	90,533	資本財
FISERV INC	167	149	1,105	130,057	ソフトウェア・サービス
FLEXTRONICS INTL LTD	413	350	385	45,334	テクノロジー・ハードウェアおよび機器
FOSSIL GROUP INC	33	27	275	32,400	耐久消費財・アパレル
SIRIUS XM HOLDINGS INC	2,050	1,515	541	63,663	メディア
SANDISK CORP	155	132	1,059	124,615	テクノロジー・ハードウェアおよび機器
APPLE INC	593	3,557	40,193	4,729,600	テクノロジー・ハードウェアおよび機器
CINCINNATI FINANCIAL CORP	103	92	480	56,567	保険
HUNTINGTON BANCSHARES INC	—	488	489	57,653	銀行
SIGMA-ALDRICH	79	71	984	115,892	素材
SEARS HOLDINGS CORP	24	—	—	—	小売
NABORS INDUSTRIES LTD	200	160	178	20,948	エネルギー
ALEXION PHARMACEUTICALS INC	126	117	2,161	254,325	医薬品・バイオテクノロジー・ライフサイエンス
ASHLAND INC	47	43	514	60,544	素材

銘柄	期首(前期末)	当 期 末			業 種 等	
		株 数	株 数	評 価 額		
				外貨建金額		邦貨換算金額
(アメリカ)		百株	百株	千アメリカドル	千円	
C. H. ROBINSON WORLDWIDE INC		103	87	648	76,367	運輸
CENTURYLINK INC		390	336	1,321	155,457	電気通信サービス
FLIR SYSTEMS INC		93	81	251	29,645	テクノロジー・ハードウェアおよび機器
MYLAN INC		248	221	1,202	141,477	医薬品・バイオテクノロジー・ライフサイエンス
TRW AUTOMOTIVE HOLDINGS CORP		75	65	677	79,720	自動車・自動車部品
ONEOK INC		135	121	537	63,225	エネルギー
REYNOLDS AMERICAN INC		211	188	1,303	153,394	食品・飲料・タバコ
GENWORTH FINANCIAL INC-CL A		—	289	209	24,615	保険
SEAGATE TECHNOLOGY		208	194	1,241	146,113	テクノロジー・ハードウェアおよび機器
BUNGE LTD		97	87	807	95,075	食品・飲料・タバコ
ADVANCE AUTO PARTS INC		46	43	671	78,968	小売
CONSOL ENERGY INC		146	135	412	48,508	エネルギー
NATIONAL OILWELL VARCO INC		278	257	1,472	173,238	エネルギー
CONSTELLATION BRANDS INC-A		109	101	1,122	132,029	食品・飲料・タバコ
CHESAPEAKE ENERGY CORP		343	312	615	72,381	エネルギー
PARTNERRE LTD		31	26	305	35,994	保険
COOPER COS INC/THE		—	28	464	54,682	ヘルスケア機器・サービス
EQT CORP		98	89	674	79,340	エネルギー
AMPHENOL CORP-CL A		105	189	1,038	122,163	テクノロジー・ハードウェアおよび機器
WR BERKLEY CORP		74	63	318	37,491	保険
OWENS-ILLINOIS INC		101	95	223	26,330	素材
AGCO CORP		65	52	228	26,870	資本財
DISCOVERY COMMUNICATIONS-A		96	91	272	32,043	メディア
MONSTER BEVERAGE CORP		93	85	1,016	119,571	食品・飲料・タバコ
EXPEDIA INC		71	60	528	62,176	小売
CF INDUSTRIES HOLDINGS INC		37	29	882	103,893	素材
HUDSON CITY BANCORP INC		322	272	251	29,588	銀行
LIBERTY GLOBAL PLC-SERIES C		109	378	1,726	203,172	メディア
AMERIPRISE FINANCIAL INC		127	110	1,433	168,676	各種金融
TESORO CORP		86	75	604	71,109	エネルギー
FNF GROUP		150	148	541	63,721	保険
INTERCONTINENTAL EXCHANGE IN		74	67	1,453	171,081	各種金融
NASDAQ OMX GROUP/THE		77	71	330	38,904	各種金融
UNDER ARMOUR INC-CLASS A		53	98	685	80,678	耐久消費財・アパレル
VIACOM INC-CLASS B		277	219	1,491	175,460	メディア
AUTOLIV INC		62	55	567	66,832	自動車・自動車部品
CBRE GROUP INC - A		186	174	576	67,797	不動産
CHIPOTLE MEXICAN GRILL INC		20	18	1,319	155,278	消費者サービス
IHS INC-CLASS A		39	39	458	53,964	商業・専門サービス
BROWN-FORMAN CORP-CLASS B		81	71	664	78,155	食品・飲料・タバコ
LIBERTY INTERACTIVE CORP-A		323	273	782	92,077	小売
ARROW ELECTRONICS INC		65	58	329	38,806	テクノロジー・ハードウェアおよび機器
CUMMINS INC		115	103	1,507	177,371	資本財
JACOBS ENGINEERING GROUP INC		87	81	325	38,280	資本財
LEUCADIA NATIONAL CORP		204	186	429	50,554	各種金融
MARTIN MARIETTA MATERIALS		30	33	367	43,294	素材
RANGE RESOURCES CORP		107	100	489	57,566	エネルギー
SOUTHWESTERN ENERGY CO		231	214	542	63,894	エネルギー
CIMAREX ENERGY CO		55	51	519	61,176	エネルギー
RALPH LAUREN CORP		40	35	604	71,115	耐久消費財・アパレル
ALLIANT ENERGY CORP		72	68	482	56,724	公益事業
OCEANEERING INTL INC		70	63	334	39,307	エネルギー

銘柄	期首(前期末)		当 期 末		業 種 等
	株 数	株 数	評 価 額		
			外貨建金額	邦貨換算金額	
(アメリカ)	百株	百株	千アメリカドル	千円	
WINDSTREAM HOLDINGS INC	381	355	292	34,465	電気通信サービス
WYNDHAM WORLDWIDE CORP	85	73	644	75,853	消費者サービス
HANESBRANDS INC	—	60	689	81,154	耐久消費財・アパレル
MASTERCARD INC-CLASS A	681	595	5,021	590,845	ソフトウェア・サービス
WESTERN UNION CO	356	314	553	65,167	ソフトウェア・サービス
LEIDOS HOLDINGS INC	47	—	—	—	ソフトウェア・サービス
KBR INC	100	—	—	—	資本財
AVNET INC	90	83	359	42,244	テクノロジー・ハードウェアおよび機器
MOSAIC CO/THE	195	194	930	109,471	素材
SPECTRA ENERGY CORP	434	396	1,340	157,716	エネルギー
TRANSDIGM GROUP INC	32	29	622	73,248	資本財
WILLIS GROUP HOLDINGS PLC	109	95	414	48,808	保険
PEOPLE'S UNITED FINANCIAL	213	185	270	31,828	銀行
TE CONNECTIVITY LTD	268	242	1,522	179,123	テクノロジー・ハードウェアおよび機器
COVIDIEN PLC	300	268	2,901	341,466	ヘルスケア機器・サービス
DISCOVER FINANCIAL SERVICES	315	276	1,561	183,774	各種金融
LULULEMON ATHLETICA INC	67	64	425	50,111	耐久消費財・アパレル
PRECISION CASTPARTS CORP	94	85	1,780	209,553	資本財
VMWARE INC-CLASS A	55	49	413	48,704	ソフトウェア・サービス
LOEWS CORP	217	203	803	94,558	保険
TIME WARNER CABLE	186	166	2,398	282,286	メディア
ULTA SALON COSMETICS & FRAGR	40	36	488	57,474	小売
LKQ CORP	196	180	485	57,180	小売
HORMEL FOODS CORP	94	85	455	53,605	食品・飲料・タバコ
EASTMAN CHEMICAL CO	101	88	608	71,659	素材
GAMESTOP CORP-CLASS A	77	68	254	29,987	小売
HARRIS CORP	71	61	427	50,325	テクノロジー・ハードウェアおよび機器
HUMANA INC	101	91	1,383	162,835	ヘルスケア機器・サービス
MURPHY OIL CORP	118	99	464	54,606	エネルギー
NRG ENERGY INC	212	206	516	60,779	公益事業
INVESCO LTD	287	258	957	112,723	各種金融
BIOMARIN PHARMACEUTICAL INC	92	88	866	101,985	医薬品・バイオテクノロジー・ライフサイエンス
SEI INVESTMENTS COMPANY	97	85	343	40,397	各種金融
TERADATA CORP	105	90	391	46,067	ソフトウェア・サービス
TOTAL SYSTEM SERVICES INC	113	99	346	40,765	ソフトウェア・サービス
CONCHO RESOURCES INC	68	66	711	83,672	エネルギー
CONTINENTAL RESOURCES INC/OK	29	54	235	27,751	エネルギー
MOLSON COORS BREWING CO -B	99	92	720	84,803	食品・飲料・タバコ
PHILIP MORRIS INTERNATIONAL	1,057	928	7,687	904,561	食品・飲料・タバコ
VISA INC-CLASS A SHARES	335	293	7,590	893,219	ソフトウェア・サービス
DR PEPPER SNAPPLE GROUP INC	133	114	898	105,685	食品・飲料・タバコ
CORE LABORATORIES N.V.	29	26	277	32,682	エネルギー
CABOT OIL & GAS CORP	274	251	715	84,220	エネルギー
FLOWSERVE CORP	91	83	461	54,289	資本財
HELMERICH & PAYNE	70	64	406	47,814	エネルギー
MDU RESOURCES GROUP INC	121	107	251	29,580	公益事業
ENERGEN CORP	46	43	276	32,555	エネルギー
T-MOBILE US INC	155	141	425	50,057	電気通信サービス
LORILLARD INC	242	213	1,407	165,594	食品・飲料・タバコ
SCRIPPS NETWORKS INTER-CL A	53	48	352	41,492	メディア
RACKSPACE HOSTING INC	78	72	344	40,567	ソフトウェア・サービス
DISCOVERY COMMUNICATIONS-C	57	170	492	57,978	メディア

銘柄	期首(前期末)		当 期 末		業 種 等
	株 数	株 数	評 価 額		
			外貨建金額	邦貨換算金額	
(アメリカ)	百株	百株	千アメリカドル	千円	
REMED INC	90	83	545	64,162	ヘルスケア機器・サービス
AMETEK INC	157	145	708	83,417	資本財
ARCH CAPITAL GROUP LTD	86	80	478	56,310	保険
CHURCH & DWIGHT CO INC	90	80	656	77,259	家庭用品・パーソナル用品
HUNT (JB) TRANSPRT SVCS INC	60	56	469	55,223	運輸
INTEGRYS ENERGY GROUP INC	52	48	398	46,869	公益事業
PERRIGO CO PLC	86	79	1,245	146,500	医薬品・バイオテクノロジー・ライフサイエンス
QUANTA SERVICES INC	136	122	335	39,504	資本財
FMC CORP	87	77	450	53,044	素材
KEURIG GREEN MOUNTAIN INC	83	71	938	110,468	食品・飲料・タバコ
WABTEC CORP	—	57	488	57,494	資本財
NORTHEAST UTILITIES	207	187	1,046	123,180	公益事業
NETSUITE INC	22	20	221	26,058	ソフトウェア・サービス
ACTAVIS PLC	113	156	4,376	514,961	医薬品・バイオテクノロジー・ライフサイエンス
AIRGAS INC	42	40	460	54,168	素材
CROWN HOLDINGS INC	92	81	378	44,497	素材
CALPINE CORP	227	204	441	52,009	公益事業
EATON VANCE CORP	76	70	282	33,184	各種金融
DELTA AIR LINES INC	144	127	645	75,920	運輸
MEAD JOHNSON NUTRITION CO	131	119	1,179	138,749	食品・飲料・タバコ
AVAGO TECHNOLOGIES LTD	161	148	1,592	187,402	半導体・半導体製造装置
AMERICAN WATER WORKS CO INC	117	107	609	71,732	公益事業
CAREFUSION CORP	140	119	716	84,313	ヘルスケア機器・サービス
OCWEN FINANCIAL CORP	75	—	—	—	銀行
VERISK ANALYTICS INC-CLASS A	100	89	581	68,430	商業・専門サービス
DOLLAR GENERAL CORP	202	179	1,249	147,041	小売
UNITED CONTINENTAL HOLDINGS	61	57	422	49,691	運輸
METTLER-TOLEDO INTERNATIONAL	19	17	522	61,441	医薬品・バイオテクノロジー・ライフサイエンス
CIT GROUP INC	124	110	495	58,346	銀行
QEP RESOURCES INC	116	99	202	23,787	エネルギー
FRONTIER COMMUNICATIONS CORP	646	597	409	48,202	電気通信サービス
GENERAL MOTORS CO	632	763	2,576	303,209	自動車・自動車部品
LYONDELLBASELL INDU-CL A	277	259	2,099	247,106	素材
HCA HOLDINGS INC	201	179	1,230	144,761	ヘルスケア機器・サービス
HERTZ GLOBAL HOLDINGS INC	266	263	570	67,091	運輸
WHITING PETROLEUM CORP	79	98	274	32,291	エネルギー
ROCK-TENN COMPANY -CL A	47	85	537	63,254	素材
HOLLYFRONTIER CORP	122	112	380	44,731	エネルギー
MARATHON PETROLEUM CORP	203	167	1,460	171,810	エネルギー
XYLEM INC	123	108	383	45,076	資本財
HERBALIFE LTD	56	41	127	15,025	家庭用品・パーソナル用品
TRIPADVISOR INC	75	69	487	57,329	小売
MEDIVATION INC	—	45	485	57,134	医薬品・バイオテクノロジー・ライフサイエンス
JAZZ PHARMACEUTICALS PLC	—	35	627	73,850	医薬品・バイオテクノロジー・ライフサイエンス
FIRST REPUBLIC BANK/CA	61	78	401	47,194	銀行
ALLEGHANY CORP	10	9	444	52,338	保険
REGENERON PHARMACEUTICALS	50	47	1,988	233,978	医薬品・バイオテクノロジー・ライフサイエンス
PHILLIPS 66	378	333	2,284	268,779	エネルギー
FACEBOOK INC-A	1,127	1,172	9,124	1,073,668	ソフトウェア・サービス
CMS ENERGY CORP	171	165	619	72,945	公益事業
ALBEMARLE CORP	54	65	374	44,062	素材
PVH CORP	53	49	558	65,703	耐久消費財・アパレル

銘柄	期首(前期末)		当 期 末		業 種 等
	株 数	株 数	評 価 額		
			外貨建金額	邦貨換算金額	
(アメリカ)	百株	百株	千アメリカドル	千円	
LINKEDIN CORP - A	64	63	1,466	172,559	ソフトウェア・サービス
KINDER MORGAN INC	437	1,068	4,517	531,591	エネルギー
COBALT INTERNATIONAL ENERGY	195	162	134	15,882	エネルギー
NIELSEN NV	170	201	905	106,539	商業・専門サービス
DELPHI AUTOMOTIVE PLC	190	177	1,236	145,491	自動車・自動車部品
CHARTER COMMUNICATION-A	40	44	714	84,081	メディア
SENSATA TECHNOLOGIES HOLDING	89	95	481	56,606	資本財
ADT CORP/THE	131	102	359	42,326	商業・専門サービス
KRAFT FOODS GROUP INC	388	350	2,341	275,513	食品・飲料・タバコ
OGE ENERGY CORP	132	119	426	50,145	公益事業
POLARIS INDUSTRIES INC	42	36	501	59,050	耐久消費財・アパレル
ABBVIE INC	1,035	945	5,900	694,349	医薬品・バイオテクノロジー・ライフサイエンス
LIBERTY MEDIA CORP - A	61	58	202	23,811	メディア
TESLA MOTORS INC	55	52	1,050	123,663	自動車・自動車部品
KINDER MORGAN MANAGEMENT LLC	70	—	—	—	エネルギー
CHENIERE ENERGY INC	131	135	989	116,447	エネルギー
REALOGY HOLDINGS CORP	95	85	400	47,164	不動産
RAYMOND JAMES FINANCIAL INC	81	77	408	48,088	各種金融
ZOETIS INC	325	297	1,310	154,258	医薬品・バイオテクノロジー・ライフサイエンス
MALLINCKRODT PLC	—	67	723	85,172	医薬品・バイオテクノロジー・ライフサイエンス
NEWS CORP - CLASS A	251	224	341	40,152	メディア
SPRINT CORP	638	458	195	23,006	電気通信サービス
SNAP-ON INC	—	35	474	55,864	資本財
MICHAEL KORS HOLDINGS LTD	125	120	838	98,630	耐久消費財・アパレル
TWITTER INC	—	216	855	100,638	ソフトウェア・サービス
VANTIV INC - CL A	77	84	298	35,069	ソフトウェア・サービス
WORKDAY INC-CLASS A	54	56	473	55,735	ソフトウェア・サービス
SERVICENOW INC	80	77	534	62,905	ソフトウェア・サービス
UNIVERSAL HEALTH SERVICES-B	60	54	580	68,355	ヘルスケア機器・サービス
CHICAGO BRIDGE & IRON CO NV	63	56	220	25,994	資本財
PHARMACYCLICS INC	40	38	605	71,305	医薬品・バイオテクノロジー・ライフサイエンス
FLEETCOR TECHNOLOGIES INC	44	47	672	79,080	ソフトウェア・サービス
GOOGLE INC-CL C	—	170	9,227	1,085,765	ソフトウェア・サービス
NAVIENT CORP	—	248	482	56,822	各種金融
ENDO INTERNATIONAL PLC	—	86	684	80,565	医薬品・バイオテクノロジー・ライフサイエンス
UNITED RENTALS INC	—	57	505	59,436	資本財
AMERICAN AIRLINES GROUP INC	—	107	600	70,615	運輸
VOYA FINANCIAL INC	—	121	477	56,208	各種金融
WESTLAKE CHEMICAL CORP	—	28	163	19,218	素材
ANTERO RESOURCES CORP	—	32	114	13,434	エネルギー
QUINTILES TRANSNATIONAL HOLD	—	42	258	30,455	医薬品・バイオテクノロジー・ライフサイエンス
FIREEYE INC	—	50	175	20,670	ソフトウェア・サービス
LIBERTY MEDIA CORP - C	—	123	424	49,996	メディア
ALLY FINANCIAL INC	—	257	526	61,909	各種金融
HILTON WORLDWIDE HOLDINGS IN	—	234	622	73,307	消費者サービス
JARDEN CORP	—	109	533	62,757	耐久消費財・アパレル
NORWEGIAN CRUISE LINE HOLDIN	—	52	239	28,199	消費者サービス
PALO ALTO NETWORKS INC	—	40	509	59,955	テクノロジー・ハードウェアおよび機器
SIGNET JEWELERS LTD	—	45	565	66,545	小売
SYNCHRONY FINANCIAL	—	96	298	35,159	各種金融

銘柄	株数	期首(前期末)		当期		業種等
		株数	株数	評価額		
				外貨建金額	邦貨換算金額	
(アメリカ)	百株	百株	千アメリカドル	千円		
QORVO INC	—	87	639	75,283		半導体・半導体製造装置
小計	株数・金額	197,257	185,104	1,113,386	131,012,241	
	銘柄数<比率>	579	600	—	<60.9%>	
(カナダ)				千カナダドル		
ROYAL BANK OF CANADA	941	857	6,463	610,670		銀行
IMPERIAL OIL LTD	195	174	824	77,874		エネルギー
THOMSON REUTERS CORP	246	213	1,052	99,393		メディア
TRANSCANADA CORP	460	423	2,354	222,485		エネルギー
ROGERS COMMUNICATIONS INC-B	234	213	1,000	94,543		電気通信サービス
SUN LIFE FINANCIAL INC	393	365	1,437	135,802		保険
TECK RESOURCES LTD-CLS B	374	335	518	48,995		素材
BARRICK GOLD CORP	760	700	1,080	102,047		素材
BCE INC	169	163	954	90,199		電気通信サービス
AGRIUM INC	96	85	1,103	104,295		素材
BOMBARDIER INC-B	957	847	237	22,406		資本財
BANK OF MONTREAL	421	384	3,012	284,582		銀行
BROOKFIELD ASSET MANAGE-CL A	364	332	2,147	202,884		不動産
BANK OF NOVA SCOTIA	786	722	4,607	435,345		銀行
BROOKFIELD OFFICE PROPERTIES	179	—	—	—		不動産
VALEANT PHARMACEUTICALS INTE	207	189	3,746	354,009		医薬品・バイオテクノロジー・ライフサイエンス
CAE INC	166	160	251	23,748		資本財
CAMECO CORP	255	232	412	39,016		エネルギー
CI FINANCIAL CORP	99	135	450	42,601		各種金融
CAN IMPERIAL BK OF COMMERCE	261	237	2,203	208,220		銀行
CANADIAN NATURAL RESOURCES	708	652	2,370	223,981		エネルギー
CANADIAN NATL RAILWAY CO	548	487	4,114	388,707		運輸
CANADIAN TIRE CORP-CLASS A	50	44	536	50,729		小売
ENBRIDGE INC	511	504	3,109	293,754		エネルギー
FAIRFAX FINANCIAL HLDGS LTD	7	12	788	74,483		保険
CGI GROUP INC - CLASS A	135	133	642	60,693		ソフトウェア・サービス
HUSKY ENERGY INC	227	204	554	52,425		エネルギー
IGM FINANCIAL INC	62	58	264	24,977		各種金融
LOBLAW COMPANIES LTD	71	135	824	77,906		食品・生活必需品小売り
MANULIFE FINANCIAL CORP	1,197	1,106	2,311	218,394		保険
MAGNA INTERNATIONAL INC	147	125	1,489	140,763		自動車・自動車部品
NATIONAL BANK OF CANADA	107	197	896	84,742		銀行
ONEX CORPORATION	61	52	368	34,773		各種金融
POTASH CORP OF SASKATCHEWAN	565	496	2,210	208,864		素材
POWER CORP OF CANADA	232	220	676	63,936		保険
POWER FINANCIAL CORP	165	145	508	48,044		保険
SHAW COMMUNICATIONS INC-B	246	233	684	64,698		メディア
SUNCOR ENERGY INC	979	871	3,252	307,278		エネルギー
TRANSALTA CORP	186	169	186	17,595		公益事業
TALISMAN ENERGY INC	669	607	569	53,793		エネルギー
WESTON (GEORGE) LTD	32	31	302	28,559		食品・生活必需品小売り
CANADIAN PACIFIC RAILWAY LTD	114	103	2,253	212,904		運輸
ENCANA CORP	486	436	724	68,422		エネルギー
AGNICO EAGLE MINES LTD	112	121	488	46,162		素材
FINNING INTERNATIONAL INC	116	104	232	21,980		資本財
GOLDCORP INC	529	484	1,438	135,904		素材
KINROSS GOLD CORP	749	689	287	27,145		素材
SHOPPERS DRUG MART CORP	132	—	—	—		食品・生活必需品小売り

銘柄	期首(前期末)	当 期		末		業 種 等
	株 数	株 数	評 価 額			
			外貨建金額	邦貨換算金額		
(カナダ)	百株	百株	千カナダドル	千円		
SNC-LAVALIN GROUP INC	99	94	408	38,561		資本財
GREAT-WEST LIFE CO INC	197	175	572	54,099		保険
METHANEX CORP	62	56	323	30,591		素材
TURQUOISE HILL RESOURCES LTD	539	462	160	15,190		素材
GILDAN ACTIVEWEAR INC	76	68	489	46,238		耐久消費財・アパレル
SAPUTO INC	83	150	544	51,430		食品・飲料・タバコ
BLACKBERRY LTD	296	299	397	37,543		テクノロジー・ハードウェアおよび機器
TELUS CORP	147	125	552	52,164		電気通信サービス
FIRST QUANTUM MINERALS LTD	369	357	452	42,735		素材
YAMANA GOLD INC	492	529	269	25,489		素材
FORTIS INC	144	164	668	63,187		公益事業
ALIMENTATION COUCHE-TARD -B	90	251	1,178	111,386		食品・生活必需品小売り
ELDORADO GOLD CORP	454	431	303	28,667		素材
TORONTO-DOMINION BANK	602	1,094	5,734	541,818		銀行
FRANCO-NEVADA CORP	96	91	617	58,386		素材
SILVER WHEATON CORP	234	215	615	58,136		素材
EMPIRE CO LTD 'A'	37	33	294	27,779		食品・生活必需品小売り
INDUSTRIAL ALLIANCE INSURANC	64	59	248	23,440		保険
CANADIAN UTILITIES LTD-A	81	74	312	29,490		公益事業
METRO INC	61	51	494	46,676		食品・生活必需品小売り
OPEN TEXT CORP	38	72	523	49,420		ソフトウェア・サービス
INTACT FINANCIAL CORP	83	78	671	63,399		保険
CRESCENT POINT ENERGY CORP	255	248	755	71,370		エネルギー
CENOVUS ENERGY INC	491	454	1,107	104,618		エネルギー
TIM HORTONS INC	99	—	—	—		消費者サービス
PACIFIC RUBIALES ENERGY CORP	199	199	75	7,088		エネルギー
ATHABASCA OIL CORP	199	—	—	—		エネルギー
MEG ENERGY CORP	98	94	184	17,442		エネルギー
PENN WEST PETROLEUM LTD	317	317	60	5,690		エネルギー
ARC RESOURCES LTD	203	188	426	40,338		エネルギー
CANADIAN OIL SANDS LTD	320	289	229	21,652		エネルギー
BAYTEX ENERGY CORP	83	100	194	18,395		エネルギー
TOURMALINE OIL CORP	104	102	385	36,466		エネルギー
ENERPLUS CORP	128	128	146	13,859		エネルギー
NEW GOLD INC	320	282	148	14,067		素材
PEMBINA PIPELINE CORP	204	193	775	73,266		エネルギー
VERMILION ENERGY INC	61	63	346	32,761		エネルギー
PENGROWTH ENERGY CORP	337	—	—	—		エネルギー
CATAMARAN CORP	136	125	809	76,446		ヘルスケア機器・サービス
BELL ALIANT INC	48	—	—	—		電気通信サービス
DOLLARAMA INC	44	75	457	43,231		小売
KEYERA CORP	52	49	385	36,457		エネルギー
ALTAGAS LTD	77	79	343	32,423		エネルギー
PEYTO EXPLORATION & DEV CORP	92	87	290	27,462		エネルギー
ATCO LTD -CLASS I	50	45	220	20,837		公益事業
FIRST CAPITAL REALTY INC	52	53	103	9,824		不動産
INTER PIPELINE LTD	—	193	639	60,411		エネルギー
PRAIRIESKY ROYALTY LTD	—	74	188	17,849		エネルギー
CONSTELLATION SOFTWARE INC	—	11	394	37,302		ソフトウェア・サービス
PARAMOUNT RESOURCES LTD -A	—	35	100	9,540		エネルギー

銘柄	株数	当期末			業種等	
		株数	評価額			
			外貨建金額	邦貨換算金額		
(カナダ)	百株	百株	千カナダドル	千円		
RESTAURANT BRANDS INTERN	—	114	556	52,596	消費者サービス	
小計	株数・金額	25,019	23,709	91,109	8,607,983	
	銘柄数<比率>	94	93	—	<4.0%>	
(ユーロ…ドイツ)				千ユーロ		
COMMERZBANK AG	637	581	665	87,460	銀行	
DEUTSCHE BANK AG-REGISTERED	666	821	2,146	281,928	各種金融	
METRO AG	84	95	266	35,045	食品・生活必需品小売り	
SIEMENS AG-REG	517	470	4,751	623,967	資本財	
RWE AG	318	295	705	92,699	公益事業	
BASF SE	599	544	4,185	549,717	素材	
VOLKSWAGEN AG	19	17	348	45,739	自動車・自動車部品	
DAIMLER AG-REGISTERED SHARES	628	570	4,545	596,915	自動車・自動車部品	
HENKEL AG & CO KGAA VORZUG	115	106	1,063	139,674	家庭用品・パーソナル用品	
E. ON SE	1,177	1,196	1,627	213,787	公益事業	
BAYERISCHE MOTOREN WERKE AG	216	195	2,008	263,777	自動車・自動車部品	
BAYER AG-REG	540	491	6,290	826,078	医薬品・バイオテクノロジー・ライフサイエンス	
LINDE AG	121	109	1,816	238,522	素材	
ALLIANZ SE-REG	297	271	4,005	526,023	保険	
MAN SE	22	20	195	25,645	資本財	
CONTINENTAL AG	71	65	1,319	173,342	自動車・自動車部品	
INFINEON TECHNOLOGIES AG	713	666	635	83,482	半導体・半導体製造装置	
PORSCHE AUTOMOBIL HLDG-PRF	100	90	677	89,032	自動車・自動車部品	
DEUTSCHE LUFTHANSA-REG	150	137	204	26,921	運輸	
HUGO BOSS AG -ORD	20	25	282	37,059	耐久消費財・アパレル	
DEUTSCHE POST AG-REG	592	580	1,615	212,185	運輸	
SAP SE	601	546	3,144	412,971	ソフトウェア・サービス	
CELESIO AG	54	31	84	11,034	ヘルスケア機器・サービス	
PROSIEBEN SAT.1 MEDIA AG-REG	121	130	533	70,021	メディア	
DEUTSCHE BOERSE AG	126	113	755	99,259	各種金融	
FRESENIUS MEDICAL CARE AG & FRAPORT AG FRANKFURT AIRPORT	139	130	857	112,659	ヘルスケア機器・サービス	
ADIDAS AG	25	24	129	16,944	運輸	
DEUTSCHE TELEKOM AG-REG	136	123	746	98,024	耐久消費財・アパレル	
MUENCHENER RUECKVER AG-REG	1,887	1,886	2,809	368,951	電気通信サービス	
THYSSENKRUPP AG	117	102	1,836	241,139	保険	
BEIERSDORF AG	299	265	596	78,314	素材	
HEIDELBERGCEMENT AG	66	58	458	60,158	家庭用品・パーソナル用品	
MERCK KGAA	92	83	523	68,715	素材	
VOLKSWAGEN AG-PREF	42	76	669	87,918	医薬品・バイオテクノロジー・ライフサイエンス	
SUEDZUCKER AG	94	96	1,973	259,192	自動車・自動車部品	
LANXESS AG	54	—	—	—	食品・飲料・タバコ	
FRESENIUS SE & CO KGAA	54	53	203	26,781	素材	
SKY DEUTSCHLAND AG	81	224	1,107	145,410	ヘルスケア機器・サービス	
HOCHTIEF AG	282	—	—	—	メディア	
DEUTSCHE WOHNEN AG-BR	20	—	—	—	資本財	
GEA GROUP AG	194	171	394	51,832	不動産	
SYMRISE AG	117	111	435	57,175	資本財	
K+S AG-REG	—	73	414	54,388	素材	
HENKEL AG & CO KGAA	111	102	277	36,469	素材	
UNITED INTERNET AG-REG SHARE	83	70	630	82,816	家庭用品・パーソナル用品	
BAYERISCHE MOTOREN WERKE-PRF	70	72	276	36,323	ソフトウェア・サービス	
HANNOVER RUECK SE	33	32	252	33,175	自動車・自動車部品	
	40	35	284	37,401	保険	

銘柄	株数	当 期 末				業 種 等
		株 数	評 価 額		業 種 等	
			外貨建金額	邦貨換算金額		
(ユーロ…ドイツ)	百株	百株	千ユーロ	千円		
BRENTAG AG	33	91	437	57,428	資本財	
KABEL DEUTSCHLAND HOLDING AG	14	12	152	20,029	メディア	
AXEL SPRINGER SE	24	24	129	17,013	メディア	
FUCHS PETROLUB SE -PREF	22	40	144	18,923	素材	
TELEFONICA DEUTSCHLAND HOLDI	180	347	169	22,305	電気通信サービス	
OSRAM LICHT AG	54	55	227	29,815	資本財	
DEUTSCHE ANNINGTON IMMOBILIE	—	145	457	60,036	不動産	
小 計	株 数 ・ 金 額	12,892	12,691	60,470	7,941,640	
	銘柄 数 < 比 率 >	53	52	—	< 3.7% >	
(ユーロ…イタリア)						
ASSICURAZIONI GENERALI	761	695	1,275	167,510	保険	
BANCA MONTE DEI PASCHI SIENA	4,204	2,544	123	16,280	銀行	
INTESA SANPAOLO	7,616	6,916	1,807	237,441	銀行	
TELECOM ITALIA SPA	6,735	5,919	602	79,142	電気通信サービス	
ENI SPA	1,662	1,505	2,266	297,596	エネルギー	
UNICREDIT SPA	2,839	2,605	1,465	192,444	銀行	
ENEL SPA	4,301	3,905	1,553	204,028	公益事業	
SAIPEM SPA	175	151	116	15,295	エネルギー	
FIAT SPA	586	—	—	—	自動車・自動車部品	
ATLANTIA SPA	233	250	555	73,008	運輸	
INTESA SANPAOLO-RSP	—	525	118	15,608	銀行	
LUXOTTICA GROUP SPA	108	100	513	67,412	耐久消費財・アパレル	
MEDIOBANCA SPA	346	355	261	34,315	各種金融	
SNAM SPA	1,317	1,233	529	69,512	公益事業	
TELECOM ITALIA-RSP	3,901	3,577	291	38,311	電気通信サービス	
BANCO POPOLARE SC	—	214	245	32,280	銀行	
FINMECCANICA SPA	267	237	215	28,288	資本財	
PIRELLI & C.	156	139	176	23,180	自動車・自動車部品	
UBI BANCA SCPA	551	510	326	42,835	銀行	
TERNA SPA	997	931	362	47,649	公益事業	
UNIPOLSAI SPA	587	555	133	17,524	保険	
PRYSMIAN SPA	129	118	191	25,121	資本財	
EXOR SPA	64	60	214	28,179	各種金融	
ENEL GREEN POWER SPA	1,173	1,018	178	23,431	公益事業	
小 計	株 数 ・ 金 額	38,717	34,073	13,526	1,776,399	
	銘柄 数 < 比 率 >	22	23	—	< 0.8% >	
(ユーロ…フランス)						
MICHELIN (CGDE)	123	111	946	124,343	自動車・自動車部品	
LVMH MOET HENNESSY LOUIS VUI	165	166	2,358	309,691	耐久消費財・アパレル	
PEUGEOT SA	—	232	286	37,654	自動車・自動車部品	
AXA SA	1,171	1,080	2,237	293,799	保険	
DANONE	370	342	2,057	270,237	食品・飲料・タバコ	
CARREFOUR SA	401	373	1,064	139,746	食品・生活必需品小売り	
VIVENDI	784	717	1,516	199,170	電気通信サービス	
ALCATEL-LUCENT	1,840	1,653	515	67,737	テクノロジー・ハードウェアおよび機器	
SOCIETE GENERALE SA	470	428	1,620	212,810	銀行	
AIR LIQUIDE SA	203	204	2,242	294,475	素材	
TOTAL SA	1,397	1,271	5,840	767,018	エネルギー	
COMPAGNIE DE SAINT GOBAIN	269	271	1,047	137,547	資本財	
ZODIAC AEROSPACE	22	110	326	42,873	資本財	
VINCI SA	312	289	1,427	187,530	資本財	
LAFARGE SA	121	111	685	90,059	素材	

銘柄	期首(前期末)		当 期 末		業 種 等
	株 数	株 数	評 価 額		
			外貨建金額	邦貨換算金額	
(ユーロ…フランス)	百株	百株	千ユーロ	千円	
SANOFI	779	706	5,905	775,505	医薬品・バイオテクノロジー・ライフサイエンス
VEOLIA ENVIRONNEMENT	239	250	406	53,443	公益事業
L'OREAL	157	149	2,332	306,356	家庭用品・パーソナル用品
ACCOR SA	104	103	452	59,370	消費者サービス
SCHNEIDER ELECTRIC SE	347	310	2,119	278,322	資本財
BNP PARIBAS	651	629	3,085	405,177	銀行
ESSILOR INTERNATIONAL	133	119	1,190	156,386	ヘルスケア機器・サービス
CAP GEMINI	92	86	553	72,674	ソフトウェア・サービス
CASINO GUICHARD PERRACHON	36	32	266	34,987	食品・生活必需品小売り
VALEO SA	49	45	554	72,804	自動車・自動車部品
HERMES INTERNATIONAL	—	15	455	59,861	耐久消費財・アパレル
VALLOUREC SA	72	61	126	16,592	資本財
SODEXO	61	54	483	63,468	消費者サービス
KERING	49	45	808	106,161	耐久消費財・アパレル
DASSAULT SYSTEMES SA	40	74	400	52,579	ソフトウェア・サービス
TECHNIP SA	65	60	309	40,647	エネルギー
CHRISTIAN DIOR	35	32	499	65,595	耐久消費財・アパレル
ATOS	45	48	326	42,909	ソフトウェア・サービス
ORANGE	1,203	1,107	1,723	226,322	電気通信サービス
CNP ASSURANCES	115	97	152	19,978	保険
IMERYS SA	22	21	129	17,016	素材
SAFRAN SA	176	159	946	124,244	資本財
RENAULT SA	125	115	796	104,542	自動車・自動車部品
PUBLICIS GROUPE	117	110	746	98,052	メディア
LAGARDERE SCA	75	67	167	21,956	メディア
JC DECAUX SA	46	40	124	16,336	メディア
SOCIETE BIC SA	19	17	210	27,666	商業・専門サービス
BOUYGUES SA	125	99	320	42,083	資本財
THALES SA	58	54	258	34,005	資本財
PERNOD RICARD SA	137	126	1,344	176,618	食品・飲料・タバコ
CREDIT AGRICOLE SA	654	622	700	92,007	銀行
GDF SUEZ	867	866	1,689	221,890	公益事業
ALSTOM	144	129	371	48,813	資本財
ARKEMA	41	37	233	30,604	素材
LEGRAND SA	170	156	725	95,243	資本財
SCOR SE	99	91	243	31,952	保険
ADP	20	18	203	26,764	運輸
EDF	155	146	346	45,515	公益事業
CGG	104	—	—	—	エネルギー
NATIXIS	595	554	327	42,982	銀行
WENDEL	21	18	182	23,904	各種金融
BUREAU VERITAS SA	140	131	245	32,186	商業・専門サービス
EURAZEO	20	21	134	17,658	各種金融
SUEZ ENVIRONNEMENT CO	178	179	294	38,671	公益事業
ILIAD SA	16	16	333	43,807	電気通信サービス
EUTELSAT COMMUNICATIONS	96	90	270	35,524	メディア
GROUPE EUROTUNNEL SE - REGR	355	274	321	42,159	運輸
EDENRED	133	122	320	42,058	商業・専門サービス
REMY COINTREAU	16	14	90	11,910	食品・飲料・タバコ
REXEL SA	138	172	290	38,167	資本財
BOLLORE	—	341	131	17,216	運輸

銘柄	株数	期首(前期末)		当 期 末		業 種 等
		株 数	株 数	評 価 額		
				外貨建金額	邦貨換算金額	
(ユーロ…フランス)	百株	百株	千ユーロ	千円		
NUMERICABLE-SFR	—	56	247	32,567		メディア
小 計	株 数 ・ 金 額	16,813	16,272	59,072	7,757,968	
	銘柄 数 < 比 率 >	63	66	—	< 3.6% >	
(ユーロ…オランダ)						
QIAGEN N.V.	153	143	301	39,532		医薬品・バイオテクノロジー・ライフサイエンス
CNH INDUSTRIAL NV	623	549	368	48,411		資本財
FIAT CHRYSLER AUTOMOBILES NV	—	533	614	80,670		自動車・自動車部品
AIRBUS GROUP NV	385	347	1,713	225,087		資本財
STMICROELECTRONICS NV	411	376	273	35,923		半導体・半導体製造装置
GEMALTO	51	46	289	37,984		ソフトウェア・サービス
WOLTERS KLUWER	201	180	485	63,764		メディア
KONINKLIJKE KPN NV	2,104	1,890	522	68,650		電気通信サービス
AKZO NOBEL	155	142	909	119,404		素材
HEINEKEN NV	149	138	904	118,743		食品・飲料・タバコ
KONINKLIJKE PHILIPS NV	637	566	1,516	199,121		資本財
REED ELSEVIER NV	448	412	893	117,382		メディア
AEGON NV	1,166	1,075	671	88,245		保険
KONINKLIJKE AHOLD NV	653	525	857	112,585		食品・生活必需品小売り
RANDSTAD HOLDING NV	79	74	342	45,014		商業・専門サービス
HEINEKEN HOLDING NV	65	58	340	44,757		食品・飲料・タバコ
KONINKLIJKE DSM NV	100	101	454	59,742		素材
ING GROEP NV-CVA	2,509	2,295	2,613	343,273		銀行
ASML HOLDING NV	232	213	2,013	264,424		半導体・半導体製造装置
UNILEVER NV-CVA	1,065	968	3,587	471,088		食品・飲料・タバコ
FUGRO NV-CVA	46	—	—	—		エネルギー
VOPAK	45	40	203	26,692		エネルギー
BOSKALIS WESTMINSTER	50	51	216	28,465		資本財
DELTA LLOYD NV	121	118	201	26,469		保険
TNT EXPRESS NV	242	283	157	20,622		運輸
ZIGGO NV	95	—	—	—		電気通信サービス
OCI NV	58	47	150	19,830		資本財
NN GROUP NV	—	74	180	23,654		保険
小 計	株 数 ・ 金 額	11,856	11,258	20,783	2,729,542	
	銘柄 数 < 比 率 >	26	26	—	< 1.3% >	
(ユーロ…スペイン)						
BANCO POPULAR ESPANOL	928	1,063	416	54,718		銀行
ACS ACTIVIDADES CONS Y SERV	95	102	325	42,758		資本財
IBERDROLA SA	3,082	3,085	1,882	247,181		公益事業
TELEFONICA SA	2,681	2,500	3,298	433,181		電気通信サービス
BANCO SANTANDER SA	7,583	8,341	5,181	680,495		銀行
BANKINTER SA	—	393	256	33,705		銀行
REPSOL SA	565	609	985	129,390		エネルギー
BANCO BILBAO VIZCAYA ARGENTA	3,800	3,567	2,850	374,320		銀行
GAS NATURAL SDG SA	238	214	447	58,799		公益事業
INDITEX	143	650	1,731	227,345		小売
ABERTIS INFRAESTRUCTURAS SA	265	243	432	56,826		運輸
MAPPRE SA	777	551	164	21,629		保険
FERROVIAL SA	279	244	434	57,110		資本財
ZARDOYA OTIS SA	117	103	101	13,279		資本財
ENAGAS SA	133	122	343	45,174		公益事業
RED ELECTRICA CORPORACION SA	73	64	493	64,769		公益事業
BANCO DE SABADELL SA	2,261	2,061	486	63,934		銀行

銘柄	株数	期首(前期末)		当期末		業種等
		株数	株数	評価額		
				外貨建金額	邦貨換算金額	
(ユーロ…スペイン)	百株	百株		千ユーロ	千円	
CAIXABANK S.A	1,154	1,350	559	73,429	銀行	
GRIFOLS SA	99	89	319	41,916	医薬品・バイオテクノロジー・ライフサイエンス	
AMADEUS IT HOLDING SA-A SHS	253	255	868	114,064	ソフトウェア・サービス	
INTL CONSOLIDATED AIRLINE-DI	656	630	450	59,120	運輸	
DISTRIBUIDORA INTERNACIONAL	428	371	215	28,279	食品・生活必需品小売り	
BANKIA SA	—	2,754	329	43,265	銀行	
小計	株数・金額 銘柄数<比率>	25,620	29,372	22,574	2,964,697	
		21	23	—	<1.4%>	
(ユーロ…ベルギー)						
AGEAS	148	127	389	51,146	保険	
UCB SA	71	74	521	68,488	医薬品・バイオテクノロジー・ライフサイエンス	
ANHEUSER-BUSCH INBEV NV	525	477	5,111	671,231	食品・飲料・タバコ	
GROUPE BRUXELLES LAMBERT SA	51	48	356	46,784	各種金融	
DELHAIZE GROUP	65	61	424	55,684	食品・生活必需品小売り	
UMICORE	76	64	237	31,155	素材	
COLRUYT SA	47	42	180	23,643	食品・生活必需品小売り	
KBC GROEP NV	163	151	731	96,022	銀行	
SOLVAY SA	38	36	417	54,823	素材	
BELGACOM SA	97	90	297	39,049	電気通信サービス	
TELENET GROUP HOLDING NV	33	33	161	21,275	メディア	
小計	株数・金額 銘柄数<比率>	1,319	1,208	8,827	1,159,304	
		11	11	—	<0.5%>	
(ユーロ…オーストリア)						
ERSTE GROUP BANK AG	170	167	333	43,862	銀行	
OMV AG	96	85	194	25,514	エネルギー	
TELEKOM AUSTRIA AG	154	—	—	—	電気通信サービス	
VOESTALPINE AG	73	64	206	27,133	素材	
IMMOFINANZ AG	635	554	118	15,580	不動産	
ANDRITZ AG	48	45	216	28,464	資本財	
RAIFFEISEN BANK INTERNATIONA	75	65	67	8,837	銀行	
VIENNA INSURANCE GROUP AG	24	24	94	12,467	保険	
小計	株数・金額 銘柄数<比率>	1,280	1,007	1,232	161,860	
		8	7	—	<0.1%>	
(ユーロ…ルクセンブルク)						
RTL GROUP	24	22	182	23,925	メディア	
TENARIS SA	305	288	361	47,471	エネルギー	
SES	195	183	592	77,770	メディア	
ARCELORMITTAL	651	592	491	64,561	素材	
ALTICE SA	—	50	355	46,650	メディア	
小計	株数・金額 銘柄数<比率>	1,176	1,136	1,982	260,378	
		4	5	—	<0.1%>	
(ユーロ…フィンランド)						
NOKIA OYJ	2,442	2,216	1,571	206,343	テクノロジー・ハードウェアおよび機器	
STORA ENSO OYJ-R SHS	361	341	281	36,950	素材	
NOKIAN RENKAAT OYJ	72	64	151	19,846	自動車・自動車部品	
UPM-KYMMENE OYJ	339	311	479	62,936	素材	
FORTUM OYJ	292	263	501	65,847	公益事業	
KONE OYJ-B	205	184	773	101,602	資本財	
METSO OYJ	87	67	185	24,362	資本財	
SAMPO OYJ-A SHS	271	265	1,140	149,846	保険	
WARTSILA OYJ ABP	116	86	354	46,596	資本財	
ELISA OYJ	96	85	217	28,504	電気通信サービス	

銘柄	株数	当 期 末				業 種 等
		株 数	株 数	評 価 額		
				外貨建金額	邦貨換算金額	
(ユーロ…フィンランド)	百株	百株	千ユーロ	千円		
NESTE OIL OYJ	78	74	175	23,012	エネルギー	
ORION OYJ-CLASS B	64	57	168	22,119	医薬品・バイオテクノロジー・ライフサイエンス	
POHJOLA BANK PLC-A SHS	96	—	—	—	各種金融	
小 計	株 数 ・ 金 額	4,525	4,019	5,999	787,968	
	銘柄 数 < 比 率 >	13	12	—	<0.4%>	
(ユーロ…アイルランド)						
KERRY GROUP PLC-A	100	96	628	82,583	食品・飲料・タバコ	
IRISH BANK RESOLUTION CORPOR	472	472	—	—	銀行	
BANK OF IRELAND	14,006	16,955	491	64,574	銀行	
CRH PLC	491	442	988	129,842	素材	
小 計	株 数 ・ 金 額	15,070	17,966	2,109	277,000	
	銘柄 数 < 比 率 >	4	4	—	<0.1%>	
(ユーロ…ポルトガル)						
EDP-ENERGIAS DE PORTUGAL SA	1,320	1,409	500	65,695	公益事業	
JERONIMO MARTINS	168	154	154	20,328	食品・生活必需品小売り	
PORTUGAL TELECOM SGPS SA-REG	431	—	—	—	電気通信サービス	
BANCO COMERCIAL PORTUGUES-R	—	20,134	141	18,536	銀行	
BANCO ESPIRITO SANTO-REG	1,173	—	—	—	銀行	
GALP ENERGIA SGPS SA	233	227	209	27,562	エネルギー	
小 計	株 数 ・ 金 額	3,327	21,926	1,006	132,122	
	銘柄 数 < 比 率 >	5	4	—	<0.1%>	
ユ ー ロ 計	株 数 ・ 金 額	132,601	150,932	197,585	25,948,884	
	銘柄 数 < 比 率 >	230	233	—	<12.1%>	
(イギリス)				千イギリスポンド		
BARCLAYS PLC	9,991	9,744	2,369	418,402	銀行	
BP PLC	12,312	10,944	4,732	835,668	エネルギー	
LLOYDS BANKING GROUP PLC	32,664	33,868	2,558	451,731	銀行	
ASTRAZENECA PLC	817	749	3,549	626,799	医薬品・バイオテクノロジー・ライフサイエンス	
SMITHS GROUP PLC	257	234	262	46,284	資本財	
NEXT PLC	103	92	658	116,362	小売	
INVENSYS PLC	426	—	—	—	資本財	
DIAGEO PLC	1,639	1,490	2,935	518,373	食品・飲料・タバコ	
SKY PLC	670	608	572	101,042	メディア	
BAE SYSTEMS PLC	2,121	1,870	970	171,450	資本財	
UNILEVER PLC	837	762	2,175	384,245	食品・飲料・タバコ	
TESCO PLC	5,275	4,810	1,131	199,894	食品・生活必需品小売り	
REED ELSEVIER PLC	771	670	777	137,255	メディア	
MARKS & SPENCER GROUP PLC	1,056	967	459	81,202	小売	
RECKITT BENCKISER GROUP PLC	421	385	2,145	378,931	家庭用品・パーソナル用品	
PRUDENTIAL PLC	1,670	1,524	2,481	438,167	保険	
BG GROUP PLC	2,222	2,030	1,810	319,662	エネルギー	
LEGAL & GENERAL GROUP PLC	3,842	3,517	935	165,172	保険	
SAGE GROUP PLC/THE	738	662	317	56,019	ソフトウェア・サービス	
HSBC HOLDINGS PLC	12,192	11,383	7,112	1,256,004	銀行	
BRITISH AMERICAN TOBACCO PLC	1,242	1,106	4,196	741,010	食品・飲料・タバコ	
UNITED UTILITIES GROUP PLC	449	415	413	73,085	公益事業	
SCHRODERS PLC	69	72	207	36,567	各種金融	
ROYAL BANK OF SCOTLAND GROUP	1,406	1,488	565	99,912	銀行	
BHP BILLITON PLC	1,378	1,256	1,790	316,168	素材	
IMPERIAL TOBACCO GROUP PLC	632	569	1,760	310,850	食品・飲料・タバコ	
WPP PLC	867	779	1,152	203,568	メディア	
CENTRICA PLC	3,356	2,985	806	142,363	公益事業	

銘柄	期首(前期末)		当 期 末		業 種 等
	株 数	株 数	評 価 額		
			外貨建金額	邦貨換算金額	
(イギリス)	百株	百株	千イギリスポンド	千円	
BT GROUP PLC	5,154	4,835	2,084	368,080	電気通信サービス
SSE PLC	628	579	864	152,582	公益事業
STANDARD CHARTERED PLC	1,586	1,472	1,400	247,372	銀行
ROLLS-ROYCE HOLDINGS PLC	1,224	1,116	1,007	177,885	資本財
COMPASS GROUP PLC	1,172	993	1,124	198,520	消費者サービス
KINGFISHER PLC	1,532	1,393	479	84,674	小売
PEARSON PLC	530	493	665	117,449	メディア
SEVERN TRENT PLC	153	146	314	55,623	公益事業
RIO TINTO PLC	830	755	2,178	384,616	素材
GLAXOSMITHKLINE PLC	3,200	2,881	4,322	763,258	医薬品・バイオテクノロジー・ライフサイエンス
SABMILLER PLC	627	574	1,974	348,611	食品・飲料・タバコ
3I GROUP PLC	621	578	267	47,248	各種金融
GKN PLC	1,076	996	373	66,024	自動車・自動車部品
VODAFONE GROUP PLC	31,626	15,729	3,773	666,370	電気通信サービス
WM MORRISON SUPERMARKETS	1,428	1,260	250	44,301	食品・生活必需品小売り
SAINSBURY (J) PLC	786	724	194	34,285	食品・生活必需品小売り
AVIVA PLC	1,916	1,746	936	165,458	保険
CAPITA PLC	424	393	426	75,266	商業・専門サービス
DIXONS CARPHONE PLC	—	582	247	43,722	小売
JOHNSON MATTHEY PLC	134	120	425	75,126	素材
RSA INSURANCE GROUP PLC	2,392	596	277	48,950	保険
WHITBREAD PLC	118	107	545	96,338	消費者サービス
NATIONAL GRID PLC	2,439	2,241	2,100	370,841	公益事業
ARM HOLDINGS PLC	909	832	877	155,013	半導体・半導体製造装置
WOLSELEY PLC	175	160	642	113,441	資本財
SERCO GROUP PLC	334	—	—	—	商業・専門サービス
BUNZL PLC	217	199	381	67,296	資本財
COBHAM PLC	706	686	234	41,374	資本財
ANGLO AMERICAN PLC	909	827	913	161,238	素材
INTERTEK GROUP PLC	106	96	225	39,856	商業・専門サービス
WILLIAM HILL PLC	575	528	195	34,436	消費者サービス
BURBERRY GROUP PLC	286	261	463	81,819	耐久消費財・アパレル
INTERCONTINENTAL HOTELS GROU	168	140	387	68,372	消費者サービス
CARNIVAL PLC	122	109	342	60,529	消費者サービス
PERSIMMON PLC	202	183	279	49,397	耐久消費財・アパレル
MEGGITT PLC	513	478	258	45,711	資本財
ICAP PLC	373	317	149	26,334	各種金融
ITV PLC	2,409	2,266	520	91,914	メディア
LONDON STOCK EXCHANGE GROUP	111	133	316	55,949	各種金融
G4S PLC	992	948	272	48,067	商業・専門サービス
AMEC FOSTER WHEELER PLC	196	230	185	32,826	エネルギー
IMI PLC	207	160	207	36,672	資本財
REXAM PLC	514	417	185	32,726	素材
SMITH & NEPHEW PLC	579	536	638	112,743	ヘルスケア機器・サービス
TATE & LYLE PLC	311	270	181	32,034	食品・飲料・タバコ
ROYAL DUTCH SHELL PLC-A SHS	2,492	2,344	5,123	904,808	エネルギー
PETROFAC LTD	168	153	103	18,306	エネルギー
TRAVIS PERKINS PLC	163	147	285	50,372	資本財
ROYAL DUTCH SHELL PLC-B SHS	1,644	1,450	3,297	582,346	エネルギー
OLD MUTUAL PLC	3,239	2,876	588	103,942	保険
INVESTEC PLC	379	327	185	32,781	各種金融
STANDARD LIFE PLC	1,562	1,409	569	100,501	保険

銘柄	株数	期首(前期末)		当期末		業種等
		株数	株数	評価額		
				外貨建金額	邦貨換算金額	
(イギリス)	百株	百株	千イギリスポンド	千円		
EXPERIAN PLC	651	595	691	122,117	商業・専門サービス	
TUI TRAVEL PLC	294	—	—	—	消費者サービス	
WEIR GROUP PLC/THE	142	125	210	37,207	資本財	
ASSOCIATED BRITISH FOODS PLC	232	213	658	116,361	食品・飲料・タバコ	
ANTOFAGASTA PLC	255	233	160	28,260	素材	
TULLOW OIL PLC	599	561	208	36,834	エネルギー	
SHIRE PLC	360	350	1,689	298,434	医薬品・バイオテクノロジー・ライフサイエンス	
INMARSAT PLC	290	251	210	37,239	電気通信サービス	
ADMIRAL GROUP PLC	123	112	161	28,565	保険	
FRESNILLO PLC	117	130	117	20,665	素材	
RANDGOLD RESOURCES LTD	57	50	275	48,650	素材	
FRIENDS LIFE GROUP LTD	943	844	343	60,713	保険	
AGGREKO PLC	180	157	242	42,896	商業・専門サービス	
BABCOCK INTL GROUP PLC	229	148	155	27,522	商業・専門サービス	
GLENCORE PLC	6,926	6,314	1,574	278,078	素材	
ABERDEEN ASSET MGMT PLC	618	546	242	42,835	各種金融	
HARGREAVES LANSDOWN PLC	142	135	138	24,456	各種金融	
CRODA INTERNATIONAL PLC	91	80	219	38,737	素材	
MELROSE INDUSTRIES PLC	809	629	179	31,722	資本財	
COCA-COLA HBC AG-CDI	129	117	130	23,120	食品・飲料・タバコ	
EASYJET PLC	105	96	167	29,553	運輸	
DIRECT LINE INSURANCE GROUP	728	886	275	48,729	保険	
ROYAL MAIL PLC	—	382	168	29,825	運輸	
ASHTED GROUP PLC	—	299	327	57,836	資本財	
SPORTS DIRECT INTERNATIONAL	—	164	118	20,959	小売	
MERLIN ENTERTAINME	—	294	120	21,211	消費者サービス	
TUI AG-DI	—	270	323	57,160	消費者サービス	
小計	株数・金額 銘柄数<比率>	193,646	167,803	102,210	18,049,322	
		101	104	—	<8.4%>	
(スイス)				千スイスフラン		
NESTLE SA-REG	2,104	1,916	13,105	1,756,436	食品・飲料・タバコ	
CIE FINANCIERE RICHEMON-REG	339	308	2,287	306,542	耐久消費財・アパレル	
CREDIT SUISSE GROUP AG-REG	987	911	1,766	236,708	各種金融	
HOLCIM LTD-REG	149	134	839	112,535	素材	
ROCHE HOLDING AG-GENUSSSCHEIN	458	417	10,394	1,393,038	医薬品・バイオテクノロジー・ライフサイエンス	
GIVAUDAN-REG	5	5	933	125,109	素材	
SONOVA HOLDING AG-REG	33	32	390	52,398	ヘルスケア機器・サービス	
ZURICH INSURANCE GROUP AG	96	88	2,630	352,506	保険	
SYNGENTA AG-REG	60	55	1,584	212,352	素材	
LONZA GROUP AG-REG	33	31	316	42,377	医薬品・バイオテクノロジー・ライフサイエンス	
SWATCH GROUP AG/THE-REG	28	29	204	27,405	耐久消費財・アパレル	
SCHINDLER HOLDING-PART CERT	31	27	359	48,234	資本財	
GEBERIT AG-REG	24	22	691	92,687	資本財	
SWISS RE AG	228	208	1,672	224,199	保険	
SWATCH GROUP AG/THE-BR	19	18	679	91,088	耐久消費財・アパレル	
PARGESA HOLDING SA-BR	18	19	122	16,468	各種金融	
NOVARTIS AG-REG	1,501	1,366	11,684	1,566,004	医薬品・バイオテクノロジー・ライフサイエンス	
ADECCO SA-REG	86	99	653	87,556	商業・専門サービス	
UBS AG-REG	2,380	—	—	—	各種金融	
SWISSCOM AG-REG	15	13	730	97,935	電気通信サービス	
ABB LTD-REG	1,432	1,299	2,272	304,528	資本財	
SGS SA-REG	3	3	534	71,609	商業・専門サービス	

銘柄	株数	当期末			業種等	
		株数	評価額			
			外貨建金額	邦貨換算金額		
(スイス)	百株	百株	千スイスフラン	千円		
SULZER AG-REG	15	13	128	17,287	資本財	
SCHINDLER HOLDING AG-REG	13	12	160	21,486	資本財	
ACTELION LTD-REG	67	61	593	79,583	医薬品・バイオテクノロジー・ライフサイエンス	
KUEHNE & NAGEL INTL AG-REG	34	33	406	54,504	運輸	
BALOISE HOLDING AG - REG	32	28	331	44,363	保険	
SWISS LIFE HOLDING AG-REG	21	19	385	51,704	保険	
CHOCOLADEFABRIKEN LINDT-REG	0.07	0.06	343	46,096	食品・飲料・タバコ	
ARYZTA AG	55	52	344	46,217	食品・飲料・タバコ	
JULIUS BAER GROUP LTD	147	133	498	66,795	各種金融	
SIKA AG-BR	1	1	386	51,798	素材	
TRANSOCEAN LTD	234	216	305	40,921	エネルギー	
SWISS PRIME SITE-REG	35	33	257	34,570	不動産	
CHOCOLADEFABRIKEN LINDT-PC	0.55	0.59	286	38,452	食品・飲料・タバコ	
PARTNERS GROUP HOLDING AG	11	10	233	31,268	各種金融	
BARRY CALLEBAUT AG-REG	1	1	110	14,850	食品・飲料・タバコ	
EMS-CHEMIE HOLDING AG-REG	5	4	163	21,887	素材	
UBS GROUP AG	—	2,170	3,314	444,171	各種金融	
小計	株数・金額 銘柄数<比率>	10,720	9,802	62,107	8,323,682	
		38	38	—	<3.9%>	
(スウェーデン)			千スウェーデンクローネ			
ELECTROLUX AB-SER B	158	141	3,125	44,097	耐久消費財・アパレル	
ERICSSON LM-B SHS	1,980	1,816	18,596	262,401	テクノロジー・ハードウェアおよび機器	
ATLAS COPCO AB-B SHS	255	231	5,142	72,561	資本財	
SKANDINAVISKA ENSKILDIA BAN-A	1,001	902	9,026	127,363	銀行	
INVESTOR AB-B SHS	291	268	7,871	111,070	各種金融	
NORDEA BANK AB	1,993	1,814	17,405	245,587	銀行	
GETINGE AB-B SHS	133	115	2,105	29,703	ヘルスケア機器・サービス	
SVENSKA HANDELSBANKEN-A SHS	326	295	11,184	157,819	銀行	
ATLAS COPCO AB-A SHS	438	403	9,723	137,202	資本財	
SKF AB-B SHARES	259	234	4,388	61,927	資本財	
ASSA ABLOY AB-B	216	196	8,886	125,394	資本財	
HENNES & MAURITZ AB-B SHS	620	565	19,219	271,186	小売	
SANDVIK AB	692	622	4,874	68,785	資本財	
SWEDBANK AB - A SHARES	596	536	10,355	146,115	銀行	
SECURITAS AB-B SHS	212	191	1,896	26,754	商業・専門サービス	
SVENSKA CELLULOSA AB SCA-B	378	345	6,259	88,321	家庭用品・パーソナル用品	
SKANSKA AB-B SHS	249	228	4,164	58,758	資本財	
SWEDISH MATCH AB	131	117	3,136	44,252	食品・飲料・タバコ	
TELE2 AB-B SHS	216	183	1,776	25,072	電気通信サービス	
TELIASONERA AB	1,535	1,430	7,648	107,918	電気通信サービス	
VOLVO AB-B SHS	989	901	8,713	122,943	資本財	
ALFA LAVAL AB	206	187	2,819	39,779	資本財	
SCANIA AB-B SHS	209	—	—	—	資本財	
ELEKTA AB-B SHS	233	230	2,032	28,673	ヘルスケア機器・サービス	
LUNDIN PETROLEUM AB	152	125	1,358	19,164	エネルギー	
BOLIDEN AB	171	158	2,021	28,528	素材	
HUSQVARNA AB-B SHS	254	262	1,418	20,014	耐久消費財・アパレル	
MILLICOM INTL CELLULAR-SDR	43	38	2,074	29,277	電気通信サービス	
HEXAGON AB-B SHS	153	153	4,006	56,532	テクノロジー・ハードウェアおよび機器	
INVESTMENT AB KINNEVIK-B SHS	143	138	3,441	48,565	各種金融	
INDUSTRIVARDEN AB-C SHS	81	92	1,330	18,769	各種金融	

銘柄	株数	期首(前期末)		当期末		業種等
		株数	株数	評価額		
				外貨建金額	邦貨換算金額	
(スウェーデン)						
ICA GRUPPEN AB	百株	百株	千スウェーデンクローネ	千円		
	—	46	1,475	20,816		食品・生活必需品小売り
小計	株数・金額	14,325	12,980	187,481	2,645,362	
	銘柄数<比率>	31	31	—	<1.2%>	
(ノルウェー)						
DNB ASA	647	581	千ノルウェークローネ	95,073		銀行
NORSK HYDRO ASA	858	806	3,504	52,885		素材
ORKLA ASA	501	470	2,629	39,653		食品・飲料・タバコ
STATOIL ASA	726	668	9,185	138,518		エネルギー
TELENOR ASA	441	451	7,691	115,982		電気通信サービス
YARA INTERNATIONAL ASA	120	108	4,399	66,340		素材
SUBSEA 7 SA	172	166	1,165	17,575		エネルギー
SEADRILL LTD	242	233	1,909	28,793		エネルギー
AKASTOR ASA	107	—	—	—		エネルギー
GJENSIDIGE FORSIKRING ASA	127	115	1,474	22,240		保険
小計	株数・金額	3,945	3,601	38,266	577,062	
	銘柄数<比率>	10	9	—	<0.3%>	
(デンマーク)						
NOVO NORDISK A/S-B	1,299	1,192	千デンマーククローネ	616,552		医薬品・バイオテクノロジー・ライフサイエンス
NOVOZYMES A/S-B SHARES	147	144	4,360	76,917		素材
DANSKE BANK A/S	435	385	6,572	115,939		銀行
WILLIAM DEMANT HOLDING	16	14	691	12,199		ヘルスケア機器・サービス
VESTAS WIND SYSTEMS A/S	—	132	3,244	57,241		資本財
TDC A/S	530	478	2,374	41,880		電気通信サービス
CARLSBERG AS-B	70	63	3,186	56,204		食品・飲料・タバコ
COLOPLAST-B	73	65	3,477	61,343		ヘルスケア機器・サービス
DSV A/S	120	104	2,090	36,871		運輸
AP MOELLER-MAERSK A/S-B	0.86	4	5,653	99,727		運輸
TRYG A/S	15	11	882	15,567		保険
AP MOELLER-MAERSK A/S-A	0.36	2	2,914	51,414		運輸
PANDORA A/S	—	67	3,183	56,159		耐久消費財・アパレル
ISS A/S	—	60	1,162	20,508		商業・専門サービス
小計	株数・金額	2,711	2,728	74,746	1,318,529	
	銘柄数<比率>	11	14	—	<0.6%>	
(オーストラリア)						
BHP BILLITON LIMITED	2,095	1,911	千オーストラリアドル	521,139		素材
CSL LTD	317	283	2,422	224,823		医薬品・バイオテクノロジー・ライフサイエンス
ALUMINA LTD	1,621	1,469	281	26,123		素材
WOODSIDE PETROLEUM LTD	428	443	1,527	141,756		エネルギー
AUST AND NZ BANKING GROUP	1,793	1,637	5,273	489,467		銀行
RIO TINTO LTD	283	261	1,487	138,034		素材
QBE INSURANCE GROUP LTD	807	794	848	78,788		保険
LEND LEASE GROUP	357	336	556	51,663		不動産
COMMONWEALTH BANK OF AUSTRAL	1,053	964	8,317	772,061		銀行
WESTPAC BANKING CORP	2,029	1,848	6,344	588,905		銀行
NATIONAL AUSTRALIA BANK LTD	1,535	1,409	4,902	455,037		銀行
BRAMBLES LTD	1,036	941	991	92,053		商業・専門サービス
QANTAS AIRWAYS LTD	846	394	92	8,558		運輸
BORAL LTD	526	502	272	25,304		素材
WOOLWORTHS LTD	813	748	2,361	219,239		食品・生活必需品小売り
TELSTRA CORP LTD	2,871	2,573	1,631	151,470		電気通信サービス
AMP LTD	1,951	1,788	1,001	92,945		保険
TABCORP HOLDINGS LTD	508	445	198	18,384		消費者サービス

銘柄	株数	当 期		期 末		業 種 等	
		株 数	株 数	評 価 額			
				外貨建金額	邦貨換算金額		
(オーストラリア)	百株	百株	千オーストラリアドル	千円			
AMCOR LIMITED	777	726	908	84,352		素材	
COMPUTERSHARE LTD	310	287	337	31,344		ソフトウェア・サービス	
MACQUARIE GROUP LTD	187	173	1,058	98,278		各種金融	
LEIGHTON HOLDINGS LTD	113	64	136	12,660		資本財	
ASX LTD	127	117	443	41,209		各種金融	
COCA-COLA AMATIL LTD	388	336	318	29,555		食品・飲料・タバコ	
COCHLEAR LTD	38	33	273	25,382		ヘルスケア機器・サービス	
JAMES HARDIE INDUSTRIES-CDI	280	259	327	30,443		素材	
HARVEY NORMAN HOLDINGS LTD	381	320	119	11,068		小売	
NEWCREST MINING LTD	504	458	632	58,694		素材	
INSURANCE AUSTRALIA GROUP	1,373	1,419	882	81,925		保険	
ORIGIN ENERGY LTD	728	665	721	66,971		エネルギー	
ORICA LTD	245	220	395	36,731		素材	
SONIC HEALTHCARE LTD	250	229	426	39,620		ヘルスケア機器・サービス	
SANTOS LTD	642	572	446	41,461		エネルギー	
SUNCORP GROUP LTD	848	777	1,114	103,431		保険	
TRANSURBAN GROUP	950	1,091	1,008	93,576		運輸	
WESFARMERS LTD	647	670	2,892	268,519		食品・生活必需品小売り	
TOLL HOLDINGS LTD	469	412	246	22,924		運輸	
SYDNEY AIRPORT	707	675	337	31,348		運輸	
CALTEX AUSTRALIA LTD	86	82	279	25,920		エネルギー	
WORLEYPARSONS LTD	143	128	127	11,874		エネルギー	
AGL ENERGY LTD	365	406	567	52,653		公益事業	
TATTS GROUP LTD	958	908	333	30,937		消費者サービス	
FORTESCUE METALS GROUP LTD	1,001	911	194	18,014		素材	
ASCIANO LTD	658	580	349	32,409		運輸	
ILUKA RESOURCES LTD	282	251	178	16,544		素材	
AUSNET SERVICES	1,215	1,155	161	15,019		公益事業	
CROWN RESORTS LTD	265	223	272	25,303		消費者サービス	
INCITEC PIVOT LTD	1,113	1,043	364	33,804		素材	
BENDIGO AND ADELAIDE BANK	273	270	354	32,935		銀行	
METCASH LTD	635	551	82	7,632		食品・生活必需品小売り	
AURIZON HOLDINGS LTD	1,361	1,272	620	57,625		運輸	
TREASURY WINE ESTATES LTD	425	370	183	17,017		食品・飲料・タバコ	
ECHO ENTERTAINMENT GROUP LTD	549	—	—	—		消費者サービス	
ALS LTD	252	252	123	11,422		商業・専門サービス	
RAMSAY HEALTH CARE LTD	85	79	462	42,889		ヘルスケア機器・サービス	
FLIGHT CENTRE TRAVEL GROUP L	36	31	114	10,653		消費者サービス	
SEEK LTD	215	203	350	32,507		商業・専門サービス	
BANK OF QUEENSLAND LTD	210	224	271	25,189		銀行	
REA GROUP LTD	36	33	158	14,749		メディア	
TPG TELECOM LTD	—	175	117	10,875		電気通信サービス	
HEALTHSCOPE LTD	—	705	190	17,683		ヘルスケア機器・サービス	
MEDIBANK PRIVATE LTD	—	1,652	386	35,885		保険	
小 計	株 数	金 額	41,026	39,782	63,400	5,884,811	
	銘柄 数 < 比 率 >		59	61	—	< 2.7% >	
(ニュージーランド)			千ニュージーランドドル				
SPARK NEW ZEALAND LTD	1,223	1,132	365	31,951		電気通信サービス	
AUCKLAND INTL AIRPORT LTD	732	592	260	22,788		運輸	
CONTACT ENERGY LTD	260	212	143	12,534		公益事業	
FLETCHER BUILDING LTD	437	394	327	28,644		素材	
RYMAN HEALTHCARE LTD	239	213	173	15,156		ヘルスケア機器・サービス	

銘柄	株数	当期		期末		業種等
		株数	株数	評価額		
				外貨建金額	邦貨換算金額	
(ニュージーランド)	百株	百株	千ニュージーランドドル	千円		
MERIDIAN ENER-PARTLY PAID SH	—	797	148	12,953		公益事業
MIGHTY RIVER POWER	—	452	154	13,507		公益事業
小計	株数・金額 銘柄数<比率>	2,894	3,795	1,574	137,536	
(香港)		5	7	—	<0.1%>	
WHARF HOLDINGS LTD	1,000	900	5,553	84,294		不動産
HUTCHISON WHAMPOA LTD	1,380	1,280	12,953	196,635		資本財
SWIRE PACIFIC LTD-A	425	375	3,881	58,917		不動産
CHEUNG KONG HOLDINGS LTD	900	830	12,101	183,699		不動産
SUN HUNG KAI PROPERTIES	1,030	970	12,028	182,585		不動産
MTR CORP	965	885	2,969	45,072		運輸
HONG KONG & CHINA GAS	3,802	3,772	6,722	102,049		公益事業
NEW WORLD DEVELOPMENT	2,410	3,070	2,821	42,827		不動産
POWER ASSETS HOLDINGS LTD	910	825	6,591	100,062		公益事業
HONG KONG EXCHANGES & CLEAR	725	660	11,833	179,637		各種金融
CATHAY PACIFIC AIRWAYS	790	720	1,316	19,979		運輸
HOPEWELL HOLDINGS LTD	380	—	—	—		資本財
HANG LUNG PROPERTIES LTD	1,460	1,310	2,868	43,549		不動産
CLP HOLDINGS LTD	1,175	1,120	7,700	116,886		公益事業
HENDERSON LAND DEVELOPMENT	708	608	3,342	50,736		不動産
BANK OF EAST ASIA	860	756	2,397	36,388		銀行
HANG SENG BANK LTD	491	452	6,007	91,187		銀行
HYSAN DEVELOPMENT CO	420	380	1,377	20,910		不動産
SHANGRI-LA ASIA LTD	1,040	600	608	9,235		消費者サービス
ASM PACIFIC TECHNOLOGY	171	146	1,057	16,045		半導体・半導体製造装置
SINO LAND CO	1,994	1,774	2,288	34,738		不動産
YUE YUEN INDUSTRIAL HLDG	495	425	1,238	18,806		耐久消費財・アパレル
CHEUNG KONG INFRASTRUCTURE	400	370	2,334	35,440		公益事業
BOC HONG KONG HOLDINGS LTD	2,440	2,195	5,871	89,131		銀行
TECHTRONIC INDUSTRIES CO LTD	—	800	2,036	30,906		耐久消費財・アパレル
PCCW LTD	2,470	2,460	1,311	19,903		電気通信サービス
LI & FUNG LTD	3,920	3,520	2,611	39,647		耐久消費財・アパレル
KERRY PROPERTIES LTD	420	395	1,102	16,729		不動産
NWS HOLDINGS LTD	905	895	1,278	19,400		資本財
SANDS CHINA LTD	1,572	1,432	5,463	82,929		消費者サービス
WHEELOCK & CO LTD	600	530	2,249	34,152		不動産
WYNN MACAU LTD	1,024	912	1,842	27,965		消費者サービス
SJM HOLDINGS LTD	1,260	1,260	1,396	21,192		消費者サービス
FIRST PACIFIC CO	1,560	1,420	1,136	17,244		各種金融
ATA GROUP LTD	7,842	7,160	32,184	488,556		保険
SWIRE PROPERTIES LTD	762	680	1,672	25,393		不動産
GALAXY ENTERTAINMENT GROUP L	1,360	1,390	5,490	83,345		消費者サービス
MGM CHINA HOLDINGS LTD	608	620	1,109	16,846		消費者サービス
HKT TRUST AND HKT LTD-SS	1,370	1,530	1,526	23,178		電気通信サービス
WH GROUP LTD	—	2,235	992	15,063		食品・飲料・タバコ
小計	株数・金額 銘柄数<比率>	52,044	51,663	179,267	2,721,274	
(シンガポール)		38	39	—	<1.3%>	
OVERSEA-CHINESE BANKING CORP	1,690	1,750	1,830	160,113		銀行
SINGAPORE PRESS HOLDINGS LTD	1,112	972	396	34,706		メディア
KEPPEL LAND LTD	510	420	153	13,409		不動産
SEMBCORP INDUSTRIES LTD	660	590	256	22,397		資本財

銘柄	株数	期首(前期末)		当 期 末		業 種 等
		株 数	株 数	評 価 額		
				外貨建金額	邦貨換算金額	
(シンガポール)	百株	百株		千シンガポールドル	千円	
CAPITALAND LTD	1,710	1,530	544	47,643	不動産	
CITY DEVELOPMENTS LTD	270	270	284	24,868	不動産	
JARDINE CYCLE & CARRIAGE LTD	70	70	292	25,563	小売	
DBS GROUP HOLDINGS LTD	1,120	1,030	2,076	181,629	銀行	
KEPPEL CORP LTD	970	890	720	63,057	資本財	
UNITED OVERSEAS BANK LTD	840	770	1,822	159,421	銀行	
SINGAPORE TECH ENGINEERING	980	950	322	28,169	資本財	
SINGAPORE TELECOMMUNICATIONS	5,182	4,702	1,876	164,123	電気通信サービス	
SINGAPORE AIRLINES LTD	393	333	416	36,423	運輸	
SINGAPORE EXCHANGE LTD	580	480	382	33,420	各種金融	
SEMBCORP MARINE LTD	570	500	155	13,557	資本財	
UOL GROUP LTD	290	290	210	18,441	不動産	
COMFORTDELGRO CORP LTD	1,380	1,230	339	29,694	運輸	
NOBLE GROUP LTD	2,960	2,590	272	23,795	資本財	
STARHUB LTD	420	400	167	14,659	電気通信サービス	
OLAM INTERNATIONAL LTD	1,030	—	—	—	食品・生活必需品小売り	
GOLDEN AGRI-RESOURCES LTD	4,793	4,413	189	16,600	食品・飲料・タバコ	
WILMAR INTERNATIONAL LTD	1,310	1,150	372	32,591	食品・飲料・タバコ	
GENTING SINGAPORE PLC	4,100	3,700	384	33,658	消費者サービス	
GLOBAL LOGISTIC PROPERTIES L	2,020	1,880	486	42,590	不動産	
CAPITAMALLS ASIA LTD	840	—	—	—	不動産	
YANGZIJANG SHIPBUILDING	1,270	1,320	169	14,836	資本財	
小 計	株 数 ・ 金 額	37,073	32,233	14,123	1,235,374	
	銘柄数 < 比率 >	26	24	—	< 0.6% >	
(イスラエル)				千イスラエルシェケル		
ISRAEL CHEMICALS LTD	300	279	801	23,543	素材	
TEVA PHARMACEUTICAL IND LTD	550	509	11,980	351,748	医薬品・バイオテクノロジー・ライフサイエンス	
BANK HAPOALIM BM	698	614	1,069	31,406	銀行	
NICE SYSTEMS LTD	40	34	680	19,976	ソフトウェア・サービス	
BANK LEUMI LE-ISRAEL	845	777	1,020	29,954	銀行	
ISRAEL CORP LIMITED/THE	1	1	234	6,893	素材	
DELEK GROUP LTD	2	2	254	7,482	エネルギー	
BEZEQ THE ISRAELI TELECOM CO	1,282	1,127	703	20,652	電気通信サービス	
MIZRAHI TEFAHOT BANK LTD	80	80	340	9,992	銀行	
小 計	株 数 ・ 金 額	3,802	3,427	17,086	501,649	
	銘柄数 < 比率 >	9	9	—	< 0.2% >	
合 計	株 数 ・ 金 額	717,068	687,565	—	206,963,716	
	銘柄数 < 比率 >	1,231	1,262	—	< 96.2% >	

(注) 邦貨換算金額は、期末の時価をわが国の対顧客電信売買相場の仲値により邦貨換算したものです。

(注) 邦貨換算金額欄の < > 内は、親投資信託の純資産総額に対する各国別株式評価額の比率。

外国投資信託証券

銘柄	期首(前期末)		当 期 末		比 率	
	口 数	口 数	評 価 額			
			外貨建金額	邦貨換算金額		
(アメリカ)	千口	千口	千アメリカドル	千円	%	
HCP INC	29	27	1,315	154,835	0.1	
MACERICH CO/THE	9	8	751	88,402	0.0	
PROLOGIS INC	32	29	1,329	156,483	0.1	
CAMDEN PROPERTY TRUST	5	5	403	47,532	0.0	
DIGITAL REALTY TRUST INC	8	8	592	69,755	0.0	
ESSEX PROPERTY TRUST INC	—	3	852	100,358	0.0	
FEDERAL REALTY INVS TRUST	4	4	583	68,674	0.0	
HEALTH CARE REIT INC	18	19	1,593	187,450	0.1	
BOSTON PROPERTIES INC	10	8	1,281	150,789	0.1	
REALTY INCOME CORP	12	13	704	82,933	0.0	
REGENCY CENTERS CORP	6	5	373	43,959	0.0	
SL GREEN REALTY CORP	6	5	738	86,919	0.0	
UDR INC	16	14	498	58,611	0.0	
VENTAS INC	19	19	1,546	182,005	0.1	
ANNALY CAPITAL MANAGEMENT IN	61	56	592	69,699	0.0	
RAYONIER INC	8	7	212	25,011	0.0	
WEYERHAEUSER CO	37	31	1,135	133,624	0.1	
AMERICAN TOWER CORP	25	23	2,347	276,238	0.1	
AMERICAN CAPITAL AGENCY CORP	25	20	451	53,158	0.0	
AMERICAN REALTY CAPITAL PROP	—	53	512	60,322	0.0	
COLE REAL ESTATE INVESTMENT	29	—	—	—	—	
DUKE REALTY CORP	21	20	449	52,843	0.0	
CROWN CASTLE INTL CORP	21	—	—	—	—	
IRON MOUNTAIN INC	—	9	398	46,895	0.0	
EQUITY RESIDENTIAL	22	20	1,619	190,590	0.1	
GENERAL GROWTH PROPERTIES	31	31	972	114,476	0.1	
HOST HOTELS & RESORTS INC	49	45	1,092	128,564	0.1	
LIBERTY PROPERTY TRUST	9	8	351	41,364	0.0	
PLUM CREEK TIMBER CO	11	10	462	54,426	0.0	
PUBLIC STORAGE	9	8	1,756	206,630	0.1	
SIMON PROPERTY GROUP INC	20	18	3,763	442,866	0.2	
VORNADO REALTY TRUST	11	10	1,148	135,102	0.1	
KIMCO REALTY CORP	26	24	679	79,992	0.0	
AVALONBAY COMMUNITIES INC	8	7	1,388	163,441	0.1	
小 計	口 数 ・ 金 額	609	580	31,902	3,753,960	
	銘柄 数 < 比 率 >	31	32	—	<1.7%>	
(カナダ)			千カナダドル			
H&R REAL ESTATE INV-REIT UTS	9	7	193	18,323	0.0	
RIOCAN REAL ESTATE INVST TR	9	8	253	23,963	0.0	
小 計	口 数 ・ 金 額	18	16	447	42,287	
	銘柄 数 < 比 率 >	2	2	—	<0.0%>	
(ユーロ…フランス)			千ユーロ			
GECINA SA	1	1	185	24,390	0.0	

銘柄		期首(前期末)		当 期 末		
		口 数	口 数	評 価 額		比 率
				外貨建金額	邦貨換算金額	
(ユーロ…フランス)		千口	千口	千ユーロ	千円	%
KLEPIERRE		6	9	410	53,896	0.0
UNIBAIL-RODAMCO SE		6	5	1,457	191,418	0.1
FONCIERE DES REGIONS		1	1	151	19,868	0.0
ICADE		2	2	163	21,421	0.0
小 計	口 数 ・ 金 額	18	21	2,368	310,995	
	銘柄 数 < 比 率 >	5	5	—	<0.1%>	
(ユーロ…オランダ)						
CORIO NV		4	—	—	—	—
小 計	口 数 ・ 金 額	4	—	—	—	
	銘柄 数 < 比 率 >	1	—	—	<—%>	
ユ ー ロ 計	口 数 ・ 金 額	23	21	2,368	310,995	
	銘柄 数 < 比 率 >	6	5	—	<0.1%>	
(イギリス)				千イギリスポンド		
BRITISH LAND CO PLC		60	57	477	84,347	0.0
HAMMERSON PLC		44	46	323	57,131	0.0
LAND SECURITIES GROUP PLC		51	46	601	106,223	0.0
INTU PROPERTIES PLC		44	55	203	35,897	0.0
SEGRO PLC		48	46	190	33,662	0.0
小 計	口 数 ・ 金 額	250	252	1,796	317,262	
	銘柄 数 < 比 率 >	5	5	—	<0.1%>	
(オーストラリア)				千オーストラリアドル		
FEDERATION CENTRES		98	92	277	25,723	0.0
WESTFIELD RETAIL TRUST		190	—	—	—	—
SCENTRE GROUP		—	319	1,235	114,641	0.1
NOVION PROPERTY GROUP		145	124	285	26,538	0.0
GPT GROUP		117	102	460	42,729	0.0
MIRVAC GROUP		241	223	428	39,777	0.0
STOCKLAND		151	140	612	56,867	0.0
WESTFIELD CORP		135	118	1,143	106,106	0.0
DEXUS PROPERTY GROUP		302	54	416	38,676	0.0
GOODMAN GROUP		109	104	635	58,979	0.0
小 計	口 数 ・ 金 額	1,494	1,280	5,494	510,041	
	銘柄 数 < 比 率 >	9	9	—	<0.2%>	
(香港)				千香港ドル		
LINK REIT		151	136	7,235	109,830	0.1
小 計	口 数 ・ 金 額	151	136	7,235	109,830	
	銘柄 数 < 比 率 >	1	1	—	<0.1%>	
(シンガポール)				千シンガポールドル		
SUNTEC REIT		—	143	286	25,016	0.0
CAPITACOMMERCIAL TRUST		131	131	252	22,057	0.0
CAPITAMALL TRUST		165	156	351	30,701	0.0

銘柄	期首(前期末)		当 期 末			
	口 数	口 数	評 価 額		比 率	
			外貨建金額	邦貨換算金額		
(シンガポール)	千口	千口	千シンガポールドル	千円	%	
ASCENDAS REAL ESTATE INV TRT	141	122	313	27,425	0.0	
小 計	口 数 ・ 金 額	437	552	1,202	105,201	
	銘 柄 数 < 比 率 >	3	4	—	<0.0%>	
合 計	口 数 ・ 金 額	2,983	2,840	—	5,149,579	
	銘 柄 数 < 比 率 >	57	58	—	<2.4%>	

(注) 邦貨換算金額は、期末の時価をわが国の対顧客電信売買相場の仲値により邦貨換算したものです。

(注) 比率および合計欄の< >内は、親投資信託の純資産総額に対する評価額の比率。

先物取引の銘柄別期末残高

銘柄別			当期	
			買建額	売建額
			百万円	百万円
外国	株式先物取引	SP EMINI	1,948	—
		SP/TSE60	130	—
		SWISS IX	107	—
		EURO ST	457	—
		SPI 200	126	—
		FTSE100	262	—

(注) 邦貨換算金額は、期末の時価をわが国の対顧客電信売買相場の仲値により邦貨換算したものです。

外国株式インデックスマザーファンド

《第13期》決算日2014年5月12日

[計算期間：2013年5月14日～2014年5月12日]

「外国株式インデックスマザーファンド」は、5月12日に第13期の決算を行いました。

以下、法令・諸規則に基づき、当マザーファンドの第13期の運用状況をご報告申し上げます。

運用方針	MSCI Kokusai Index (円換算ベース) と連動する投資成果をめざして運用を行います。投資成果をMSCI Kokusai Index (円換算ベース) の動きにできるだけ連動させるため、株式の実質投資比率 (組入現物株式の時価総額に株価指数先物取引等の買建額を加算し、または株価指数先物取引等の売建額を控除した額の信託財産の純資産総額に対する割合をいいます。) は原則として高位を維持します。銘柄選択は、運用モデルを活用して行います。組入外貨建資産については、原則として為替ヘッジは行いません。
主要運用対象	MSCI Kokusai Index (円換算ベース) に採用されている株式を主要投資対象とします。
主な組入制限	株式への投資割合に制限を設けません。外貨建資産への投資割合に制限を設けません。

当期中の基準価額と市況等の推移

年 月 日	基準 価 額		MSCI Kokusai Index		株式組入 比 率	株式先物 比 率	投資信託 証券比率
	騰 落 率	騰 落 率	(円換算ベース)	騰 落 率			
(期 首) 2013年5月13日	円	%		%	%	%	%
	15,535	—	114.32	—	96.3	1.0	2.3
5月末	15,492	△ 0.3	113.72	△ 0.5	94.5	1.6	2.1
6月末	14,527	△ 6.5	106.36	△ 7.0	96.6	1.3	2.2
7月末	15,206	△ 2.1	111.33	△ 2.6	95.8	1.1	2.1
8月末	15,022	△ 3.3	109.64	△ 4.1	96.5	1.5	2.0
9月末	15,625	0.6	113.95	△ 0.3	96.6	0.9	2.0
10月末	16,406	5.6	119.60	4.6	95.9	0.9	2.0
11月末	17,298	11.3	125.67	9.9	96.8	1.2	1.9
12月末	18,115	16.6	131.57	15.1	96.1	1.0	1.8
2014年1月末	17,225	10.9	124.86	9.2	96.5	1.7	2.0
2月末	17,821	14.7	128.84	12.7	95.9	1.2	1.9
3月末	18,012	15.9	129.97	13.7	96.9	1.1	2.0
4月末	18,258	17.5	131.53	15.1	96.2	1.5	2.1
(期 末) 2014年5月12日	18,176	17.0	130.71	14.3	96.7	1.1	2.1

(注) 騰落率は期首比。

(注) MSCI Kokusai Index (MSCI コクサイ インデックス) とは、MSCI Inc. が開発した株価指数で、日本を除く世界の先進国で構成されています。MSCI Kokusai Index (円換算ベース) は、MSCI Kokusai Index (米ドルベース) をもとに委託会社が計算したものです。また、MSCI Kokusai Index に対する著作権及びその他知的財産権はすべてMSCI Inc. に帰属します。

(注) 外国の指数は、基準価額への反映に合わせて前営業日の値を使用しております。

(注) 株式組入比率には新株予約権証券を含めて表示しております。

(注) 「株式先物比率」は買建比率－売建比率。

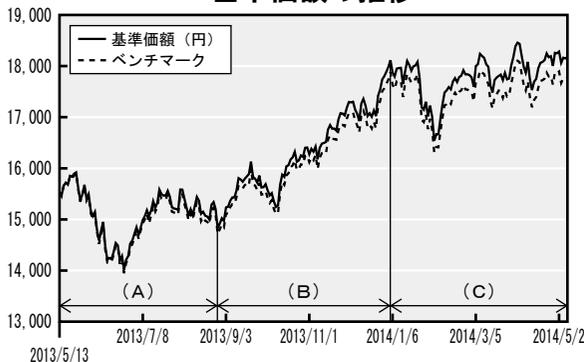
(注) 純資産総額は、期首199,188百万円、期末197,280百万円。

当期の運用経過

基準価額の推移

基準価額は期首に比べ17.0%の上昇となりました。

基準価額の推移



(注) ベンチマークは期首の値をファンド基準価額と同一になるよう指数化しています。

基準価額の変動要因

外国株式市況 (MSCI Kokusai Index (円換算ベース)) は期首と比べて14.3%の上昇となりました。資産のほぼ全額を株式 (先物・REIT (不動産投資信託証券) を含む) に投資したことにより、株式市況とほぼ同様の推移となりました。

◎株式市況

- ・ (A) の局面では、米国量的緩和策の縮小開始時期に関する不透明感が高まるなか、上値の重い展開となりました。
- ・ (B) の局面では、米国財政問題解決に向けた動向や、2013年12月のFOMC (米連邦公開市場委員会) で資産購入額の縮小が発表されたものの、同時に低金利政策を維持する方針が示されたことなどが好感され、株式市況は上昇しました。
- ・ (C) の局面では、中国景気減速懸念やウクライナ情勢緊迫化などを受けて投資家のリスク回避姿勢の高まりから、上値の重い展開となりました。

◎為替市況

- ・ 期首に比べて0.1%の円安・ドル高、6.2%の円安・ユーロ高となりました。

ベンチマークとの比較

ベンチマークとの乖離は2.7%程度となりました。

	組入比率要因	銘柄選択要因	その他の要因	合計
ベンチマークとの乖離	△0.0%程度	△0.0%程度	2.7%程度	2.7%程度

(注) 四捨五入などにより各要因を合算した値と合計が一致しないことがあります。

◎組入比率要因

組入比率による影響は△0.0%程度でした。

- ・ 期中、ファンドの資産をほぼ全額株式 (先物・REITを含む) に投資しました。
- ・ 効率的に運用を行うため、円貨、外貨現金などを若干保有しました。

◎銘柄選択要因

銘柄選択による影響は△0.0%程度でした。

ファンドとベンチマークの値動きや、推定トラッキングエラー、株式の国別比率、業種別比率などについてモニターし、必要に応じて定量モデルを用いた調整を図ることでベンチマークとの連動性を高めるよう努めました。その際に、ファンドがベンチマークと連動する可能性をより高めるため、

- ・ 売買に係るコストを考慮しつつ、できる限り多くの銘柄に分散投資を行いました。
- ・ ファンドの特性をよりベンチマークに近づけるべく、マルチファクターモデルを用いて組入銘柄とその組入比率を決定しています。

(注) マルチファクターモデル

株式市場の構造 (動向) を、複数の要因 (業種・通貨・企業規模など) に分類し、高度な統計手法を用いて説明をするモデル

◎その他の要因

その他の要因による影響は2.7%程度でした。

プラス要因	配当・利子収入・為替効果等	計	2.7%程度
マイナス要因	売買コスト・保管料等	計	△0.0%程度

為替効果：現地通貨建て株価を円建てに換算する方法が、ファンドとベンチマークで異なるため生じる差異。

ファンド：株価 (現地通貨建て前日終値) を翌日の対顧客電信売買相場の仲値を使い円に換算し評価。

ベンチマーク：株価 (現地通貨建て前日終値) を同日ロンドン時間の16時時点の為替レートをを用い一旦ドル換算で評価。その後翌日の対顧客電信売買相場の仲値を使い円に換算し評価。

今後の運用方針

- ・ ファンドの資産のほぼ全額を株式 (先物・REITを含む) に投資し、高い株式組入比率を維持します。
- ・ 売買に係るコストを考慮しつつ、多くの銘柄に分散投資を行います。

1万口（元本10,000円）当たりの費用の明細

項 目	当 期
(a) 売買委託手数料	0円
（株 式）	(0)
（新株予約権証券）	(0)
（投資信託証券）	(0)
（先物・オプション）	(0)
(b) 有価証券取引税	1
（株 式）	(1)
（新株予約権証券）	(0)
（投資信託証券）	(0)
(c) 保管費用等	5
合 計	6

(a) 売買委託手数料、(b) 有価証券取引税、(c) 保管費用等は、期中の各金額を各月末現在の受益権口数の単純平均で除したものです。
(注) 各項目ごとに円未満は四捨五入してあります。

売買および取引の状況

(2013年5月14日～2014年5月12日)

(1) 株 式

	買 付		売 付		
	株 数	金 額	株 数	金 額	
外	アメリカ	百株 13,700 (5,872)	千アメリカドル 71,430 (8,712)	百株 45,983 (5,109)	千アメリカドル 234,745 (12,750)
	カナダ	2,384 (2,181)	千カナダドル 8,085 (2,506)	6,436 (602)	千カナダドル 19,162 (2,506)
	ユ ー ロ		千ユーロ		千ユーロ
	ドイツ	1,889 (343)	4,011 (—)	2,873 (—)	11,778 (226)
	イタリア	3,899	1,408	8,723 (4,759)	2,639 (545)
	フランス	3,033 (280)	4,043 (65)	3,311 (—)	10,907 (19)
	オランダ	968 (660)	1,718 (717)	2,632 (50)	4,227 (68)
	スペイン	6,784 (53,211)	2,448 (585)	57,781 (3,720)	4,528 (0.94)
	ベルギー	88	437	290 (—)	1,541 (14)
	オーストリア	130 (206)	205 (—)	434 (—)	381 (10)
国	ルクセンブルク	99	357	261	415
	フィンランド	230 (192)	284 (—)	1,151	1,351
	アイルランド	17,504	361	2,959 (335)	360 (298)
	ギリシャ	334	229	334	289
	ポルトガル	242	141	971	254
	イギリス	20,340 (280,267)	千イギリスポンド 8,328 (0.07803)	41,739 (297,911)	千イギリスポンド 22,930 (2,487)

	買 付		売 付		
	株 数	金 額	株 数	金 額	
外	ス イ ス	百株 600 (—)	千スイスフラン 3,393 (—)	百株 2,078 (—)	千スイスフラン 13,417 (619)
	スウェーデン	1,352 (234)	千スウェーデンクローネ 13,157 (—)	3,201	千スウェーデンクローネ 35,143
	ノルウェー	507	千ノルウェークローネ 2,617	863	千ノルウェークローネ 8,559
	デンマーク	160 (1,044)	千デンマーククローネ 2,392 (—)	353	千デンマーククローネ 11,532
	オーストラリア	3,432 (1,268)	千オーストラリアドル 4,366 (2)	9,054 (20)	千オーストラリアドル 12,997 (38)
	ニュージーランド	470 (0.01)	千ニュージーランドドル 273 (—)	1,035 (65)	千ニュージーランドドル 415 (9)
	香 港	6,264 (1,676)	千香港ドル 13,129 (—)	13,613 (—)	千香港ドル 41,134 (55)
	シンガポール	2,610	千シンガポールドル 883	8,430 (—)	千シンガポールドル 3,455 (10)
	イスラエル	32 (—)	千イスラエルシェケル 550 (0.00136)	648 (—)	千イスラエルシェケル 3,633 (26)

(注) 金額は受渡代金。
(注) () 内は株式分割・増資割当および合併等による増減分で、上段の数字には含まれておりません。

(2) 新株予約権証券

	買付	売付		
		証券数	金額	
外国	証券数	千香港ドル	証券数	千香港ドル
香港	(8,583)	(55)	8,583	43

(注) 金額は受渡代金。

(注) () 内は株主割当および権利行使等による増減分です。

(4) 投資信託証券

	買付		売付	
	口数	金額	口数	金額
外	千口	千アメリカドル	千口	千アメリカドル
アメリカ				
HCP INC	1	49	5	218
MACERICH CO/THE	0.795	46	1	112
PROLOGIS INC	1	48	5	227
CAMDEN PROPERTY TRUST	0.3	19	1	74
DIGITAL REALTY TRUST INC	0.4	24	1	70
ESSEX PROPERTY TRUST INC	3	679	—	—
FEDERAL REALTY INVS TRUST	—	—	0.784	85
HEALTH CARE REIT INC	0.4	26	2	171
BOSTON PROPERTIES INC	0.4	42	1	177
REALTY INCOME CORP	2	110	2	124
REGENCY CENTERS CORP	0.953	47	1	94
SL GREEN REALTY CORP	—	—	0.688	64
UDR INC	1	26	3	75
VENTAS INC	0.754	49	3	230
ANNALY CAPITAL MANAGEMENT IN	3	43	13	154
RAYONIER INC	—	—	0.917	46
WEYERHAEUSER CO	5	166	8	254
AMERICAN TOWER CORP	0.928	71	5	395
AMERICAN CAPITAL AGENCY CORP	3	83	7	158
AMERICAN REALTY CAPITAL PROP	16	224	1	18
	(32)	(433)		
COLE REAL ESTATE INVESTMENT	31	457	1	22
			(29)	(433)
DUKE REALTY CORP	2	49	5	93
CROWN CASTLE INTL CORP	0.312	21	—	—
	(21)	(1,671)	(21)	(1,692)
EQUITY RESIDENTIAL	2	134	4	224
GENERAL GROWTH PROPERTIES	10	220	6	137
HOST HOTELS & RESORTS INC	2	46	7	136
LIBERTY PROPERTY TRUST	1	62	1	43
PLUM CREEK TIMBER CO	0.86	36	1	60
PUBLIC STORAGE	0.448	68	1	278
SIMON PROPERTY GROUP INC	0.838	130	3	632
VORNADO REALTY TRUST	0.567	46	2	184
KIMCO REALTY CORP	1	21	5	110
AVALONBAY COMMUNITIES INC	0.9	124	1	167
小計	100	3,181	110	4,844
	(53)	(2,104)	(51)	(2,126)
カナダ	千口	千カナダドル	千口	千カナダドル
HBR REAL ESTATE INV-REIT UTS	—	—	1	25
RIOCAN REAL ESTATE INVS TR	—	—	1	24
小計	—	—	2	50
ユーロ	千口	千ユーロ	千口	千ユーロ
フランス	0.183	16	0.394	37
GECINA SA	—	—	1	55
KLEPIERRE	0.529	16	—	—

(3) 先物取引等の種類別取引状況

種類別	買		建	
	新規買付額	決済額	新規売付額	決済額
外国	百万円	百万円	百万円	百万円
株式先物取引	37,208	37,274	—	—

(注) 外国の取引金額は、各月末（決算日の属する月の月初から決算日まで）の分については決算日）の対顧客電信売買相場の仲値により邦貨換算した金額の合計です。

	買付		売付	
	口数	金額	口数	金額
外	千口	千ユーロ	千口	千ユーロ
ユーロ				
フランス	0.654	121	1	239
UNIBAIL-RODAMCO SE	—	—	0.481	32
FONCIERE DES REGIONS	0.331	21	0.491	33
IGADE	1	80	—	—
小計	2	256	4	398
オランダ	—	—	0.525	16
CORIO NV	—	—	0.525	16
小計	—	—	4	415
ユーロ計	2	256	4	415
イギリス	千口	千イギリスポンド	千口	千イギリスポンド
BRITISH LAND CO PLC	7	41	14	90
HAMMERSON PLC	2	13	7	42
LAND SECURITIES GROUP PLC	4	42	10	104
INTU PROPERTIES PLC	11	33	4	14
INTU PROPERTIES PLC-RTS	(12)	(—)	12	12
SEGRO PLC	—	—	3	11
小計	25	131	53	275
(12)	(—)			
オーストラリア	千口	千オーストラリアドル	千口	千オーストラリアドル
FEDERATION CENTRES	9	23	19	44
WESTFIELD RETAIL TRUST	27	83	58	181
GFS RETAIL PROPERTY TRUST GR	13	28	24	50
GPT GROUP	33	126	27	101
MIRVAC GROUP	17	28	41	70
STOCKLAND	15	54	26	99
WESTFIELD GROUP	4	51	36	390
DEXUS PROPERTY GROUP	111	119	92	97
GOODMAN GROUP	9	46	25	125
小計	242	561	353	1,162
香港	千口	千香港ドル	千口	千香港ドル
LINK REIT	9	365	35	1,375
小計	9	365	35	1,375
シンガポール	千口	千シンガポールドル	千口	千シンガポールドル
CAPITACOMMERCIAL TRUST	—	—	20	29
KEPPEL REIT	(8)	(10)	8	10
CAPITAMALL TRUST	—	—	15	29
ASCENDAS REAL ESTATE INV TRT	—	—	23	52
小計	(8)	(10)	66	122
			(0.0846)	(0.0846)

(注) 金額は受渡代金。
(注) () 内は分割・合併および償還等による増減分、上段の数字には含まれておりません。

株式売買金額の平均組入株式時価総額に対する割合

項目	当期
(a) 期中の株式売買金額	51,824,489千円
(b) 期中の平均組入株式時価総額	186,742,541千円
(c) 売買高比率 (a) / (b)	0.27

(注) (b) は各月末現在の組入株式時価総額の平均。

組入資産の明細

外国株式（上場・登録株式）

銘柄	株数	当 期		業 種 等		
		期首(前期末)	末			
		株 数	株 数	外 貨 建 金 額	評 価 額	
				千アメリカドル	千円	
(アメリカ)	百株	百株				
ALCOA INC	796	693		918	93,724	素材
AMERICAN EXPRESS CO	748	618		5,491	560,230	各種金融
AVON PRODUCTS INC	320	272		371	37,875	家庭用品・パーソナル用品
ABBOTT LABORATORIES	1,173	994		3,878	395,683	ヘルスケア機器・サービス
AGILENT TECHNOLOGIES INC	258	211		1,170	119,363	医薬品・バイオテクノロジー・ライフサイエンス
AFFILIATED MANAGERS GROUP	39	33		645	65,803	各種金融
AUTOMATIC DATA PROCESSING	359	310		2,421	247,088	ソフトウェア・サービス
AES CORP	466	443		622	63,472	公益事業
AFLAC INC	348	300		1,890	192,878	保険
AMERICAN INTERNATIONAL GROUP	1,043	897		4,694	478,920	保険
ALLERGAN INC	227	190		3,078	314,075	医薬品・バイオテクノロジー・ライフサイエンス
APACHE CORP	290	256		2,278	232,418	エネルギー
ALLIANCE DATA SYSTEMS CORP	38	31		740	75,518	ソフトウェア・サービス
ACCENTURE PLC-CL A	473	408		3,219	328,463	ソフトウェア・サービス
ALLEGHENY TECHNOLOGIES INC	78	—		—	—	素材
AIR PRODUCTS & CHEMICALS INC	156	136		1,618	165,084	素材
WELLPOINT INC	226	190		1,987	202,729	ヘルスケア機器・サービス
ANADARKO PETROLEUM CORP	372	322		3,244	331,035	エネルギー
BOSTON SCIENTIFIC CORP	1,041	854		1,087	110,969	ヘルスケア機器・サービス
BAXTER INTERNATIONAL INC	408	349		2,621	267,442	ヘルスケア機器・サービス
BOEING CO/THE	532	458		6,009	613,101	資本財
BECTON DICKINSON AND CO	147	124		1,464	149,376	ヘルスケア機器・サービス
BEST BUY CO INC	210	176		456	46,545	小売
BRISTOL-MYERS SQUIBB CO	1,221	1,057		5,412	552,166	医薬品・バイオテクノロジー・ライフサイエンス
BLACKROCK INC	100	85		2,596	264,925	各種金融
VERIZON COMMUNICATIONS INC	2,120	2,653		12,862	1,312,278	電気通信サービス
CR BARD INC	57	47		686	70,040	ヘルスケア機器・サービス
BALL CORP	110	86		508	51,897	素材
BAKER HUGHES INC	329	285		1,964	200,456	エネルギー
ALLSTATE CORP	356	293		1,703	173,802	保険
AVERY DENNISON CORP	76	63		307	31,408	素材
ACE LTD	252	218		2,239	228,487	保険
ANALOG DEVICES INC	222	200		1,025	104,648	半導体・半導体製造装置
AUTOZONE INC	24	21		1,170	119,463	小売
CVS CAREMARK CORP	922	763		5,827	594,527	食品・生活必需品小売り
COCA-COLA ENTERPRISES	218	157		739	75,435	食品・飲料・タバコ
CORNING INC	1,088	931		1,931	197,025	テクノロジー・ハードウェアおよび機器
JPMORGAN CHASE & CO	2,821	2,413		13,035	1,329,884	銀行
CIGNA CORP	212	177		1,535	156,647	ヘルスケア機器・サービス
CATERPILLAR INC	486	409		4,303	439,018	資本財
COCA-COLA CO/THE	2,997	2,550		10,425	1,063,562	食品・飲料・タバコ
CAPITAL ONE FINANCIAL CORP	430	370		2,830	288,784	各種金融
CAMPBELL SOUP CO	140	130		592	60,453	食品・飲料・タバコ
CSX CORP	768	650		1,866	190,380	運輸
CABLEVISION SYSTEMS-NY GRP-A	135	122		205	20,977	メディア
CHEVRON CORP	1,454	1,234		15,437	1,574,903	エネルギー
COACH INC	211	178		752	76,793	耐久消費財・アパレル
ROCKWELL COLLINS INC	98	82		648	66,184	資本財
COMPUTER SCIENCES CORP	116	93		583	59,557	ソフトウェア・サービス
CONOCOPHILLIPS	854	746		5,797	591,496	エネルギー
CME GROUP INC	232	203		1,415	144,419	各種金融
CARDINAL HEALTH INC	252	218		1,404	143,263	ヘルスケア機器・サービス
COLGATE-PALMOLIVE CO	351	594		4,023	410,524	家庭用品・パーソナル用品
DOMINION RESOURCES INC/VA	429	374		2,618	267,174	公益事業
DOW CHEMICAL CO/THE	892	779		3,840	391,802	素材
DEVON ENERGY CORPORATION	284	248		1,754	178,982	エネルギー
DEERE & CO	277	235		2,220	226,523	資本財

銘柄	期首(前期末)		当 期		末		業 種	等
	株	数	株	数	外貨建金額	邦貨換算金額		
(アメリカ)		百株		百株	千アメリカドル	千円		
DANAHER CORP		436		379	2,807	286,422	資本財	
DU PONT (E. I.) DE NEMOURS		692		595	4,033	411,465	素材	
WALT DISNEY CO/THE		1,248		1,070	8,775	895,229	メディア	
DARDEN RESTAURANTS INC		97		84	417	42,632	消費者サービス	
DUKE ENERGY CORP		523		455	3,277	334,403	公益事業	
DR HORTON INC		221		189	418	42,654	耐久消費財・アパレル	
DICK'S SPORTING GOODS INC		75		63	333	33,978	小売	
TARGET CORP		459		383	2,270	231,609	小売	
DENBURY RESOURCES INC		291		239	404	41,306	エネルギー	
DUN & BRADSTREET CORP		35		24	256	26,210	商業・専門サービス	
DIAMOND OFFSHORE DRILLING		54		42	218	22,246	エネルギー	
DAVITA HEALTHCARE PARTNERS I		75		115	781	79,776	ヘルスケア機器・サービス	
DOVER CORP		132		109	936	95,550	資本財	
DTE ENERGY COMPANY		129		113	867	88,536	公益事業	
DOLBY LABORATORIES INC-CL A		35		—	—	—	テクノロジー・ハードウェアおよび機器	
EXXON MOBIL CORP		3,385		2,804	28,593	2,917,099	エネルギー	
EDWARDS LIFESCIENCES CORP		86		69	593	60,509	ヘルスケア機器・サービス	
EOG RESOURCES INC		203		350	3,585	365,826	エネルギー	
EMERSON ELECTRIC CO		535		452	3,037	309,907	資本財	
EXELON CORP		634		552	1,999	203,967	公益事業	
ECOLAB INC		217		174	1,830	186,758	素材	
EQUIFAX INC		89		77	551	56,274	商業・専門サービス	
ENSCO PLC-CL A		173		149	759	77,519	エネルギー	
EMC CORP/MA		1,561		1,324	3,369	343,800	テクノロジー・ハードウェアおよび機器	
ESTEE LAUDER COMPANIES-CL A		176		152	1,116	113,954	家庭用品・パーソナル用品	
EATON CORP PLC		344		304	2,179	222,393	資本財	
EDISON INTERNATIONAL		231		200	1,109	113,169	公益事業	
ENTERGY CORP		132		115	861	87,938	公益事業	
EVEREST RE GROUP LTD		38		30	481	49,146	保険	
ENERGIZER HOLDINGS INC		46		39	454	46,391	家庭用品・パーソナル用品	
NEXTERA ENERGY INC		299		281	2,723	277,846	公益事業	
MACY'S INC		292		237	1,335	136,258	小売	
FEDEX CORP		221		192	2,653	270,662	運輸	
FMC TECHNOLOGIES INC		176		153	858	87,593	エネルギー	
FAMILY DOLLAR STORES		72		66	383	39,122	小売	
FORD MOTOR CO		2,648		2,370	3,737	381,300	自動車・自動車部品	
FOREST LABORATORIES INC		196		154	1,384	141,216	医薬品・バイオテクノロジー・ライフサイエンス	
FRANKLIN RESOURCES INC		110		263	1,445	147,499	各種金融	
FIRSTENERGY CORP		313		271	908	92,721	公益事業	
FLUOR CORP		123		104	783	79,919	資本財	
BEAM INC		107		—	—	—	食品・飲料・タバコ	
FREEPORT-MCMORAN COPPER		706		663	2,251	229,651	素材	
GENERAL MILLS INC		480		408	2,222	226,757	食品・飲料・タバコ	
GENERAL DYNAMICS CORP		220		191	2,160	220,367	資本財	
WW GRAINGER INC		44		37	950	96,982	資本財	
GENERAL ELECTRIC CO		7,788		6,497	17,165	1,751,188	資本財	
GENUINE PARTS CO		115		99	847	86,495	小売	
GOODYEAR TIRE & RUBBER CO		175		—	—	—	自動車・自動車部品	
GAP INC/THE		231		157	636	64,955	小売	
GOLDMAN SACHS GROUP INC		333		276	4,351	443,951	各種金融	
HALLIBURTON CO		691		545	3,461	353,117	エネルギー	
HONEYWELL INTERNATIONAL INC		552		479	4,447	453,746	資本財	
HARLEY-DAVIDSON INC		167		143	1,033	105,413	自動車・自動車部品	
HEWLETT-PACKARD CO		1,455		1,234	3,996	407,692	テクノロジー・ハードウェアおよび機器	
HARTFORD FINANCIAL SVCS GRP		307		274	962	98,218	保険	
HJ HEINZ CO		240		—	—	—	食品・飲料・タバコ	
HERSHEY CO/THE		117		99	954	97,342	食品・飲料・タバコ	
DIRECTV		427		320	2,821	287,804	メディア	
HOSPIRA INC		121		105	499	50,940	医薬品・バイオテクノロジー・ライフサイエンス	
HOME DEPOT INC		1,110		904	7,028	717,077	小売	
HASBRO INC		87		73	406	41,454	耐久消費財・アパレル	
INGERSOLL-RAND PLC		223		188	1,095	111,788	資本財	
INTL BUSINESS MACHINES CORP		796		662	12,590	1,284,523	ソフトウェア・サービス	

銘柄	期首(前期末)		当		期		業	種	等
	株	数	株	数	外貨建金額	評価額			
(アメリカ)		百株		百株	千アメリカドル				千円
INTERNATIONAL PAPER CO		311		270	1,263				128,852
ILLINOIS TOOL WORKS		309		270	2,330				237,735
INTERPUBLIC GROUP OF COS INC		326		266	475				48,473
IRON MOUNTAIN INC		104		89	240				24,577
INTL FLAVORS & FRAGRANCES		61		52	514				52,454
INTL GAME TECHNOLOGY		207		152	186				19,073
J. C. PENNEY CO INC		127		—	—				—
JOHNSON & JOHNSON		2,056		1,811	18,278				1,864,796
JOHNSON CONTROLS INC		508		439	1,956				199,637
KANSAS CITY SOUTHERN		82		70	704				71,905
KELLOGG CO		189		163	1,101				112,396
KIMBERLY-CLARK CORP		292		245	2,724				277,940
MONDELEZ INTERNATIONAL INC-A		1,259		1,071	4,066				414,887
KROGER CO		364		318	1,476				150,606
KOHL'S CORP		161		133	732				74,724
ELI LILLY & CO		772		652	3,871				394,948
LSI CORP		408		—	—				—
LABORATORY CRP OF AMER HLDGS		70		56	568				57,969
SOUTHWEST AIRLINES CO		139		114	279				28,532
LENNAR CORP-A		118		106	407				41,577
LOWE'S COS INC		832		672	3,075				313,739
LEGETT & PLATT INC		107		88	294				30,079
L BRANDS INC		181		158	893				91,143
LAS VEGAS SANDS CORP		307		263	1,968				200,863
LOCKHEED MARTIN CORP		205		175	2,893				295,207
LINCOLN NATIONAL CORP		202		167	829				84,641
L-3 COMMUNICATIONS HOLDINGS		70		56	645				65,887
LEGG MASON INC		90		71	340				34,777
MARRIOTT INTERNATIONAL -CL A		192		152	885				90,317
MCDONALD'S CORP		746		639	6,584				671,754
MCGRAW HILL FINANCIAL INC		186		164	1,291				131,730
MEDTRONIC INC		756		642	3,863				394,198
MERCK & CO. INC.		2,255		1,875	10,354				1,056,334
MICRON TECHNOLOGY INC		758		677	1,819				185,645
MATTEL INC		255		216	853				87,046
3M CO		486		410	5,806				592,367
MOTOROLA SOLUTIONS INC		189		150	1,014				103,470
MGM RESORTS INTERNATIONAL		277		251	611				62,431
MASCO CORP		266		230	461				47,077
MONSANTO CO		396		337	3,907				398,603
MEADWESTVACO CORP		129		114	452				46,127
M & T BANK CORP		83		75	915				93,349
MARSH & MCLENNAN COS		403		353	1,730				176,521
MOHAWK INDUSTRIES INC		43		39	530				54,156
MORGAN STANLEY		1,104		937	2,781				283,722
MCKESSON CORP		176		147	2,527				257,860
METLIFE INC		647		612	3,141				320,481
MANPOWERGROUP INC		57		50	414				42,324
MOODY'S CORP		151		123	1,026				104,703
NORFOLK SOUTHERN CORP		236		199	1,904				194,284
BANK OF AMERICA CORP		8,008		6,847	10,092				1,029,657
NISOURCE INC		232		201	725				74,054
NORTHROP GRUMMAN CORP		172		135	1,643				167,621
NEW YORK COMMUNITY BANCORP		327		287	436				44,539
NEWMONT MINING CORP		363		318	765				78,088
TWENTY-FIRST CENTURY FOX-A		1,148		948	3,237				330,312
MCGORMICK & CO-NON Vtg SHRS		91		77	554				56,574
NUCOR CORP		240		204	1,055				107,726
SAFEWAY INC		177		155	533				54,433
NEWELL RUBBERMAID INC		214		184	539				55,075
NOBLE CORP PLC		186		160	489				49,914
TWENTY-FIRST CENTURY FOX - B		328		288	963				98,309
NOBLE ENERGY INC		133		230	1,630				166,324

銘柄	期首(前期末)		当 期		末		業 種	等
	株	数	株	数	外貨建金額	邦貨換算金額		
(アメリカ)		百株		百株	千アメリカドル	千円		
PALL CORP		84		71	599	61,117	資本財	
OCCIDENTAL PETROLEUM CORP		604		518	4,979	508,014	エネルギー	
OMNICARE INC		82		65	398	40,694	ヘルスケア機器・サービス	
OMNICOM GROUP		198		166	1,123	114,605	メディア	
PEPSICO INC		1,149		984	8,579	875,301	食品・飲料・タバコ	
ALTRIA GROUP INC		1,509		1,285	5,169	527,402	食品・飲料・タバコ	
PINNACLE WEST CAPITAL		83		72	400	40,812	公益事業	
PROCTER & GAMBLE CO/THE		2,028		1,744	14,375	1,466,637	家庭用品・パーソナル用品	
PNC FINANCIAL SERVICES GROUP		390		340	2,867	292,577	銀行	
PFIZER INC		5,462		4,160	12,078	1,232,255	医薬品・バイオテクノロジー・ライフサイエンス	
PRUDENTIAL FINANCIAL INC		342		296	2,486	253,625	保険	
PULTEGROUP INC		257		216	397	40,542	耐久消費財・アパレル	
PEPCO HOLDINGS INC		173		160	441	45,014	公益事業	
PARKER HANNIFIN CORP		111		95	1,182	120,588	資本財	
PIONEER NATURAL RESOURCES CO		100		89	1,789	182,530	エネルギー	
PITNEY BOWES INC		149		—	—	—	商業・専門サービス	
CITIGROUP INC		2,179		1,948	9,155	934,080	銀行	
PRINCIPAL FINANCIAL GROUP		219		189	881	89,971	保険	
PPG INDUSTRIES INC		106		91	1,797	183,401	素材	
PEABODY ENERGY CORP		200		172	321	32,850	エネルギー	
PENTAIR LTD-REGISTERED		156		127	956	97,601	資本財	
PRAXAIR INC		221		189	2,468	251,851	素材	
P G & E CORP		323		290	1,265	129,089	公益事業	
PPL CORPORATION		438		406	1,368	139,594	公益事業	
PROGRESSIVE CORP		431		368	908	92,657	保険	
PUBLIC SERVICE ENTERPRISE GP		374		323	1,241	126,708	公益事業	
STARWOOD HOTELS & RESORTS		145		122	968	98,822	消費者サービス	
SPX CORP		37		26	263	26,861	資本財	
ROYAL CARIBBEAN CRUISES LTD		108		98	507	51,825	消費者サービス	
RAYTHEON COMPANY		243		204	1,990	203,113	資本財	
REPUBLIC SERVICES INC		230		189	665	67,885	商業・専門サービス	
ROWAN COMPANIES PLC-A		96		82	254	25,970	エネルギー	
REGIONS FINANCIAL CORP		1,028		879	902	92,031	銀行	
RENAISSANCE HOLDINGS LTD		36		28	285	29,107	保険	
ROPER INDUSTRIES INC		74		63	884	90,235	資本財	
CENTERPOINT ENERGY INC		305		260	623	63,576	公益事業	
ROBERT HALF INTL INC		97		87	390	39,803	商業・専門サービス	
ROCKWELL AUTOMATION INC		103		88	1,042	106,355	資本財	
SCHLUMBERGER LTD		986		844	8,466	863,709	エネルギー	
STRYKER CORP		224		193	1,561	159,315	ヘルスケア機器・サービス	
SCHWAB (CHARLES) CORP		803		747	1,970	201,010	各種金融	
SEMPRA ENERGY		173		149	1,465	149,511	公益事業	
SHERWIN-WILLIAMS CO/THE		65		55	1,109	113,149	素材	
ST JUDE MEDICAL INC		227		187	1,182	120,605	ヘルスケア機器・サービス	
STANLEY BLACK & DECKER INC		119		94	814	83,071	資本財	
SUNTRUST BANKS INC		399		344	1,307	133,426	銀行	
TRAVELERS COS INC/THE		283		233	2,128	217,137	保険	
SOUTHERN CO/THE		649		567	2,476	252,619	公益事業	
AT&T INC		4,216		3,380	12,318	1,256,726	電気通信サービス	
WESTERN DIGITAL CORP		161		136	1,115	113,795	テクノロジー・ハードウェアおよび機器	
SLM CORP		—		—	—	—	各種金融	
STATE STREET CORP		344		280	1,819	185,640	各種金融	
SPRINT NEXTEL CORP		2,254		—	—	—	電気通信サービス	
SYSCO CORP		433		373	1,373	140,135	食品・生活必需品小売り	
SEALED AIR CORP		136		121	405	41,332	素材	
SCANA CORP		94		86	446	45,601	公益事業	
SUPERIOR ENERGY SERVICES INC		115		100	320	32,659	エネルギー	
TEXAS INSTRUMENTS INC		832		704	3,229	329,452	半導体・半導体製造装置	
TIFFANY & CO		94		81	730	74,536	小売	
TORCHMARK CORP		70		57	466	47,569	保険	
TYCO INTERNATIONAL LTD		343		299	1,245	127,095	商業・専門サービス	
THERMO FISHER SCIENTIFIC INC		266		231	2,703	275,809	医薬品・バイオテクノロジー・ライフサイエンス	
TEXTRON INC		212		182	700	71,426	資本財	

銘柄	期首(前期末)		当 期		末		業 種	等
	株	数	株	数	外貨建金額	邦貨換算金額		
(アメリカ)		百株		百株	千アメリカドル	千円		
UNION PACIFIC CORP		349		296	5,614	572,788	運輸	
UNUM GROUP		205		166	556	56,761	保険	
UNITED TECHNOLOGIES CORP		646		559	6,549	668,186	資本財	
UNITEDHEALTH GROUP INC		758		646	4,977	507,844	ヘルスケア機器・サービス	
ULTRA PETROLEUM CORP		113		—	—	—	エネルギー	
US BANCORP		1,390		1,173	4,730	482,589	銀行	
UNITED STATES STEEL CORP		103		—	—	—	素材	
MARATHON OIL CORP		525		448	1,612	164,474	エネルギー	
UNITED PARCEL SERVICE-CL B		538		461	4,604	469,763	運輸	
VALERO ENERGY CORP		415		347	1,941	198,088	エネルギー	
VARIAN MEDICAL SYSTEMS INC		82		67	553	56,517	ヘルスケア機器・サービス	
CBS CORP-CLASS B NON VOTING		440		361	2,051	209,322	メディア	
VF CORP		65		225	1,390	141,855	耐久消費財・アパレル	
VULCAN MATERIALS CO		97		84	507	51,740	素材	
TOWERS WATSON & CO-CL A		—		42	450	45,973	商業・専門サービス	
WILLIAMS COS INC		503		440	1,924	196,315	エネルギー	
WALGREEN CO		666		579	3,978	405,900	食品・生活必需品小売り	
WISCONSIN ENERGY CORP		173		146	679	69,324	公益事業	
WAL-MART STORES INC		1,240		1,044	8,269	843,647	食品・生活必需品小売り	
WELLS FARGO & CO		3,710		3,211	15,761	1,607,943	銀行	
WASTE MANAGEMENT INC		329		288	1,267	129,340	商業・専門サービス	
WATERS CORP		64		55	570	58,200	医薬品・バイオテクノロジー・ライフサイエンス	
WEATHERFORD INTL LTD		558		492	1,038	105,981	エネルギー	
WHIRLPOOL CORP		57		50	766	78,238	耐久消費財・アパレル	
XEROX CORP		939		753	891	90,969	ソフトウェア・サービス	
XL GROUP PLC		221		183	588	60,020	保険	
XCEL ENERGY INC		366		328	1,008	102,931	公益事業	
KEYCORP		688		576	784	80,026	銀行	
CARMAX INC		170		142	639	65,253	小売	
ZIMMER HOLDINGS INC		129		110	1,102	112,434	ヘルスケア機器・サービス	
TOLL BROTHERS INC		112		105	358	36,569	耐久消費財・アパレル	
YUM! BRANDS INC		336		285	2,179	222,316	消費者サービス	
TJX COMPANIES INC		540		458	2,681	273,547	小売	
CA INC		235		203	597	60,977	ソフトウェア・サービス	
CAMERON INTERNATIONAL CORP		185		153	971	99,064	エネルギー	
CLOROX COMPANY		94		82	734	74,893	家庭用品・パーソナル用品	
CELANESE CORP-SERIES A		118		100	596	60,849	素材	
CARNIVAL CORP		333		248	972	99,226	消費者サービス	
FIDELITY NATIONAL INFORMATIO		173		185	995	101,533	ソフトウェア・サービス	
CHUBB CORP		194		162	1,510	154,056	保険	
CONAGRA FOODS INC		309		272	839	85,673	食品・飲料・タバコ	
CONSOLIDATED EDISON INC		217		190	1,071	109,269	公益事業	
FIFTH THIRD BANCORP		657		566	1,163	118,750	銀行	
STERICYCLE INC		63		54	624	63,736	商業・専門サービス	
INTEL CORP		3,687		3,192	8,396	856,593	半導体・半導体製造装置	
CISCO SYSTEMS INC		3,937		3,434	7,906	806,615	テクノロジー・ハードウェアおよび機器	
CINTAS CORP		83		65	388	39,673	商業・専門サービス	
SBA COMMUNICATIONS CORP-CL A		94		82	804	82,025	電気通信サービス	
COSTCO WHOLESALE CORP		320		281	3,245	331,125	食品・生活必需品小売り	
APPLIED MATERIALS INC		911		770	1,486	151,700	半導体・半導体製造装置	
ELECTRONIC ARTS INC		226		196	690	70,480	ソフトウェア・サービス	
TYSON FOODS INC-CL A		216		174	687	70,114	食品・飲料・タバコ	
SYMANTEC CORP		519		442	919	93,771	ソフトウェア・サービス	
ROSS STORES INC		166		138	956	97,615	小売	
MICROCHIP TECHNOLOGY INC		145		129	607	61,959	半導体・半導体製造装置	
NIKE INC -CL B		534		457	3,358	342,596	耐久消費財・アパレル	
AMGEN INC		569		484	5,404	551,365	医薬品・バイオテクノロジー・ライフサイエンス	
COMERICA INC		141		118	566	57,743	銀行	
NORTHERN TRUST CORP		159		146	897	91,565	各種金融	
MICROSOFT CORP		5,620		5,092	20,134	2,054,131	ソフトウェア・サービス	
ANSYS INC		69		59	446	45,534	ソフトウェア・サービス	
STAPLES INC		490		412	538	54,951	小売	
STARBUCKS CORP		554		484	3,404	347,312	消費者サービス	

銘柄	期首(前期末)		当 期		末		業 種 等
	株 数	株 数	外貨建金額	評価価額	邦貨換算金額		
(アメリカ)	百株	百株	千アメリカドル		千円		
ORACLE CORP	2,860	2,340	9,604		979,893		ソフトウェア・サービス
ALTERA CORP	237	205	663		67,733		半導体・半導体製造装置
WHOLE FOODS MARKET INC	131	225	886		90,461		食品・生活必需品小売り
PETSMART INC	79	63	413		42,162		小売
NETFLIX INC	39	34	1,132		115,538		小売
O'REILLY AUTOMOTIVE INC	85	68	1,021		104,218		小売
ACTIVISION BLIZZARD INC	328	288	599		61,190		ソフトウェア・サービス
URBAN OUTFITTERS INC	86	73	267		27,264		小売
HENRY SCHEIN INC	65	54	628		64,153		ヘルスケア機器・サービス
TRACTOR SUPPLY COMPANY	53	90	594		60,659		小売
LAM RESEARCH CORP	129	103	593		60,556		半導体・半導体製造装置
WYNN RESORTS LTD	60	51	1,034		105,509		消費者サービス
COMCAST CORP-CLASS A	1,577	1,373	7,003		714,535		メディア
XILINX INC	195	171	797		81,381		半導体・半導体製造装置
PACCAR INC	251	227	1,423		145,241		資本財
DENTSPLY INTERNATIONAL INC	109	93	429		43,795		ヘルスケア機器・サービス
GILEAD SCIENCES INC	1,125	984	7,853		801,223		医薬品・バイオテクノロジー・ライフサイエンス
CITRIX SYSTEMS INC	138	120	720		73,491		ソフトウェア・サービス
INTUITIVE SURGICAL INC	30	24	860		87,778		ヘルスケア機器・サービス
INTUIT INC	209	174	1,310		133,659		ソフトウェア・サービス
COMCAST CORP-SPECIAL CL A	387	298	1,505		153,607		メディア
NUANCE COMMUNICATIONS INC	189	162	244		24,966		ソフトウェア・サービス
PAYCHEX INC	241	210	859		87,737		ソフトウェア・サービス
YAHOO! INC	843	618	2,089		213,172		ソフトウェア・サービス
PATTERSON COS INC	65	53	221		22,590		ヘルスケア機器・サービス
AUTODESK INC	168	143	670		68,439		ソフトウェア・サービス
LIBERTY GLOBAL PLC-A	101	137	598		61,028		メディア
DELL INC	1,095	—	—		—		テクノロジー・ハードウェアおよび機器
SALESFORCE.COM INC	401	368	1,853		189,075		ソフトウェア・サービス
NORDSTROM INC	118	97	601		61,382		小売
GOOGLE INC-CL A	197	177	9,351		954,008		ソフトウェア・サービス
JOY GLOBAL INC	79	69	410		41,841		資本財
B/E AEROSPACE INC	—	64	641		65,429		資本財
GARMIN LTD	85	75	421		42,997		耐久消費財・アパレル
TRIMBLE NAVIGATION LTD	187	165	578		59,060		テクノロジー・ハードウェアおよび機器
QUALCOMM INC	1,264	1,084	8,622		879,698		テクノロジー・ハードウェアおよび機器
HOLOGIC INC	200	173	423		43,161		ヘルスケア機器・サービス
SYNOPSYS INC	109	97	367		37,530		ソフトウェア・サービス
LINEAR TECHNOLOGY CORP	171	148	666		67,981		半導体・半導体製造装置
MAXIM INTEGRATED PRODUCTS	215	183	580		59,216		半導体・半導体製造装置
AMAZON.COM INC	269	235	6,871		701,066		小売
T ROWE PRICE GROUP INC	188	168	1,368		139,657		各種金融
QUEST DIAGNOSTICS INC	117	93	534		54,560		ヘルスケア機器・サービス
KLA-TENCOR CORPORATION	123	108	683		69,760		半導体・半導体製造装置
BMC SOFTWARE INC	115	—	—		—		ソフトウェア・サービス
CERNER CORP	109	200	1,004		102,484		ヘルスケア機器・サービス
VERISIGN INC	119	86	414		42,257		ソフトウェア・サービス
LEVEL 3 COMMUNICATIONS INC	113	98	432		44,154		電気通信サービス
BROADCOM CORP-CL A	380	334	995		101,611		半導体・半導体製造装置
EBAY INC	866	748	3,783		386,019		ソフトウェア・サービス
NVIDIA CORP	459	367	663		67,703		半導体・半導体製造装置
DOLLAR TREE INC	169	132	698		71,257		小売
PRICELINE GROUP INC/THE	37	33	3,754		383,001		小売
BERKSHIRE HATHAWAY INC-CL B	735	712	9,075		925,871		各種金融
BB&T CORP	513	453	1,704		173,853		銀行
BANK OF NEW YORK MELLON CORP	864	740	2,523		257,492		各種金融
BORGWARNER INC	86	145	860		87,763		自動車・自動車部品
H&R BLOCK INC	203	172	482		49,181		消費者サービス
JM SMUCKER CO/THE	83	67	676		69,038		食品・飲料・タバコ
TIME WARNER INC	703	582	3,979		405,951		メディア
AMERISOURCEBERGEN CORP	177	146	961		98,082		ヘルスケア機器・サービス
ASSURANT INC	58	45	309		31,591		保険
AETNA INC	282	236	1,760		179,656		ヘルスケア機器・サービス

銘柄	期首(前期末)		当		期		業	種	等
	株	数	株	数	外貨建金額	評価価額 邦貨換算金額			
(アメリカ)		百株		百株	千アメリカドル	千円			
AMEREN CORPORATION		184		155		610	62,245	公益事業	
AMERICAN ELECTRIC POWER		365		314		1,643	167,651	公益事業	
AON PLC		225		184		1,575	160,737	保険	
ARCHER-DANIELS-MIDLAND CO		489		424		1,882	192,042	食品・飲料・タバコ	
AXIS CAPITAL HOLDINGS LTD		80		65		294	30,092	保険	
HESS CORP		231		195		1,712	174,755	エネルギー	
CROWN CASTLE INTL CORP		219		214		1,656	169,002	不動産	
JUNIPER NETWORKS INC		382		326		804	82,051	テクノロジー・ハードウェアおよび機器	
TD AMERITRADE HOLDING CORP		157		142		441	45,042	各種金融	
RED HAT INC		144		120		588	60,082	ソフトウェア・サービス	
F5 NETWORKS INC		59		50		514	52,539	テクノロジー・ハードウェアおよび機器	
DISH NETWORK CORP-A		158		140		851	86,825	メディア	
AKAMAI TECHNOLOGIES INC		133		115		611	62,401	ソフトウェア・サービス	
NETAPP INC		265		219		751	76,699	テクノロジー・ハードウェアおよび機器	
LIFE TECHNOLOGIES CORP		128		—		—	—	医薬品・バイオテクノロジー・ライフサイエンス	
MARVELL TECHNOLOGY GROUP LTD		337		249		386	39,469	半導体・半導体製造装置	
BIOGEN IDEC INC		167		151		4,348	443,661	医薬品・バイオテクノロジー・ライフサイエンス	
ILLUMINA INC		91		81		1,164	118,851	医薬品・バイオテクノロジー・ライフサイエンス	
ADOBE SYSTEMS INC		369		304		1,813	185,031	ソフトウェア・サービス	
EQUINIX INC		37		32		618	63,060	ソフトウェア・サービス	
VERTEX PHARMACEUTICALS INC		161		150		979	99,924	医薬品・バイオテクノロジー・ライフサイエンス	
BED BATH & BEYOND INC		169		138		846	86,348	小売	
CELGENE CORP		314		264		3,885	396,377	医薬品・バイオテクノロジー・ライフサイエンス	
CREE INC		81		75		346	35,300	半導体・半導体製造装置	
COGNIZANT TECH SOLUTIONS-A		223		388		1,855	189,288	ソフトウェア・サービス	
EXPRESS SCRIPTS HOLDING CO		607		518		3,514	358,498	ヘルスケア機器・サービス	
EXPEDITORS INTL WASH INC		155		132		575	58,668	運輸	
FASTENAL CO		209		181		875	89,268	資本財	
FISERV INC		101		164		1,002	102,266	ソフトウェア・サービス	
FLEXTRONICS INTL LTD		478		388		369	37,708	テクノロジー・ハードウェアおよび機器	
FOSSIL GROUP INC		37		31		353	36,018	耐久消費財・アパレル	
SIRIUS XM HOLDINGS INC		2,511		1,986		627	64,050	メディア	
SANDISK CORP		181		145		1,288	131,447	テクノロジー・ハードウェアおよび機器	
APPLE INC		698		577		33,836	3,451,949	テクノロジー・ハードウェアおよび機器	
CINCINNATI FINANCIAL CORP		116		99		487	49,696	保険	
SIGMA-ALDRICH		89		76		745	76,029	素材	
SEARS HOLDINGS CORP		29		24		104	10,618	小売	
NABORS INDUSTRIES LTD		215		189		477	48,705	エネルギー	
ALEXION PHARMACEUTICALS INC		145		125		1,925	196,397	医薬品・バイオテクノロジー・ライフサイエンス	
ASHLAND INC		—		47		493	50,297	素材	
C. H. ROBINSON WORLDWIDE INC		120		98		574	58,609	運輸	
CENTURYLINK INC		464		378		1,382	141,033	電気通信サービス	
FLIR SYSTEMS INC		111		88		302	30,892	テクノロジー・ハードウェアおよび機器	
MYLAN INC		302		245		1,131	115,442	医薬品・バイオテクノロジー・ライフサイエンス	
TRW AUTOMOTIVE HOLDINGS CORP		83		72		575	58,759	自動車・自動車部品	
ONEOK INC		149		131		816	83,256	エネルギー	
REYNOLDS AMERICAN INC		250		207		1,168	119,161	食品・飲料・タバコ	
CLIFFS NATURAL RESOURCES INC		110		—		—	—	素材	
SEAGATE TECHNOLOGY		250		208		1,034	105,540	テクノロジー・ハードウェアおよび機器	
BUNGE LTD		108		94		724	73,870	食品・飲料・タバコ	
ADVANCE AUTO PARTS INC		54		46		582	59,420	小売	
CONSOL ENERGY INC		173		147		636	64,977	エネルギー	
NATIONAL OILWELL VARCO INC		317		275		2,206	225,149	エネルギー	
CONSTELLATION BRANDS INC-A		118		106		842	85,987	食品・飲料・タバコ	
NEWFIELD EXPLORATION CO		96		—		—	—	エネルギー	
CHESAPEAKE ENERGY CORP		495		343		1,024	104,517	エネルギー	
PARTNERRE LTD		45		30		318	32,507	保険	
EQT CORP		112		96		1,012	103,250	エネルギー	
AMPHENOL CORP-CL A		119		102		985	100,554	テクノロジー・ハードウェアおよび機器	
WR BERKLEY CORP		86		74		330	33,681	保険	
OWENS-ILLINOIS INC		114		101		329	33,659	素材	
AGCO CORP		73		61		339	34,686	資本財	
DISCOVERY COMMUNICATIONS-A		110		94		687	70,145	メディア	

銘柄	期首(前期末)		当 期		末		業 種	等
	株	数	株	数	外貨建金額	邦貨換算金額		
(アメリカ)		百株		百株	千アメリカドル	千円		
MONSTER BEVERAGE CORP		107		90		608		食品・飲料・タバコ
EXPEDIA INC		71		68		471		小売
CF INDUSTRIES HOLDINGS INC		46		36		871		88,883 素材
HUDSON CITY BANCORP INC		347		295		291		29,709 銀行
LIBERTY GLOBAL PLC-SERIES C		82		340	1,411			144,012 メディア
AMERIPRISE FINANCIAL INC		152		124	1,383			141,097 各種金融
TESORO CORP		—		86		456		46,575 エネルギー
FIDELITY NATIONAL FINL-A		151		157		535		54,681 保険
INTERCONTINENTALEXCHANGE GRO		54		73	1,382			141,086 各種金融
NASDAQ OMX GROUP/THE		92		77		281		28,744 各種金融
UNDER ARMOUR INC-CLASS A		58		106		496		50,608 耐久消費財・アパレル
VIACOM INC-CLASS B		335		254	2,124			216,777 メディア
AUTOLIV INC		70		60		616		62,869 自動車・自動車部品
CBRE GROUP INC - A		230		177		503		51,359 不動産
CHIPOTLE MEXICAN GRILL INC		23		19		999		101,981 消費者サービス
IHS INC-CLASS A		41		40		489		49,916 商業・専門サービス
BROWN-FORMAN CORP-CLASS B		91		78		711		72,547 食品・飲料・タバコ
VIRGIN MEDIA INC		191		—		—		— メディア
LIBERTY INTERACTIVE CORP-A		386		307		862		87,964 小売
ARROW ELECTRONICS INC		79		65		358		36,587 テクノロジー・ハードウェアおよび機器
CUMMINS INC		134		114	1,715			174,965 資本財
JACOBS ENGINEERING GROUP INC		95		84		472		48,170 資本財
LEUCADIA NATIONAL CORP		227		196		503		51,398 各種金融
MARTIN MARIETTA MATERIALS		34		30		357		36,514 素材
RANGE RESOURCES CORP		122		104		925		94,448 エネルギー
SOUTHWESTERN ENERGY CO		261		227	1,021			104,197 エネルギー
CIMAREX ENERGY CO		63		55		717		73,159 エネルギー
RALPH LAUREN CORP		45		38		577		58,904 耐久消費財・アパレル
ALLIANT ENERGY CORP		87		72		418		42,705 公益事業
OCEANEERING INTL INC		82		70		505		51,606 エネルギー
WINDSTREAM HOLDINGS INC		435		382		351		35,839 電気通信サービス
WYNDHAM WORLDWIDE CORP		105		82		593		60,557 消費者サービス
MASTERCARD INC-CLASS A		80		668	4,975			507,608 ソフトウェア・サービス
WESTERN UNION CO		440		356		582		59,401 ソフトウェア・サービス
LEIDOS HOLDINGS INC		202		47		179		18,329 ソフトウェア・サービス
KBR INC		107		91		218		22,320 資本財
AVNET INC		101		90		375		38,269 テクノロジー・ハードウェアおよび機器
MOSAIC CO/THE		219		191		925		94,462 素材
SPECTRA ENERGY CORP		490		430	1,696			173,119 エネルギー
TRANSDIGM GROUP INC		36		32		586		59,846 資本財
WARNER CHILCOTT PLC-CLASS A		156		—		—		— 医薬品・バイオテクノロジー・ライフサイエンス
VERIFONE SYSTEMS INC		78		—		—		— ソフトウェア・サービス
NYSE EURONEXT		182		—		—		— 各種金融
WILLIS GROUP HOLDINGS PLC		127		109		455		46,490 保険
PEOPLE'S UNITED FINANCIAL		256		200		288		29,427 銀行
TE CONNECTIVITY LTD		311		262	1,524			155,492 テクノロジー・ハードウェアおよび機器
COVIDIEN PLC		352		289	2,084			212,614 ヘルスケア機器・サービス
DISCOVER FINANCIAL SERVICES		376		307	1,768			180,462 各種金融
LULULEMON ATHLETICA INC		74		63		277		28,355 耐久消費財・アパレル
PRECISION CASTPARTS CORP		108		93	2,377			242,596 資本財
VMWARE INC-CLASS A		61		55		515		52,542 ソフトウェア・サービス
LOEWS CORP		232		212		919		93,771 保険
TIME WARNER CABLE		226		180	2,509			256,067 メディア
ULTA SALON COSMETICS & FRAGR		44		37		333		34,011 小売
LKO CORP		218		196		565		57,680 小売
HORMEL FOODS CORP		106		94		460		46,970 食品・飲料・タバコ
EASTMAN CHEMICAL CO		115		98		847		86,476 素材
GAMESTOP CORP-CLASS A		87		73		268		27,350 小売
HARRIS CORP		83		68		510		52,102 テクノロジー・ハードウェアおよび機器
HUMANA INC		117		99	1,196			122,072 ヘルスケア機器・サービス
MURPHY OIL CORP		137		114		688		70,210 エネルギー
NRG ENERGY INC		240		206		705		71,974 公益事業
PLAINS EXPLORATION & PRODUCT		99		—		—		— エネルギー

銘柄	期首(前期末)	当 期		末		業 種	等
	株 数	株 数	外貨建金額	評価額	邦貨換算金額		
(アメリカ)	百株	百株	千アメリカドル	千円			
INVESCO LTD	329	287	1,030	105,103		各種金融	
BIOMARIN PHARMACEUTICAL INC	—	92	541	55,225		医薬品・バイオテクノロジー・ライフサイエンス	
SEI INVESTMENTS COMPANY	105	91	293	29,944		各種金融	
TERADATA CORP	124	105	419	42,755		ソフトウェア・サービス	
TOTAL SYSTEM SERVICES INC	120	106	343	35,081		ソフトウェア・サービス	
CONCHO RESOURCES INC	73	66	899	91,757		エネルギー	
CONTINENTAL RESOURCES INC/OK	34	29	391	39,976		エネルギー	
MOLSON COORS BREWING CO -B	112	96	613	62,560		食品・飲料・タバコ	
PHILIP MORRIS INTERNATIONAL	1,241	1,029	8,893	907,288		食品・飲料・タバコ	
VISA INC-CLASS A SHARES	397	324	6,840	697,832		ソフトウェア・サービス	
DR PEPPER SNAPPLE GROUP INC	158	128	733	74,856		食品・飲料・タバコ	
CORE LABORATORIES N.V.	35	29	552	56,390		エネルギー	
CABOT OIL & GAS CORP	157	272	1,007	102,784		エネルギー	
FLOWSERVE CORP	37	89	670	68,356		資本財	
HELMERICH & PAYNE	78	68	726	74,107		エネルギー	
MDU RESOURCES GROUP INC	137	114	397	40,512		公益事業	
ENERGEN CORP	52	46	386	39,402		エネルギー	
T-MOBILE US INC	118	155	496	50,657		電気通信サービス	
LORILLARD INC	289	237	1,392	142,099		食品・飲料・タバコ	
SCRIPPS NETWORKS INTER-CL A	66	53	402	41,043		メディア	
RACKSPACE HOSTING INC	82	78	205	21,003		ソフトウェア・サービス	
DISCOVERY COMMUNICATIONS-C	68	54	366	37,398		メディア	
RESMED INC	106	90	459	46,872		ヘルスケア機器・サービス	
AMETEK INC	181	157	834	85,118		資本財	
ARCH CAPITAL GROUP LTD	102	86	493	50,361		保険	
CHURCH & DWIGHT CO INC	104	88	599	61,208		家庭用品・パーソナル用品	
HUNT (JB) TRANSPRT SVCS INC	72	60	455	46,505		運輸	
INTEGRYS ENERGY GROUP INC	60	52	307	31,348		公益事業	
PERRIGO CO PLC	66	86	1,115	113,826		医薬品・バイオテクノロジー・ライフサイエンス	
QUANTA SERVICES INC	163	136	459	46,837		資本財	
FMC CORP	101	85	620	63,302		素材	
KEURIG GREEN MOUNTAIN INC	93	79	865	88,320		食品・飲料・タバコ	
NORTHEAST UTILITIES	235	202	927	94,612		公益事業	
NETSUITE INC	—	22	165	16,894		ソフトウェア・サービス	
ACTAVIS PLC	95	111	2,195	223,939		医薬品・バイオテクノロジー・ライフサイエンス	
AIRGAS INC	49	42	444	45,306		素材	
CROWN HOLDINGS INC	110	86	420	42,879		素材	
CALPINE CORP	227	227	517	52,773		公益事業	
EATON VANCE CORP	89	76	276	28,223		各種金融	
DELTA AIR LINES INC	164	137	518	52,850		運輸	
MEAD JOHNSON NUTRITION CO	153	129	1,111	113,360		食品・飲料・タバコ	
AVAGO TECHNOLOGIES LTD	183	158	1,066	108,799		半導体・半導体製造装置	
AMERICAN WATER WORKS CO INC	134	117	542	55,368		公益事業	
CAREFUSION CORP	165	134	552	56,376		ヘルスケア機器・サービス	
OCWEN FINANCIAL CORP	—	75	239	24,402		銀行	
VERISK ANALYTICS INC-CLASS A	110	97	587	59,918		商業・専門サービス	
DOLLAR GENERAL CORP	231	198	1,123	114,660		小売	
UNITED CONTINENTAL HOLDINGS	61	61	244	24,992		運輸	
METTLER-TOLEDO INTERNATIONAL	—	19	459	46,917		医薬品・バイオテクノロジー・ライフサイエンス	
CIT GROUP INC	142	120	501	51,169		銀行	
QEP RESOURCES INC	130	116	361	36,831		エネルギー	
FRONTIER COMMUNICATIONS CORP	746	646	391	39,971		電気通信サービス	
GENERAL MOTORS CO	576	785	2,689	274,360		自動車・自動車部品	
LYONDELLBASELL INDU-CL A	235	301	2,880	293,848		素材	
HCA HOLDINGS INC	200	202	1,040	106,152		ヘルスケア機器・サービス	
HERTZ GLOBAL HOLDINGS INC	295	291	816	83,272		運輸	
WHITING PETROLEUM CORP	88	76	535	54,619		エネルギー	
ROCK TENN COMPANY -CL A	54	45	446	45,580		素材	
HOLLYFRONTIER CORP	146	122	605	61,747		エネルギー	
MARATHON PETROLEUM CORP	255	193	1,767	180,288		エネルギー	
XYLEM INC	137	118	439	44,801		資本財	
HERBALIFE LTD	78	56	349	35,690		家庭用品・パーソナル用品	
TRIPADVISOR INC	—	75	640	65,359		小売	

銘柄	期首(前期末)		当 期		業 種 等
	株 数	株 数	評 価	末 額	
			外貨建金額	邦貨換算金額	
(アメリカ)	百株	百株	千アメリカドル	千円	
FIRST REPUBLIC BANK/CA	65	57	293	29,973	銀行
ALLEGHANY CORP	9	10	454	46,317	保険
REGENERON PHARMACEUTICALS	56	49	1,392	142,070	医薬品・バイオテクノロジー・ライフサイエンス
PHILLIPS 66	442	365	2,991	305,144	エネルギー
FACEBOOK INC-A	1,186	1,184	6,786	692,317	ソフトウェア・サービス
CMS ENERGY CORP	208	173	510	52,084	公益事業
ALBEMARLE CORP	65	51	349	35,681	素材
PVH CORP	59	51	675	68,965	耐久消費財・アパレル
LINKEDIN CORP - A	65	64	965	98,524	ソフトウェア・サービス
KINDER MORGAN INC	496	431	1,387	141,503	エネルギー
COBALT INTERNATIONAL ENERGY	204	182	316	32,282	エネルギー
NIELSEN NV	123	184	862	88,036	商業・専門サービス
DELPHI AUTOMOTIVE PLC	223	187	1,253	127,863	自動車・自動車部品
CHARTER COMMUNICATION-A	46	40	558	57,012	メディア
SENSATA TECHNOLOGIES HOLDING	88	95	399	40,798	資本財
ADT CORP/THE	173	124	387	39,520	商業・専門サービス
KRAFT FOODS GROUP INC	418	381	2,182	222,705	食品・飲料・タバコ
OGE ENERGY CORP	74	126	456	46,539	公益事業
POLARIS INDUSTRIES INC	48	42	567	57,866	耐久消費財・アパレル
ABBVIE INC	1,165	1,022	5,342	545,019	医薬品・バイオテクノロジー・ライフサイエンス
LIBERTY MEDIA CORP - A	78	63	821	83,770	メディア
TESLA MOTORS INC	—	55	1,005	102,602	自動車・自動車部品
KINDER MORGAN MANAGEMENT LLC	—	72	513	52,422	エネルギー
KINDER MORGAN MANAGEMENT LLC-NEW	—	1	9	979	エネルギー
CHENIERE ENERGY INC	—	131	729	74,380	エネルギー
REALOGY HOLDINGS CORP	—	95	354	36,147	不動産
RAYMOND JAMES FINANCIAL INC	—	81	403	41,157	各種金融
ZOETIS INC	—	325	992	101,269	医薬品・バイオテクノロジー・ライフサイエンス
NEWS CORP - CLASS A	—	240	433	44,199	メディア
SPRINT CORP	—	638	562	57,352	電気通信サービス
MICHAEL KORS HOLDINGS LTD	—	125	1,150	117,337	耐久消費財・アパレル
VANTIV INC - CL A	—	91	264	27,002	ソフトウェア・サービス
WORKDAY INC-CLASS A	—	54	372	37,981	ソフトウェア・サービス
SERVICENOW INC	—	80	372	38,008	ソフトウェア・サービス
UNIVERSAL HEALTH SERVICES-B	—	57	474	48,428	ヘルスケア機器・サービス
CHICAGO BRIDGE & IRON CO NV	—	61	481	49,126	資本財
PHARMACYCLICS INC	—	40	385	39,340	医薬品・バイオテクノロジー・ライフサイエンス
FLEETCOR TECHNOLOGIES INC	—	45	550	56,150	ソフトウェア・サービス
GOOGLE INC-CL C	—	177	9,223	940,947	ソフトウェア・サービス
NAVIENT CORP	—	286	467	47,665	各種金融
小 計	株 数	株 数	金 額	金 額	
	226,360	194,839	1,103,771	112,606,779	
	銘柄数 <比率>	573	579	—	<57.1%>
(カナダ)	百株	百株	千カナダドル	千円	
ROYAL BANK OF CANADA	1,070	924	6,753	632,196	銀行
IMPERIAL OIL LTD	224	190	1,000	93,696	エネルギー
THOMSON REUTERS CORP	274	239	926	86,716	メディア
TRANSCANADA CORP	525	455	2,299	215,262	エネルギー
ROGERS COMMUNICATIONS INC-B	286	233	1,032	96,645	電気通信サービス
SUN LIFE FINANCIAL INC	444	388	1,458	136,529	保険
TECK RESOURCES LTD-CLS B	427	364	887	83,072	素材
BARRICK GOLD CORP	741	748	1,405	131,568	素材
BCE INC	190	164	803	75,240	電気通信サービス
AGRIUM INC	110	93	923	86,439	素材
BOMBARDIER INC-B	1,061	905	372	34,903	資本財
BANK OF MONTREAL	480	414	3,112	291,317	銀行
BROOKFIELD ASSET MANAGE-CL A	419	353	1,651	154,581	不動産
BANK OF NOVA SCOTIA	872	776	5,182	485,099	銀行
BROOKFIELD OFFICE PROPERTIES	203	—	—	—	不動産
VALEANT PHARMACEUTICALS INTE	211	204	2,916	273,002	医薬品・バイオテクノロジー・ライフサイエンス
CAE INC	187	166	238	22,360	資本財
CAMECO CORP	301	255	564	52,873	エネルギー
CI FINANCIAL CORP	115	98	358	33,557	各種金融
CAN IMPERIAL BK OF COMMERCE	298	258	2,498	233,881	銀行

銘柄	期首(前期末)		当		期		業	種	等
	株	数	株	数	外貨建金額	評価額 邦貨換算金額			
(カナダ)		百株		百株	千カナダドル	千円			
CANADIAN NATURAL RESOURCES		815		698	2,994	280,307		エネルギー	
CANADIAN NATL RAILWAY CO		321		541	3,469	324,773		運輸	
CANADIAN TIRE CORP-CLASS A		58		50	556	52,089		小売	
ENBRIDGE INC		566		507	2,654	248,454		エネルギー	
FAIRFAX FINANCIAL HLDGS LTD		—		14	700	65,605		保険	
CGI GROUP INC - CLASS A		154		135	505	47,301		ソフトウェア・サービス	
HUSKY ENERGY INC		259		219	787	73,679		エネルギー	
IGM FINANCIAL INC		73		67	362	33,968		各種金融	
LOBLAW COMPANIES LTD		82		139	659	61,779		食品・生活必需品小売り	
MANULIFE FINANCIAL CORP		1,348		1,180	2,396	224,343		保険	
MAGNA INTERNATIONAL INC		165		144	1,531	143,385		自動車・自動車部品	
NATIONAL BANK OF CANADA		119		208	951	89,098		銀行	
ONEX CORPORATION		69		57	356	33,369		各種金融	
POTASH CORP OF SASKATCHEWAN		640		553	2,171	203,234		素材	
POWER CORP OF CANADA		265		224	683	64,017		保険	
POWER FINANCIAL CORP		180		158	546	51,159		保険	
SHAW COMMUNICATIONS INC-B		294		248	670	62,774		メディア	
SUNCOR ENERGY INC		1,143		958	4,037	377,904		エネルギー	
TRANSALTA CORP		186		169	219	20,518		公益事業	
TALISMAN ENERGY INC		773		668	746	69,847		エネルギー	
WESTON (GEORGE) LTD		38		32	261	24,485		食品・生活必需品小売り	
CANADIAN PACIFIC RAILWAY LTD		131		113	1,959	183,410		運輸	
ENCANA CORP		546		478	1,169	109,447		エネルギー	
AGNICO EAGLE MINES LTD		126		112	396	37,093		素材	
FINNING INTERNATIONAL INC		126		107	313	29,367		資本財	
GOLDCORP INC		600		521	1,411	132,120		素材	
KINROSS GOLD CORP		840		749	330	30,920		素材	
SHOPPERS DRUG MART CORP		153		—	—	—		食品・生活必需品小売り	
SNC-LAVALIN GROUP INC		112		99	493	46,179		資本財	
GREAT-WEST LIFECO INC		208		190	572	53,624		保険	
METHANEX CORP		—		62	410	38,398		素材	
TURQUOISE HILL RESOURCES LTD		293		539	229	21,494		素材	
GILDAN ACTIVEWEAR INC		85		76	451	42,301		耐久消費財・アパレル	
SAPUTO INC		98		79	466	43,675		食品・飲料・タバコ	
BLACKBERRY LTD		346		293	232	21,805		テクノロジー・ハードウェアおよび機器	
TELUS CORP		166		140	555	51,989		電気通信サービス	
FIRST QUANTUM MINERALS LTD		420		356	747	70,016		素材	
CENTERRA GOLD INC		113		—	—	—		素材	
YAMANA GOLD INC		550		492	387	36,246		素材	
FORTIS INC		145		137	445	41,731		公益事業	
ALIMENTATION COUCHE-TARD -B		101		270	807	75,621		食品・生活必需品小売り	
ELDORADO GOLD CORP		490		457	297	27,806		素材	
PAN AMERICAN SILVER CORP		108		—	—	—		素材	
TORONTO-DOMINION BANK		679		1,182	6,167	577,356		銀行	
FRANCO-NEVADA CORP		108		96	513	48,114		素材	
SILVER WHEATON CORP		265		225	531	49,791		素材	
EMPIRE CO LTD 'A'		21		37	251	23,528		食品・生活必需品小売り	
INDUSTRIAL ALLIANCE INSURANC		75		64	287	26,911		保険	
CANADIAN UTILITIES LTD-A		43		81	323	30,322		公益事業	
METRO INC		72		61	410	38,418		食品・生活必需品小売り	
IAMGOLD CORP		267		—	—	—		素材	
OPEN TEXT CORP		43		76	389	36,468		ソフトウェア・サービス	
INTACT FINANCIAL CORP		99		84	592	55,435		保険	
RITCHIE BROS AUCTIONEERS		65		—	—	—		商業・専門サービス	
CRESCENT POINT ENERGY CORP		278		255	1,105	103,478		エネルギー	
CENOVUS ENERGY INC		569		483	1,504	140,795		エネルギー	
TIM HORTONS INC		119		95	565	52,957		消費者サービス	
PACIFIC RUBIALES ENERGY CORP		221		199	345	32,338		エネルギー	
ATHABASCA OIL CORP		236		199	153	14,362		エネルギー	
MEG ENERGY CORP		105		90	326	30,607		エネルギー	
OSISKO MINING CORP		344		—	—	—		素材	
PENN WEST PETROLEUM LTD		345		317	307	28,813		エネルギー	
ARC RESOURCES LTD		217		203	627	58,699		エネルギー	

銘柄	期首(前期末)		当 期		末		業 種 等
	株 数	株 数	外 貨 建 金 額	評 価 額	邦 貨 換 算 金 額		
(カナダ)	百株	百株	千カナダドル	千円			
CANADIAN OIL SANDS LTD	356	311	705	66,085			エネルギー
BAYTEX ENERGY CORP	89	78	351	32,886			エネルギー
TOURMALINE OIL CORP	97	104	565	52,912			エネルギー
ENERPLUS CORP	140	128	294	27,522			エネルギー
NEW GOLD INC	334	321	173	16,196			素材
PEMBINA PIPELINE CORP	217	199	876	82,095			エネルギー
VERMILION ENERGY INC	69	61	427	40,000			エネルギー
PENGROWTH ENERGY CORP	373	337	241	22,587			エネルギー
CATAMARAN CORP	152	131	588	55,109			ヘルスケア機器・サービス
BONAVISTA ENERGY CORP	132	—	—	—			エネルギー
BELL ALIANT INC	55	48	135	12,653			電気通信サービス
DOLLARAMA INC	52	44	402	37,703			小売
KEYERA CORP	—	52	391	36,683			エネルギー
ALTAGAS LTD	—	77	371	34,821			エネルギー
PEYTO EXPLORATION & DEV CORP	—	92	349	32,674			エネルギー
ATCO LTD -CLASS I	—	50	269	25,185			公益事業
FIRST CAPITAL REALTY INC	—	66	121	11,411			不動産
INTER PIPELINE LTD	—	195	592	55,437			エネルギー
小 計	株 数	株 数	外 貨 建 金 額	評 価 額	邦 貨 換 算 金 額		
	27,980	25,507	94,590	8,854,661			
	93	93	—	< 4.5% >			
(ユーロ・ドイツ)	百株	百株	千ユーロ	千円			
COMMERZBANK AG	285	625	728	102,273			銀行
DEUTSCHE BANK AG-REGISTERED	752	656	2,026	284,403			各種金融
METRO AG	93	84	237	33,355			食品・生活必需品小売り
SIEMENS AG-REG	622	509	4,922	690,653			資本財
RWE AG	365	314	869	122,002			公益事業
BASF SE	682	589	4,861	682,055			素材
VOLKSWAGEN AG	20	18	348	48,890			自動車・自動車部品
DAIMLER AG-REGISTERED SHARES	674	618	3,991	560,042			自動車・自動車部品
HENKEL AG & CO KGAA VORZUG	133	114	967	135,795			家庭用品・パーソナル用品
E.ON SE	1,340	1,156	1,551	217,719			公益事業
BAYERISCHE MOTOREN WERKE AG	248	213	1,881	263,986			自動車・自動車部品
BAYER AG-REG	614	531	5,321	746,676			医薬品・バイオテクノロジー・ライフサイエンス
LINDE AG	138	119	1,756	246,465			素材
ALLIANZ SE-REG	339	292	3,540	496,739			保険
MAN SE	32	22	206	28,993			資本財
CONTINENTAL AG	80	70	1,157	162,412			自動車・自動車部品
INFINEON TECHNOLOGIES AG	807	692	592	83,144			半導体・半導体製造装置
PORSCHE AUTOMOBIL HLDG-PRF	112	98	765	107,408			自動車・自動車部品
DEUTSCHE LUFTHANSA-REG	173	151	267	37,574			運輸
HUGO BOSS AG -ORD	17	20	207	29,093			耐久消費財・アパレル
DEUTSCHE POST AG-REG	679	580	1,585	222,496			運輸
SAP AG	684	591	3,245	455,397			ソフトウェア・サービス
CELESIO AG	65	31	79	11,117			ヘルスケア機器・サービス
PROSIEBEN SAT.1 MEDIA AG-REG	76	141	462	64,947			メディア
DEUTSCHE BOERSE AG	142	123	685	96,121			各種金融
FRESENIUS MEDICAL CARE AG & FRAPORT AG FRANKFURT AIRPORT	156	139	682	95,801			ヘルスケア機器・サービス
ADIDAS AG	27	25	136	19,091			運輸
DEUTSCHE TELEKOM AG-REG	155	134	1,037	145,550			耐久消費財・アパレル
MUENCHENER RUECKVER AG-REG	2,094	1,855	2,349	329,597			電気通信サービス
THYSSENKRUPP AG	133	115	1,801	252,799			保険
BEIERSDORF AG	286	291	600	84,211			素材
HEIDELBERGCEMENT AG	75	64	464	65,213			家庭用品・パーソナル用品
MERCK KGAA	105	89	549	77,155			素材
RWE AG-NON VTG PREF	48	41	504	70,722			医薬品・バイオテクノロジー・ライフサイエンス
VOLKSWAGEN AG-PREF	25	—	—	—			公益事業
SUEDZUCKER AG	108	93	1,775	249,132			自動車・自動車部品
LANXESS AG	64	54	89	12,557			食品・飲料・タバコ
FRESENIUS SE & CO KGAA	61	54	291	40,883			素材
SKY DEUTSCHLAND AG	92	80	891	125,035			ヘルスケア機器・サービス
HOCHTIEF AG	—	282	178	25,087			メディア
SALZGITTER AG	23	20	136	19,165			資本財
	31	—	—	—			素材

銘柄	期首(前期末)		当 期		業 種 等
	株 数	株 数	外 貨 建 金 額	評 価 額	
	株 数	株 数	外 貨 建 金 額	評 価 額	
(ユーロ…ドイツ)	百株	百株	千ユーロ	千円	
DEUTSCHE WOHNEN AG-BR	—	183	287	40,325	不動産
GEA GROUP AG	131	117	371	52,123	資本財
K+S AG-REG	128	111	285	40,113	素材
HENKEL AG & CO KGAA	96	83	636	89,312	家庭用品・パーソナル用品
UNITED INTERNET AG-REG SHARE	74	70	222	31,259	ソフトウェア・サービス
BAYERISCHE MOTOREN WERKE-PRF	35	33	238	33,514	自動車・自動車部品
HANNOVER RUECK SE	44	37	243	34,127	保険
BRENNTAG AG	38	33	439	61,661	資本財
KABEL DEUTSCHLAND HOLDING AG	65	14	142	19,995	メディア
AXEL SPRINGER SE	28	24	107	15,075	メディア
FUCHS PETROLUB SE -PRF	—	22	161	22,690	素材
TELEFONICA DEUTSCHLAND HOLDI	—	180	113	15,980	電気通信サービス
OSRAM LICHT AG	—	54	213	29,985	資本財
小 計	株 数	株 数	外 貨 建 金 額	評 価 額	
	13,318	12,678	57,215	8,027,938	
	50	53	—	< 4.1% >	
(ユーロ…イタリア)	百株	百株	千ユーロ	千円	
ASSICURAZIONI GENERALI	881	752	1,246	174,914	保険
BANCA MONTE DEI PASCHI SIENA	4,859	42	96	13,537	銀行
INTESA SANPAOLO	7,543	7,450	1,785	250,461	銀行
TELECOM ITALIA SPA	7,009	6,542	613	86,111	電気通信サービス
ENI SPA	1,896	1,630	3,084	432,744	エネルギー
UNICREDIT SPA	3,042	2,786	1,734	243,388	銀行
ENEL SPA	4,916	4,229	1,771	248,624	公益事業
SAIPEM SPA	195	166	328	46,122	エネルギー
FIAT SPA	645	564	424	59,610	自動車・自動車部品
ATLANTIA SPA	248	243	451	63,314	運輸
INTESA SANPAOLO-RSP	659	—	—	—	銀行
LUXOTTICA GROUP SPA	122	108	441	61,888	耐久消費財・アパレル
MEDIOBANCA SPA	381	324	233	32,819	各種金融
SNAM SPA	1,287	1,317	590	82,804	公益事業
TELECOM ITALIA-RSP	4,509	3,901	284	39,882	電気通信サービス
BANCO POPOLARE SC	1,307	221	289	40,590	銀行
FINMECCANICA SPA	312	267	161	22,673	資本財
PIRELLI & C.	172	156	186	26,191	自動車・自動車部品
UBI BANCA SCPA	620	550	355	49,878	銀行
TERNA SPA	961	962	378	53,100	公益事業
UNIPOLSAI SPA	—	587	152	21,331	保険
PRYSMIAN SPA	149	130	209	29,427	資本財
EXOR SPA	44	64	201	28,294	各種金融
ENEL GREEN POWER SPA	1,272	1,092	234	32,898	公益事業
FIAT INDUSTRIAL	636	—	—	—	資本財
小 計	株 数	株 数	外 貨 建 金 額	評 価 額	
	43,675	34,091	15,256	2,140,611	
	24	23	—	< 1.1% >	
(ユーロ…フランス)	百株	百株	千ユーロ	千円	
MICHELIN (CGDE)	135	119	1,054	147,932	自動車・自動車部品
LVMH MOET HENNESSY LOUIS VUI	188	163	2,316	325,095	耐久消費財・アパレル
PEUGEOT SA	165	251	238	33,492	自動車・自動車部品
AXA SA	1,314	1,152	2,010	282,130	保険
DANONE	431	364	1,904	267,206	食品・飲料・タバコ
CARREFOUR SA	448	395	1,050	147,444	食品・生活必需品小売り
VIVENDI	985	769	1,456	204,377	電気通信サービス
ALCATEL-LUCENT	—	1,785	510	71,582	テクノロジー・ハードウェアおよび機器
SOCIETE GENERALE SA	520	460	2,032	285,122	銀行
AIR LIQUIDE SA	231	201	2,115	296,828	素材
TOTAL SA	1,584	1,373	7,179	1,007,330	エネルギー
COMPAGNIE DE SAINT-GOBAIN	296	267	1,140	159,969	資本財
ZODIAC AEROSPACE	25	112	285	40,106	資本財
VINCI SA	345	310	1,689	237,032	資本財
LAFARGE SA	139	119	754	105,889	素材
SANOFI	883	767	6,018	844,508	医薬品・バイオテクノロジー・ライフサイエンス
VEOLIA ENVIRONNEMENT	250	226	296	41,549	公益事業
L'OREAL	181	155	1,967	276,073	家庭用品・パーソナル用品
ACCOR SA	108	100	354	49,726	消費者サービス

銘柄	期首(前期末)		当 期		末		業 種	等
	株 数	株 数	外 貨 建 金 額	評 価 額	外 貨 建 金 額	邦 貨 換 算 金 額		
(ユーロ…フランス)	百株	百株	千ユーロ	千円				
SCHNEIDER ELECTRIC SA	391	353	2,415	338,878			資本財	
BNP PARIBAS	744	640	3,391	475,893			銀行	
ESSILOR INTERNATIONAL	150	131	1,028	144,242			ヘルスケア機器・サービス	
CAP GEMINI	113	92	468	65,797			ソフトウェア・サービス	
CASINO GUICHARD PERRACHON	43	36	330	46,349			食品・生活必需品小売り	
VALEO SA	—	47	451	63,357			自動車・自動車部品	
VALLLOUREC	75	67	273	38,343			資本財	
SODEXO	72	60	472	66,313			消費者サービス	
KERING	56	48	761	106,902			耐久消費財・アパレル	
DASSAULT SYSTEMES SA	46	40	368	51,723			ソフトウェア・サービス	
TECHNIP SA	76	65	521	73,115			エネルギー	
CHRISTIAN DIOR	40	35	519	72,927			耐久消費財・アパレル	
ATOS	39	45	275	38,659			ソフトウェア・サービス	
ORANGE	1,375	1,191	1,437	201,749			電気通信サービス	
CNP ASSURANCES	115	106	167	23,555			保険	
IMERYS SA	25	22	134	18,919			素材	
SAFRAN SA	170	173	824	115,654			資本財	
RENAULT SA	140	123	842	118,212			自動車・自動車部品	
PUBLICIS GROUPE	132	117	706	99,062			メディア	
LAGARDERE SCA	86	69	169	23,769			メディア	
JC DECAUX SA	46	41	117	16,502			メディア	
SOCIETE BIC SA	22	19	181	25,494			商業・専門サービス	
BOUYGUES SA	137	120	389	54,641			資本財	
THALES SA	65	58	264	37,112			資本財	
PERNOD RICARD SA	159	136	1,174	164,826			食品・飲料・タバコ	
CREDIT AGRICOLE SA	737	640	758	106,364			銀行	
GDF SUEZ	988	857	1,656	232,354			公益事業	
ALSTOM	158	135	383	53,876			資本財	
ARKEMA	45	39	301	42,246			素材	
LEGRAND SA	178	171	798	111,992			資本財	
SCOR SE	122	99	267	37,520			保険	
ADP	22	18	172	24,239			運輸	
EDF	176	155	438	61,500			公益事業	
CGG	123	104	108	15,226			エネルギー	
NATIXIS	681	596	300	42,205			銀行	
WENDEL	25	20	219	30,826			各種金融	
BUREAU VERITAS SA	41	140	315	44,326			商業・専門サービス	
EURAZEO	21	20	130	18,275			各種金融	
SUEZ ENVIRONNEMENT CO	206	178	253	35,539			公益事業	
ILIAD SA	16	16	343	48,235			電気通信サービス	
EUTELSAT COMMUNICATIONS	97	89	223	31,413			メディア	
GROUPE EUROTUNNEL SA - REGR	429	355	340	47,716			運輸	
EDENRED	127	133	314	44,156			商業・専門サービス	
REMY COINTREAU	16	16	108	15,228			食品・飲料・タバコ	
REXEL SA	108	155	287	40,373			資本財	
小 計	株 数	株 数	金 額	金 額				
	16,889	16,890	59,789	8,389,024				
	株 数	株 数	金 額	金 額				
	62	64	—	< 4.3% >				
(ユーロ…オランダ)	百株	百株	千ユーロ	千円				
QIAGEN N.V.	173	153	246	34,577			医薬品・バイオテクノロジー・ライフサイエンス	
CNH INDUSTRIAL NV	—	602	476	66,922			資本財	
AIRBUS GROUP NV	338	377	1,836	257,723			資本財	
STMICROELECTRONICS NV	473	411	286	40,141			半導体・半導体製造装置	
GEMALTO	58	51	397	55,823			ソフトウェア・サービス	
WOLTERS KLUWER	227	193	390	54,789			メディア	
KONINKLIJKE KPN NV	2,227	2,042	527	74,038			電気通信サービス	
AKZO NOBEL	176	153	843	118,316			素材	
HEINEKEN NV	173	146	734	103,089			食品・飲料・タバコ	
KONINKLIJKE PHILIPS NV	711	601	1,392	195,348			資本財	
REED ELSEVIER NV	507	449	669	93,919			メディア	
AEGON NV	1,314	1,166	753	105,769			保険	
KONINKLIJKE AHOLD NV	747	593	843	118,344			食品・生活必需品小売り	
RANDSTAD HOLDING NV	87	79	316	44,472			商業・専門サービス	
HEINEKEN HOLDING NV	76	65	306	42,992			食品・飲料・タバコ	

銘柄	株数	期首(前期末)	当	期		業種等
		株数	株数	評価額	期末	
		株数	株数	外貨建金額	邦貨換算金額	
(ユーロ…オランダ)	百株	百株	千ユーロ	千円		
KONINKLIJKE DSM NV	112	98	506	71,009	素材	
ING GROEP NV-CVA	2,853	2,462	2,523	354,027	各種金融	
ASML HOLDING NV	235	229	1,344	188,643	半導体・半導体製造装置	
UNILEVER NV-CVA	1,209	1,046	3,254	456,655	食品・飲料・タバコ	
FUGRO NV-CVA	53	46	190	26,669	エネルギー	
VOPAK	52	45	162	22,849	エネルギー	
BOSKALIS WESTMINSTER	57	50	214	30,058	資本財	
DELTA LLOYD NV	127	121	227	31,924	保険	
TNT EXPRESS NV	231	285	184	25,836	運輸	
DE MASTER BLENDERS1753 NV	374	—	—	—	食品・飲料・タバコ	
ZIGGO NV	86	96	316	44,443	電気通信サービス	
OCI NV	—	62	186	26,122	資本財	
小計	株数・金額 銘柄数<比率>	12,688 25	11,634 26	19,132 —	2,684,510 <1.4%>	
(ユーロ…スペイン)	百株	百株	千ユーロ	千円		
BANCO POPULAR ESPANOL	3,938	1,048	526	73,848	銀行	
ACS ACTIVIDADES CONS Y SERV	103	114	357	50,126	資本財	
IBERDROLA SA	3,520	3,095	1,597	224,129	公益事業	
TELEFONICA SA	3,050	2,631	3,086	433,123	電気通信サービス	
BANCO SANTANDER SA	7,830	7,603	5,500	771,820	銀行	
REPSOL SA	630	556	1,106	155,275	エネルギー	
ACCIONA SA	20	—	—	—	公益事業	
BANCO BILBAO VIZCAYA ARGENTA	4,054	3,790	3,388	475,441	銀行	
GAS NATURAL SDG SA	263	223	464	65,237	公益事業	
INDITEX	162	140	1,500	210,567	小売	
ABERTIS INFRAESTRUCTURAS SA	277	254	421	59,086	運輸	
MAPFRE SA	560	709	213	29,949	保険	
FERROVIAL SA	304	255	407	57,119	資本財	
ZARDOYA OTIS SA	117	103	134	18,917	資本財	
ENAGAS SA	150	123	273	38,344	公益事業	
RED ELECTRICA CORPORACION SA	79	70	429	60,315	公益事業	
BANCO DE SABADELL SA	2,112	2,208	554	77,762	銀行	
CAIXABANK S.A	822	1,117	492	69,045	銀行	
GRIFOLS SA	108	95	363	51,062	医薬品・バイオテクノロジー・ライフサイエンス	
AMADEUS IT HOLDING SA-A SHS	233	243	773	108,539	ソフトウェア・サービス	
INTL CONSOLIDATED AIRLINE-DI	694	668	316	44,382	運輸	
DISTRIBUIDORA INTERNACIONAL	456	372	237	33,321	食品・生活必需品小売り	
BANKIA SA	—	2,561	357	50,167	銀行	
小計	株数・金額 銘柄数<比率>	29,492 22	27,986 22	22,504 —	3,157,586 <1.6%>	
(ユーロ…ベルギー)	百株	百株	千ユーロ	千円		
AGEAS	177	143	438	61,532	保険	
UCB SA	81	71	418	58,750	医薬品・バイオテクノロジー・ライフサイエンス	
ANHEUSER-BUSCH INBEV NV	598	516	4,080	572,507	食品・飲料・タバコ	
GROUPE BRUXELLES LAMBERT SA	60	51	389	54,709	各種金融	
DELHAIZE GROUP	77	65	355	49,829	食品・生活必需品小売り	
UMICORE	84	72	248	34,930	素材	
COLRUYT SA	55	47	195	27,500	食品・生活必需品小売り	
KBC GROEP NV	169	160	715	100,337	銀行	
SOLVAY SA	44	38	468	65,698	素材	
BELGACOM SA	114	97	227	31,857	電気通信サービス	
TELENET GROUP HOLDING NV	38	33	142	20,011	メディア	
小計	株数・金額 銘柄数<比率>	1,501 11	1,299 11	7,680 —	1,077,664 <0.5%>	
(ユーロ…オーストリア)	百株	百株	千ユーロ	千円		
ERSTE GROUP BANK AG	167	165	394	55,357	銀行	
VERBUND AG	47	—	—	—	公益事業	
OMV AG	110	96	314	44,064	エネルギー	
TELEKOM AUSTRIA AG	154	134	95	13,442	電気通信サービス	
VOESTALPINE AG	82	73	245	34,425	素材	
IMMOFINANZ AG	665	635	166	23,366	不動産	
ANDRITZ AG	57	45	195	27,439	資本財	
RAIFFEISEN BANK INTERNATIONA	35	75	172	24,153	銀行	

銘柄	期首(前期末)		当 期		期 末		業 種 等
	株 数	株 数	外 貨 建 金 額	評 価 額	外 貨 換 算 金 額	評 価 額	
(ユーロ…オーストリア) VIENNA INSURANCE GROUP AG	百株 28	百株 24	千ユーロ 92	千円 12,914	千ユーロ 92	千円 12,914	保険
小 計	株 数 1,349	株 数 1,251	金 額 9	金 額 8	金 額 1,676	金 額 —	< 0.1% >
(ユーロ…ルクセンブルク) RTL GROUP TENARIS SA SES ARCELORMITTAL	百株 — 357 228 739	百株 24 304 195 639	千ユーロ — 184 490 531 734	千円 25,888 68,775 74,509 103,106	千ユーロ — 184 490 531 734	千円 25,888 68,775 74,509 103,106	メディア エネルギー メディア 素材
小 計	株 数 1,325	株 数 1,164	金 額 3	金 額 4	金 額 1,940	金 額 —	< 0.1% >
(ユーロ…フィンランド) NOKIA OYJ STORA ENSO OYJ-R SHS NOKIAN RENKAAT OYJ UPM-KYMMENE OYJ FORTUM OYJ KESKO OYJ-B SHS KONE OYJ-B METSO OYJ SAMPO OYJ-A SHS WARTSILA OYJ ABP ELISA OYJ NESTE OIL OYJ ORION OYJ-CLASS B POHJOLA BANK PLC-A SHS	百株 2,803 418 81 385 328 50 116 93 311 125 105 104 70 110	百株 2,416 341 72 341 292 200 80 288 113 87 79 64 —	千ユーロ 1,273 257 215 435 502 — 604 228 1,041 462 193 120 146 —	千円 178,707 36,078 30,200 61,168 70,481 — 84,828 32,064 146,064 64,848 27,130 16,896 20,488 —	千ユーロ 1,273 257 215 435 502 — 604 228 1,041 462 193 120 146 —	千円 178,707 36,078 30,200 61,168 70,481 — 84,828 32,064 146,064 64,848 27,130 16,896 20,488 —	テクノロジー・ハードウェアおよび機器 素材 自動車・自動車部品 素材 公益事業 食品・生活必需品小売り 資本財 資本財 保険 資本財 電気通信サービス エネルギー 医薬品・バイオテクノロジー・ライフサイエンス 各種金融
小 計	株 数 5,106	株 数 4,377	金 額 14	金 額 12	金 額 5,480	金 額 —	< 0.4% >
(ユーロ…アイルランド) ELAN CORP PLC KERRY GROUP PLC-A IRISH BANK RESOLUTION CORP BANK OF IRELAND CRH PLC	百株 375 116 472 — 548	百株 — 98 472 14,675 476	千ユーロ — 549 0 396 971	千円 — 77,149 0 55,595 136,264	千ユーロ — 549 0 396 971	千円 — 77,149 0 55,595 136,264	医薬品・バイオテクノロジー・ライフサイエンス 食品・飲料・タバコ 銀行 銀行 素材
小 計	株 数 1,512	株 数 15,722	金 額 4	金 額 4	金 額 1,917	金 額 —	< 0.1% >
(ユーロ…ポルトガル) EDP-ENERGIAS DE PORTUGAL SA JERONIMO MARTINS PORTUGAL TELECOM SGPS SA-REG BANCO ESPIRITO SANTO-REG GALP ENERGIA SGPS SA	百株 1,464 169 493 1,610 212	百株 1,279 168 380 1,173 219	千ユーロ 446 208 113 143 280	千円 62,584 29,261 15,895 20,110 39,385	千ユーロ 446 208 113 143 280	千円 62,584 29,261 15,895 20,110 39,385	公益事業 食品・生活必需品小売り 電気通信サービス 銀行 エネルギー
小 計	株 数 3,950	株 数 3,221	金 額 5	金 額 5	金 額 1,191	金 額 —	< 0.1% >
ユーロ計	株 数 130,811	株 数 130,318	金 額 229	金 額 232	金 額 193,785	金 額 —	< 13.8% >
(イギリス) BARCLAYS PLC BP PLC LLOYDS BANKING GROUP PLC ASTRAZENECA PLC SMITHS GROUP PLC NEXT PLC INVENSYS PLC DIAGEO PLC BRITISH SKY BROADCASTING GRO BAE SYSTEMS PLC UNILEVER PLC TESCO PLC REED ELSEVIER PLC MARKS & SPENCER GROUP PLC RECKITT BENCKISER GROUP PLC PRUDENTIAL PLC BG GROUP PLC	百株 8,631 14,164 31,442 920 287 119 600 1,865 799 2,406 952 5,948 885 1,191 479 1,906 2,525	百株 9,843 11,969 32,082 806 257 99 — 1,613 658 2,057 822 5,192 756 1,032 415 1,642 2,191	千イギリスポンド 2,560 5,995 2,450 3,709 339 641 — 2,985 585 833 2,169 1,541 664 473 2,004 2,248 2,771	千円 440,288 1,030,863 421,280 637,830 58,452 110,303 — 513,410 100,702 143,308 373,104 265,023 114,279 81,340 344,600 386,590 476,567	千イギリスポンド 2,560 5,995 2,450 3,709 339 641 — 2,985 585 833 2,169 1,541 664 473 2,004 2,248 2,771	千円 440,288 1,030,863 421,280 637,830 58,452 110,303 — 513,410 100,702 143,308 373,104 265,023 114,279 81,340 344,600 386,590 476,567	銀行 エネルギー 銀行 医薬品・バイオテクノロジー・ライフサイエンス 資本財 小売 資本財 食品・飲料・タバコ メディア 資本財 食品・飲料・タバコ 食品・生活必需品小売り メディア 小売 家庭用品・パーソナル用品 保険 エネルギー

銘柄	期首(前期末)		当		期		業	種	等
	株	数	株	数	外貨建金額	評価額 邦貨換算金額			
(イギリス)		百株		百株	千イギリスポンド	千円			
LEGAL & GENERAL GROUP PLC	4,390		3,795		844	145,124	保険		
SAGE GROUP PLC/THE	905		706		280	48,163	ソフトウェア・サービス		
HSBC HOLDINGS PLC	13,653		12,032		7,171	1,233,040	銀行		
BRITISH AMERICAN TOBACCO PLC	1,437		1,213		4,146	713,029	食品・飲料・タバコ		
UNITED UTILITIES GROUP PLC	515		434		357	61,510	公益事業		
SCHRODERS PLC	82		63		166	28,570	各種金融		
ROYAL BANK OF SCOTLAND GROUP	1,578		1,408		458	78,763	銀行		
BHP BILLITON PLC	1,574		1,356		2,572	442,300	素材		
IMPERIAL TOBACCO GROUP PLC	734		618		1,602	275,477	食品・飲料・タバコ		
WPP PLC	941		867		1,097	188,788	メディア		
CENTRICA PLC	3,879		3,313		1,055	181,431	公益事業		
BT GROUP PLC	5,868		5,078		1,942	334,000	電気通信サービス		
SSE PLC	715		621		939	161,531	公益事業		
STANDARD CHARTERED PLC	1,790		1,564		2,020	347,452	銀行		
ROLLS-ROYCE HOLDINGS PLC	1,390		1,209		1,210	208,119	資本財		
ROLLS-ROYCE HOLDINGS-PRF C	168,949		163,471		16	2,810	資本財		
COMPASS GROUP PLC	1,373		1,149		1,116	192,007	消費者サービス		
KINGFISHER PLC	1,726		1,534		644	110,849	小売		
PEARSON PLC	599		529		602	103,569	メディア		
SEVERN TRENT PLC	179		153		286	49,325	公益事業		
RIO TINTO PLC	998		816		2,602	447,493	素材		
GLAXOSMITHKLINE PLC	3,641		3,121		5,037	866,107	医薬品・バイオテクノロジー・ライフサイエンス		
SABMILLER PLC	713		617		1,981	340,703	食品・飲料・タバコ		
3I GROUP PLC	738		623		237	40,879	各種金融		
GKN PLC	1,209		1,047		395	67,927	自動車・自動車部品		
VODAFONE GROUP PLC	36,513		16,967		3,847	661,529	電気通信サービス		
WM MORRISON SUPERMARKETS	1,630		1,428		282	48,522	食品・生活必需品小売り		
SAINSBURY (J) PLC	—		894		263	45,366	食品・生活必需品小売り		
AVIVA PLC	2,198		1,895		994	170,922	保険		
CAPITA PLC	—		485		469	80,649	商業・専門サービス		
JOHNSON MATTHEY PLC	148		130		430	74,006	素材		
RSA INSURANCE GROUP PLC	2,672		3,285		317	54,511	保険		
WHITBREAD PLC	132		115		473	81,381	消費者サービス		
NATIONAL GRID PLC	2,704		2,402		2,053	353,135	公益事業		
ARM HOLDINGS PLC	1,020		900		797	137,144	半導体・半導体製造装置		
WOLSELEY PLC	205		171		581	99,968	資本財		
SERCO GROUP PLC	361		307		106	18,317	商業・専門サービス		
BUNZL PLC	246		217		357	61,479	資本財		
COBHAM PLC	797		706		213	36,635	資本財		
ANGLO AMERICAN PLC	1,036		893		1,432	246,298	素材		
INTERTEK GROUP PLC	118		102		309	53,232	商業・専門サービス		
WILLIAM HILL PLC	—		541		189	32,659	消費者サービス		
BURBERRY GROUP PLC	325		287		435	74,926	耐久消費財・アパレル		
INTERCONTINENTAL HOTELS GROU	201		168		368	63,322	消費者サービス		
CARNIVAL PLC	136		117		280	48,260	消費者サービス		
PERSIMMON PLC	—		193		262	45,088	耐久消費財・アパレル		
MEGGITT PLC	589		513		246	42,298	資本財		
ICAP PLC	410		341		132	22,785	各種金融		
ITV PLC	2,755		2,478		468	80,543	メディア		
LONDON STOCK EXCHANGE GROUP	128		111		205	35,332	各種金融		
G4S PLC	1,046		991		246	42,325	商業・専門サービス		
AMEC PLC	223		187		226	39,002	エネルギー		
BALFOUR BEATTY PLC	—		525		—	—	資本財		
IMI PLC	236		172		262	45,190	資本財		
REXAM PLC	593		514		258	44,415	素材		
SMITH & NEPHEW PLC	663		567		517	88,944	ヘルスケア機器・サービス		
TATE & LYLE PLC	347		293		203	34,973	食品・飲料・タバコ		
ROYAL DUTCH SHELL PLC-A SHS	2,777		2,480		5,879	1,010,863	エネルギー		
PETROFAC LTD	191		168		198	34,063	エネルギー		
TRAVIS PERKINS PLC	—		156		267	46,012	資本財		
ROYAL DUTCH SHELL PLC-B SHS	1,949		1,590		4,097	704,451	エネルギー		
KAZAKHMYS PLC	146		—		—	—	素材		
VEDANTA RESOURCES PLC	74		—		—	—	素材		

銘柄	期首(前期末)		当 期		末		業 種	等
	株 数	株 数	外 貨 建 金 額	評 価 額	外 貨 建 金 額	邦 貨 換 算 金 額		
(イギリス)	百株	百株	千イギリスポンド	千円				
OLD MUTUAL PLC	3,598	3,165	651	112,008			保険	
INVESTEC PLC	412	379	199	34,379			各種金融	
STANDARD LIFE PLC	1,757	1,525	589	101,357			保険	
EXPERIAN PLC	750	651	683	117,596			商業・専門サービス	
TUI TRAVEL PLC	321	294	130	22,492			消費者サービス	
WEIR GROUP PLC/THE	157	136	363	62,560			資本財	
ASSOCIATED BRITISH FOODS PLC	264	228	671	115,511			食品・飲料・タバコ	
ANTOFAGASTA PLC	289	255	196	33,731			素材	
TULLOW OIL PLC	668	581	522	89,904			エネルギー	
EURASIAN NATURAL RESOURCES	215	—	—	—			素材	
SHIRE PLC	411	377	1,249	214,829			医薬品・バイオテクノロジー・ライフサイエンス	
INMARSAT PLC	333	290	210	36,263			電気通信サービス	
ADMIRAL GROUP PLC	149	123	176	30,300			保険	
FRESNILLO PLC	132	117	95	16,474			素材	
RANDGOLD RESOURCES LTD	64	57	258	44,508			素材	
FRIENDS LIFE GROUP LTD	1,048	906	271	46,751			保険	
AGGREKO PLC	198	172	282	48,576			商業・専門サービス	
BABCOCK INTL GROUP PLC	267	324	397	68,293			商業・専門サービス	
GLENCORE XSTRATA PLC	7,454	6,814	2,218	381,410			素材	
EVRAZ PLC	237	—	—	—			素材	
ABERDEEN ASSET MGMT PLC	663	618	273	47,074			各種金融	
HARGREAVES LANSDOWN PLC	174	132	160	27,614			各種金融	
CRODA INTERNATIONAL PLC	102	85	214	36,865			素材	
MELROSE INDUSTRIES PLC	903	685	198	34,129			資本財	
COCA-COLA HBC AG-CDI	—	129	188	32,375			食品・飲料・タバコ	
EASYJET PLC	—	105	177	30,565			運輸	
DIRECT LINE INSURANCE GROUP	—	728	181	31,151			保険	
ASOS PLC	—	35	144	24,871			小売	
ROYAL MAIL PLC	—	416	232	39,911			運輸	
小 計	株 数	株 数	金 額	金 額	金 額	金 額		
	379,782	340,739	109,381	18,806,999				
	銘柄数 <比率>	101	103	—	<9.5%>			
(スイス)	百株	百株	千スイスフラン	千円				
NESTLE SA-REG	2,394	2,071	14,311	1,645,425			食品・飲料・タバコ	
CIE FINANCIERE RICHEMON-REG	388	336	2,958	340,144			耐久消費財・アパレル	
CREDIT SUISSE GROUP AG-REG	932	974	2,642	303,841			各種金融	
CREDIT SUISSE GROUP AG-REG-NEW	22	—	—	—			各種金融	
HOLCIM LTD-REG	170	146	1,132	130,174			素材	
ROCHE HOLDING AG-GENUSSSCHEIN	521	451	11,557	1,328,770			医薬品・バイオテクノロジー・ライフサイエンス	
GIVAUDAN-REG	6	5	851	97,860			素材	
SONOVA HOLDING AG-REG	38	33	416	47,934			ヘルスケア機器・サービス	
ZURICH INSURANCE GROUP AG	109	95	2,451	281,868			保険	
SYNGENTA AG-REG	69	59	2,069	237,946			素材	
LONZA GROUP AG-REG	39	33	305	35,086			医薬品・バイオテクノロジー・ライフサイエンス	
SWATCH GROUP AG/THE-REG	31	27	282	32,428			耐久消費財・アパレル	
SCHINDLER HOLDING-PART CERT	36	29	410	47,198			資本財	
GEBERIT AG-REG	27	24	724	83,295			資本財	
SWISS RE AG	263	225	1,763	202,746			保険	
SWATCH GROUP AG/THE-BR	23	19	1,086	124,878			耐久消費財・アパレル	
PARGESA HOLDING SA-BR	17	18	139	16,027			各種金融	
NOVARTIS AG-REG	1,706	1,477	11,608	1,334,657			医薬品・バイオテクノロジー・ライフサイエンス	
ADECCO SA-REG	96	84	604	69,445			商業・専門サービス	
UBS AG-REG	2,705	2,348	4,286	492,823			各種金融	
SWISSCOM AG-REG	17	14	795	91,426			電気通信サービス	
ABB LTD-REG	1,637	1,407	2,905	334,087			資本財	
SGS SA-REG	4	3	775	89,123			商業・専門サービス	
SULZER AG-REG	18	15	212	24,437			資本財	
SCHINDLER HOLDING AG-REG	15	13	187	21,515			資本財	
ACTELION LTD-REG	79	65	555	63,890			医薬品・バイオテクノロジー・ライフサイエンス	
KUEHNE & NAGEL INTL AG-REG	40	34	406	46,717			運輸	
BALOISE HOLDING AG - REG	34	30	329	37,922			保険	
SWISS LIFE HOLDING AG-REG	22	20	443	50,965			保険	
LINDT & SPRUENGLI AG-REG	0.07	0.07	369	42,533			食品・飲料・タバコ	
ARYZTA AG	64	55	458	52,702			食品・飲料・タバコ	

銘柄	期首(前期末)		当 期		末		業 種 等
	株 数	株 数	外 貨 建 金 額	評 価 額	外 貨 建 金 額	邦 貨 換 算 金 額	
(スイス)	百株	百株	千スイスフラン	千円			
JULIUS BAER GROUP LTD	160	142	586	67,465			各種金融
SIKA AG-BR	1	1	488	56,196			素材
TRANSOCEAN LTD	267	229	850	97,818			エネルギー
SWISS PRIME SITE-REG	40	35	264	30,371			不動産
LINDT & SPRUENGLI AG-PC	0.71	0.55	243	27,949			食品・飲料・タバコ
PARTNERS GROUP HOLDING AG	13	10	257	29,630			各種金融
BARRY CALLEBAUT AG-REG	1	1	173	19,966			食品・飲料・タバコ
BANQUE CANTONALE VAUDOIS-REG	2	—	—	—			銀行
EMS-CHEMIE HOLDING AG-REG	5	5	182	21,034			素材
小 計	株 数 銘柄数	株 数 銘柄数	金 額 <比率>	金 額 <比率>	金 額 <比率>	金 額 <比率>	
	12,031 40	10,553 38	70,090 —	8,058,310 <4.1%>			
(スウェーデン)	百株	百株	千スウェーデンクローネ	千円			
ELECTROLUX AB-SER B	174	158	2,774	43,040			耐久消費財・アパレル
ERICSSON LM-B SHS	2,252	1,948	15,411	239,038			テクノロジー・ハードウェアおよび機器
ATLAS COPCO AB-B SHS	283	246	4,373	67,829			資本財
SKANDINAVISKA ENSKILDA BAN-A	1,053	970	8,459	131,214			銀行
INVESTOR AB-B SHS	336	291	7,257	112,565			各種金融
NORDEA BANK AB	1,938	1,945	18,032	279,689			銀行
GETINGE AB-B SHS	146	125	2,433	37,747			ヘルスケア機器・サービス
SVENSKA HANDELSBANKEN-A SHS	370	322	10,381	161,013			銀行
ATLAS COPCO AB-A SHS	501	437	8,373	129,880			資本財
SKF AB-B SHARES	291	251	4,178	64,811			資本財
ASSA ABLOY AB-B	246	216	7,310	113,384			資本財
HENNES & MAURITZ AB-B SHS	700	611	16,377	254,019			小売
SANDVIK AB	736	692	6,440	99,894			資本財
SWEDBANK AB - A SHARES	599	581	9,684	150,200			銀行
SECURITAS AB-B SHS	235	196	1,433	22,227			商業・専門サービス
SVENSKA CELLULOSA AB SCA-B	432	378	6,850	106,245			家庭用品・パーソナル用品
SKANSKA AB-B SHS	271	241	3,591	55,703			資本財
SWEDISH MATCH AB	152	131	2,909	45,124			食品・飲料・タバコ
TELE2 AB-B SHS	234	201	1,727	26,798			電気通信サービス
TELIASONERA AB	1,611	1,535	7,426	115,188			電気通信サービス
VOLVO AB-B SHS	1,122	977	9,759	151,373			資本財
ALFA LAVAL AB	247	199	3,367	52,230			資本財
SCANIA AB-B SHS	232	202	4,037	62,622			資本財
ELEKTA AB-B SHS	279	231	2,129	33,024			ヘルスケア機器・サービス
LUNDIN PETROLEUM AB	162	140	1,812	28,112			エネルギー
BOLIDEN AB	202	171	1,572	24,391			素材
HUSQVARNA AB-B SHS	293	254	1,356	21,032			耐久消費財・アパレル
MILLICOM INTL CELLULAR-SDR	46	41	2,738	42,468			電気通信サービス
HEXAGON AB-B SHS	174	153	3,263	50,618			テクノロジー・ハードウェアおよび機器
RATOS AB-B SHS	134	—	—	—			各種金融
INVESTMENT AB KINNEVIK-B SHS	150	142	3,497	54,246			各種金融
INDUSTRIVARDEN AB-C SHS	81	81	1,039	16,124			各種金融
小 計	株 数 銘柄数	株 数 銘柄数	金 額 <比率>	金 額 <比率>	金 額 <比率>	金 額 <比率>	
	15,695 32	14,081 31	180,004 —	2,791,865 <1.4%>			
(ノルウェー)	百株	百株	千ノルウェークローネ	千円			
DNB ASA	731	623	6,734	116,174			銀行
NORSK HYDRO ASA	700	861	2,773	47,840			素材
ORKLA ASA	592	501	2,544	43,896			食品・飲料・タバコ
STATOIL ASA	840	718	13,328	229,921			エネルギー
TELENOR ASA	525	441	6,415	110,673			電気通信サービス
YARA INTERNATIONAL ASA	135	115	3,156	54,453			素材
SUBSEA 7 SA	206	172	2,022	34,890			エネルギー
SEADRILL LTD	263	241	5,043	87,006			エネルギー
AKER SOLUTIONS ASA	118	107	1,135	19,587			エネルギー
GJENSIDIGE FORSIKRING ASA	153	128	1,442	24,889			保険
小 計	株 数 銘柄数	株 数 銘柄数	金 額 <比率>	金 額 <比率>	金 額 <比率>	金 額 <比率>	
	4,267 10	3,911 10	44,599 —	769,333 <0.4%>			
(デンマーク)	百株	百株	千デンマーククローネ	千円			
NOVO NORDISK A/S-B	303	1,279	29,995	563,921			医薬品・バイオテクノロジー・ライフサイエンス
NOVOZYMES A/S-B SHARES	181	143	3,751	70,522			素材
DANSKE BANK A/S	491	419	6,413	120,565			銀行

銘柄	株数	期首(前期末)	当	期 末		業 種 等
		株 数	株 数	評 価	額	
		株 数	株 数	外貨建金額	邦貨換算金額	
(デンマーク)		百株	百株	千デンマーククローネ	千円	
WILLIAM DEMANT HOLDING	19	16	16	831	15,635	ヘルスケア機器・サービス
TDC A/S	494	530	530	2,767	52,033	電気通信サービス
CARLSBERG AS-B	79	68	68	3,756	70,621	食品・飲料・タバコ
COLOPLAST-B	85	71	71	3,385	63,652	ヘルスケア機器・サービス
DSV A/S	143	120	120	2,150	40,423	運輸
AP MOELLER-MAERSK A/S-B	1	4	4	5,525	103,879	運輸
TRYG A/S	19	14	14	755	14,203	保険
AP MOELLER-MAERSK A/S-A	0.38	1	1	2,079	39,091	運輸
小 計	株数・金額 銘柄数<比率>	1,820	2,671	61,412	1,154,552	
		11	11	—	<0.6%>	
(オーストラリア)		百株	百株	千オーストラリアドル	千円	
BHP BILLITON LTD	2,389	2,063	2,063	7,703	735,464	素材
CSL LTD	373	314	314	2,176	207,804	医薬品・バイオテクノロジー・ライフサイエンス
ALUMINA LTD	1,826	1,621	1,621	216	20,670	素材
WOODSIDE PETROLEUM LTD	492	423	423	1,746	166,732	エネルギー
AUST AND NZ BANKING GROUP	2,024	1,766	1,766	5,779	551,815	銀行
RIO TINTO LTD	326	281	281	1,713	163,627	素材
QBE INSURANCE GROUP LTD	893	787	787	915	87,415	保険
LEND LEASE GROUP	404	357	357	469	44,797	不動産
COMMONWEALTH BANK OF AUSTRAL	1,197	1,036	1,036	8,240	786,681	銀行
WESTPAC BANKING CORP	2,293	2,000	2,000	6,989	667,241	銀行
NATIONAL AUSTRALIA BANK LTD	1,729	1,513	1,513	5,203	496,792	銀行
BRAMBLES LTD	1,165	1,009	1,009	962	91,850	商業・専門サービス
QANTAS AIRWAYS LTD	846	846	846	104	9,981	運輸
BORAL LTD	581	491	491	265	25,346	素材
WOOLWORTHS LTD	914	809	809	2,980	284,573	食品・生活必需品小売り
TELSTRA CORP LTD	3,269	2,821	2,821	1,472	140,613	電気通信サービス
AMP LTD	2,201	1,900	1,900	998	95,280	保険
TABCORP HOLDINGS LTD	582	508	508	190	18,162	消費者サービス
AMCOR LIMITED	907	781	781	816	77,928	素材
COMPUTERSHARE LTD	330	310	310	387	36,985	ソフトウェア・サービス
MACQUARIE GROUP LTD	241	187	187	1,127	107,607	各種金融
LEIGHTON HOLDINGS LTD	111	113	113	227	21,756	資本財
ASX LTD	132	127	127	456	43,567	各種金融
COCA-COLA AMATIL LTD	427	365	365	334	31,953	食品・飲料・タバコ
COCHLEAR LTD	42	38	38	225	21,487	ヘルスケア機器・サービス
JAMES HARDIE INDUSTRIES-CDI	323	281	281	383	36,574	素材
HARVEY NORMAN HOLDINGS LTD	381	320	320	101	9,670	小売
NEWCREST MINING LTD	568	483	483	503	48,095	素材
INSURANCE AUSTRALIA GROUP	1,579	1,459	1,459	845	80,683	保険
ORIGIN ENERGY LTD	828	710	710	1,080	103,166	エネルギー
ORICA LTD	275	234	234	517	49,362	素材
SONIC HEALTHCARE LTD	286	250	250	449	42,885	ヘルスケア機器・サービス
SANTOS LTD	715	624	624	886	84,649	エネルギー
SUNCORP GROUP LTD	961	828	828	1,076	102,819	保険
TRANSURBAN GROUP	1,027	1,117	1,117	801	76,517	運輸
WESFARMERS LTD	746	734	734	3,148	300,607	食品・生活必需品小売り
TOLL HOLDINGS LTD	512	469	469	253	24,226	運輸
SYDNEY AIRPORT	—	705	705	303	28,960	運輸
CALTEX AUSTRALIA LTD	99	86	86	194	18,609	エネルギー
OZ MINERALS LTD	213	—	—	—	—	素材
WORLEYPARSONS LTD	154	128	128	211	20,191	エネルギー
AGL ENERGY LTD	412	365	365	582	55,589	公益事業
TATTS GROUP LTD	1,037	958	958	290	27,720	消費者サービス
FORTESCUE METALS GROUP LTD	1,089	1,006	1,006	484	46,226	素材
ASCIANO LTD	744	658	658	376	35,975	運輸
ILUKA RESOURCES LTD	329	282	282	244	23,310	素材
SP AUSNET	1,215	1,215	1,215	165	15,785	公益事業
CROWN RESORTS LTD	302	265	265	419	40,066	消費者サービス
INCITEC PIVOT LTD	1,207	1,031	1,031	290	27,764	素材
BENDIGO AND ADELAIDE BANK	310	273	273	312	29,842	銀行
SIMS METAL MANAGEMENT LTD	136	—	—	—	—	素材
METCASH LTD	681	551	551	153	14,646	食品・生活必需品小売り

銘柄	期首(前期末)		当 期		末		業 種	等
	株 数	株 数	株 数	株 数	外貨建金額	邦貨換算金額		
(オーストラリア)	百株	百株	千オーストラリアドル	千円				
AURIZON HOLDINGS LTD	1,373	1,321	643	61,463	運輸			
TREASURY WINE ESTATES LTD	475	425	168	16,086	食品・飲料・タバコ			
ECHO ENTERTAINMENT GROUP LTD	547	549	158	15,147	消費者サービス			
ALS LTD	249	252	199	19,010	商業・専門サービス			
WHITEHAVEN COAL LTD	386	—	—	—	エネルギー			
RAMSAY HEALTH CARE LTD	97	85	391	37,405	ヘルスケア機器・サービス			
FLIGHT CENTRE TRAVEL GROUP L	41	36	185	17,684	消費者サービス			
SEEK LTD	—	203	345	33,016	商業・専門サービス			
BANK OF QUEENSLAND LTD	—	210	255	24,405	銀行			
REA GROUP LTD	—	36	166	15,915	メディア			
小 計	株 数	株 数	外貨建金額	邦貨換算金額				
	58	59	68,296	6,520,221				
	銘柄数	比率	—	< 3.3% >				
(ニュージーランド)	百株	百株	千ニュージーランドドル	千円				
TELECOM CORP OF NEW ZEALAND	1,344	1,138	298	26,287	電気通信サービス			
AUCKLAND INTL AIRPORT LTD	704	592	241	21,278	運輸			
CONTACT ENERGY LTD	260	260	142	12,578	公益事業			
FLETCHER BUILDING LTD	508	437	407	35,891	素材			
SKYCITY ENTERTAINMENT GROUP	481	—	—	—	消費者サービス			
RYMAN HEALTHCARE LTD	—	239	208	18,298	ヘルスケア機器・サービス			
小 計	株 数	株 数	外貨建金額	邦貨換算金額				
	5	5	1,299	114,334				
	銘柄数	比率	—	< 0.1% >				
(香港)	百株	百株	千香港ドル	千円				
WHARF HOLDINGS LTD	1,130	970	4,951	65,166	不動産			
HUTCHISON WHAMPOA LTD	1,590	1,370	13,357	175,784	資本財			
SWIRE PACIFIC LTD-A	515	430	3,902	51,353	不動産			
CHEUNG KONG HOLDINGS LTD	1,040	890	11,196	147,341	不動産			
SUN HUNG KAI PROPERTIES	1,170	1,030	9,867	129,854	不動産			
MTR CORP	1,115	965	2,788	36,701	運輸			
HONG KONG & CHINA GAS	3,944	3,702	6,471	85,166	公益事業			
NEW WORLD DEVELOPMENT	2,740	3,260	2,578	33,935	不動産			
POWER ASSETS HOLDINGS LTD	1,045	890	5,985	78,765	公益事業			
HONG KONG EXCHANGES & CLEAR	816	710	9,904	130,343	各種金融			
CATHAY PACIFIC AIRWAYS	1,010	790	1,132	14,908	運輸			
HOPEWELL HOLDINGS LTD	490	380	1,026	13,502	資本財			
HANG LUNG PROPERTIES LTD	1,660	1,460	3,255	42,846	不動産			
CLP HOLDINGS LTD	1,335	1,150	7,089	93,301	公益事業			
HENDERSON LAND DEVELOPMENT	720	678	3,088	40,641	不動産			
BANK OF EAST ASIA	940	784	2,560	33,695	銀行			
HANG SENG BANK LTD	567	491	6,117	80,511	銀行			
HYSAN DEVELOPMENT CO	470	420	1,432	18,847	不動産			
SHANGRI-LA ASIA LTD	1,160	1,040	1,327	17,463	消費者サービス			
ASM PACIFIC TECHNOLOGY	138	146	1,299	17,100	半導体・半導体製造装置			
SINO LAND CO	2,174	1,854	2,050	26,984	不動産			
YUE YUEN INDUSTRIAL HLDG	560	495	1,126	14,819	耐久消費財・アパレル			
CHEUNG KONG INFRASTRUCTURE	380	400	2,078	27,346	公益事業			
BOC HONG KONG HOLDINGS LTD	2,805	2,365	5,250	69,093	銀行			
WING HANG BANK LTD	135	—	—	—	銀行			
PCCW LTD	3,000	2,470	1,032	13,587	電気通信サービス			
LI & FUNG LTD	4,280	3,740	4,076	53,648	耐久消費財・アパレル			
ORIENT OVERSEAS INTL LTD	165	—	—	—	運輸			
KERRY PROPERTIES LTD	525	420	980	12,906	不動産			
NWS HOLDINGS LTD	1,065	895	1,192	15,688	資本財			
SANDS CHINA LTD	1,800	1,544	8,584	112,973	消費者サービス			
WHEELLOCK & CO LTD	690	600	1,872	24,635	不動産			
WYNN MACAU LTD	1,172	980	2,940	38,690	消費者サービス			
SJM HOLDINGS LTD	1,500	1,260	2,658	34,987	消費者サービス			
FIRST PACIFIC CO	1,740	1,560	1,360	17,901	各種金融			
ATA GROUP LTD	8,982	7,758	29,092	382,857	保険			
SWIRE PROPERTIES LTD	846	762	1,771	23,314	不動産			
GALAXY ENTERTAINMENT GROUP L	1,590	1,360	7,956	104,700	消費者サービス			
MGM CHINA HOLDINGS LTD	676	608	1,559	20,523	消費者サービス			

銘柄	株数	期首(前期末)	当	期 末		業 種 等
		株 数	株 数	評 価	額	
		株 数	株 数	外貨建金額	邦貨換算金額	
(香港)	百株	百株	百株	千香港ドル	千円	
HKT TRUST AND HKT LTD-SS	—	1,380	—	1,161	15,291	電気通信サービス
小 計	株数・金額 銘柄数<比率>	57,681 39	52,007 38	176,077 —	2,317,182 <1.2%>	
(シンガポール)	百株	百株	百株	千シンガポールドル	千円	
OVERSEA-CHINESE BANKING CORP	1,930	1,670	1,628	132,865	銀行	
SINGAPORE PRESS HOLDINGS LTD	1,262	1,042	437	35,728	メディア	
KEPPEL LAND LTD	600	420	144	11,755	不動産	
SEMBCORP INDUSTRIES LTD	750	660	356	29,082	資本財	
CAPITALAND LTD	1,900	1,710	524	42,837	不動産	
CITY DEVELOPMENTS LTD	370	270	294	24,036	不動産	
JARDINE CYCLE & CARRIAGE LTD	80	70	304	24,864	小売	
DBS GROUP HOLDINGS LTD	1,380	1,110	1,895	154,703	銀行	
KEPPEL CORP LTD	1,100	940	1,002	81,843	資本財	
UNITED OVERSEAS BANK LTD	960	820	1,840	150,217	銀行	
SINGAPORE TECH ENGINEERING	1,240	1,050	403	32,901	資本財	
SINGAPORE TELECOMMUNICATIONS	6,002	5,122	1,961	160,095	電気通信サービス	
SINGAPORE AIRLINES LTD	423	373	381	31,109	運輸	
SINGAPORE EXCHANGE LTD	680	580	404	33,034	各種金融	
SEMBCORP MARINE LTD	640	570	226	18,465	資本財	
UOL GROUP LTD	370	290	192	15,689	不動産	
COMFORTDELGRO CORP LTD	1,570	1,380	281	22,972	運輸	
NOBLE GROUP LTD	2,880	2,770	346	28,263	資本財	
STARHUB LTD	490	420	174	14,257	電気通信サービス	
OLAM INTERNATIONAL LTD	1,170	920	205	16,741	食品・生活必需品小売り	
GOLDEN AGRI-RESOURCES LTD	5,883	4,793	282	23,078	食品・飲料・タバコ	
WILMAR INTERNATIONAL LTD	1,490	1,220	391	31,956	食品・飲料・タバコ	
GENTING SINGAPORE PLC	4,710	3,920	521	42,542	消費者サービス	
GLOBAL LOGISTIC PROPERTIES L	1,600	2,020	555	45,328	不動産	
CAPITAMALLS ASIA LTD	990	840	184	15,079	不動産	
YANGZIJANG SHIPBUILDING	1,600	1,270	139	11,399	資本財	
小 計	株数・金額 銘柄数<比率>	42,073 26	36,253 26	15,083 —	1,230,848 <0.6%>	
(イスラエル)	百株	百株	百株	千イスラエルシケル	千円	
ISRAEL CHEMICALS LTD	331	278	849	25,082	素材	
TEVA PHARMACEUTICAL IND LTD	672	546	9,365	276,390	医薬品・バイオテクノロジー・ライフサイエンス	
BANK HAPOLIM BM	803	698	1,393	41,113	銀行	
NICE SYSTEMS LTD	46	34	456	13,476	ソフトウェア・サービス	
BANK LEUMI LE-ISRAEL	903	783	1,064	31,415	銀行	
ISRAEL CORP LIMITED/THE	1	1	337	9,956	素材	
DELEK GROUP LTD	3	2	384	11,340	エネルギー	
BEZEQ THE ISRAELI TELECOM CO	1,435	1,282	819	24,178	電気通信サービス	
MIZRAHI TEFAHOT BANK LTD	98	80	371	10,965	銀行	
MELLANOX TECHNOLOGIES LTD	28	—	—	—	半導体・半導体製造装置	
小 計	株数・金額 銘柄数<比率>	4,324 10	3,708 9	15,043 —	443,919 <0.2%>	
合 計	株数・金額 銘柄数<比率>	951,149 1,227	857,907 1,234	—	190,858,994 <96.7%>	

(注) 邦貨換算金額は、期末の時価をわが国の対顧客電信売買相場の仲値により邦貨換算したものです。

(注) 邦貨換算金額欄の< >内は、純資産総額に対する各国別株式評価額の比率。

◆ 外国投資信託証券

ファン ド 名	期首(前期末)		当 期		評 価 額		組 入 比 率
	口 数	口 数	外 貨 建 金 額		千 円	%	
			千口	千口			
(アメリカ)	千口	千口	千アメリカドル	千円		%	
HCP INC	33	29	1,241	126,609		0.1	
MACERICH CO/THE	10	8	592	60,415		0.0	
PROLOGIS INC	36	31	1,314	134,087		0.1	
CAMDEN PROPERTY TRUST	6	5	384	39,188		0.0	
DIGITAL REALTY TRUST INC	9	8	473	48,323		0.0	
ESSEX PROPERTY TRUST INC	—	3	703	71,753		0.0	
FEDERAL REALTY INVS TRUST	4	4	488	49,877		0.0	
HEALTH CARE REIT INC	20	18	1,190	121,429		0.1	
BOSTON PROPERTIES INC	11	9	1,174	119,844		0.1	
REALTY INCOME CORP	14	14	618	63,146		0.0	
REGENCY CENTERS CORP	6	5	313	32,033		0.0	
SL GREEN REALTY CORP	6	6	652	66,541		0.0	
UDR INC	18	16	441	45,092		0.0	
VENTAS INC	21	18	1,287	131,316		0.1	
ANNALY CAPITAL MANAGEMENT IN	70	61	712	72,650		0.0	
RAYONIER INC	9	8	374	38,243		0.0	
WEYERHAEUSER CO	39	37	1,123	114,640		0.1	
AMERICAN TOWER CORP	29	25	2,240	228,534		0.1	
AMERICAN CAPITAL AGENCY CORP	27	24	565	57,643		0.0	
AMERICAN REALTY CAPITAL PROP	—	47	618	63,056		0.0	
DUKE REALTY CORP	23	20	363	37,107		0.0	
EQUITY RESIDENTIAL	23	21	1,349	137,694		0.1	
GENERAL GROWTH PROPERTIES	31	35	831	84,860		0.0	
HOST HOTELS & RESORTS INC	53	48	1,037	105,816		0.1	
LIBERTY PROPERTY TRUST	8	9	356	36,401		0.0	
PLUM CREEK TIMBER CO	11	11	504	51,461		0.0	
PUBLIC STORAGE	10	9	1,628	166,176		0.1	
SIMON PROPERTY GROUP INC	23	19	3,507	357,822		0.2	
VORNADO REALTY TRUST	12	10	1,143	116,660		0.1	
KIMCO REALTY CORP	30	26	595	60,792		0.0	
AVALONBAY COMMUNITIES INC	8	7	1,101	112,379		0.1	
小 計	口数 銘柄数	614 29	606 31	28,931 —	2,951,603 <1.5%>		
(カナダ)	千口	千口	千カナダドル	千円		%	
H&R REAL ESTATE INV-REIT UTS	9	7	183	17,179		0.0	
RIOCAN REAL ESTATE INVST TR	10	9	256	24,048		0.0	
小 計	口数 銘柄数	19 2	17 2	440 —	41,227 <0.0%>		
(ユーロ…フランス)	千口	千口	千ユーロ	千円		%	
GEGINA SA	1	1	142	19,990		0.0	
KLEPIERRE	7	6	211	29,742		0.0	
UNIBAIL-RODAMCO SE	6	6	1,262	177,107		0.1	
FONCIERE DES REGIONES	1	1	126	17,773		0.0	
ICADE	1	2	162	22,867		0.0	
小 計	口数 銘柄数	19 5	17 5	1,906 —	267,480 <0.1%>		
(ユーロ…オランダ)	千口	千口	千ユーロ	千円		%	
CORIO NV	4	4	151	21,306		0.0	
小 計	口数 銘柄数	4 1	4 1	151 —	21,306 <0.0%>		
ユーロ計	口数 銘柄数	24 6	22 6	2,058 —	288,786 <0.1%>		
(イギリス)	千口	千口	千イギリスポンド	千円		%	
BRITISH LAND CO PLC	68	60	433	74,561		0.0	
HAMMERSON PLC	50	45	265	45,663		0.0	
LAND SECURITIES GROUP PLC	56	50	549	94,436		0.0	
INTU PROPERTIES PLC	49	56	171	29,425		0.0	
SEGRO PLC	52	48	177	30,581		0.0	
小 計	口数 銘柄数	277 5	262 5	1,597 —	274,669 <0.1%>		

ファンド名	期首(前期末)		当		期		末	
	口	数	口	数	評 価		組 入 比 率	
					外 貨 建 金 額	邦 貨 換 算 金 額		
(オーストラリア)	千口		千口		千オーストラリアドル		千円	%
FEDERATION CENTRES		99		90		221	21,146	0.0
WESTFIELD RETAIL TRUST		221		190		613	58,544	0.0
CFS RETAIL PROPERTY TRUST GR		143		132		272	26,028	0.0
GPT GROUP		104		110		437	41,814	0.0
MIRVAC GROUP		266		241		420	40,165	0.0
STOCKLAND		163		151		581	55,532	0.0
WESTFIELD GROUP		159		128		1,395	133,201	0.1
DEXUS PROPERTY GROUP		342		361		401	38,335	0.0
GOODMAN GROUP		126		109		553	52,840	0.0
小 計	口	1,628	口	1,517		4,897	467,609	
	銘 柄 数 < 比 率 >	9		9		—	<0.2%>	
(香港)	千口		千口		千香港ドル		千円	%
LINK REIT		172		147		5,630	74,092	0.0
小 計	口	172	口	147		5,630	74,092	
	銘 柄 数 < 比 率 >	1		1		—	<0.0%>	
(シンガポール)	千口		千口		千シンガポールドル		千円	%
CAPITACOMMERCIAL TRUST		151		131		210	17,156	0.0
CAPITAMALL TRUST		180		165		331	27,062	0.0
ASCENDAS REAL ESTATE INV TRT		154		131		309	25,227	0.0
小 計	口	485	口	427		851	69,446	
	銘 柄 数 < 比 率 >	3		3		—	<0.0%>	
合 計	口	3,221	口	2,999		—	4,167,434	
	銘 柄 数 < 比 率 >	55		57		—	<2.1%>	

(注) 邦貨換算金額は、期末の時価をわが国の対顧客電信売買相場の仲値により邦貨換算したものです。

(注) 組入比率および合計欄の〈 〉内は、純資産総額に対する評価額の比率。

先物取引の銘柄別期末残高

銘	柄	別	当		期		末
			買	建 額	売	建 額	
外 国	株式先物取引	SP EMINI		百万円		百万円	
		SP/TSE60		1,309		—	
		SWISS IX		93		—	
		EURO ST		77		—	
		SPI 200		376		—	
		SPI 100		130		—	
		FTSE100		210		—	

(注) 邦貨換算金額は、期末の時価をわが国の対顧客電信売買相場の仲値により邦貨換算したものです。

投資信託財産の構成

2014年5月12日現在

項 目	当 期 末	
	評 価 額	比 率
株 式	千円 190,858,994	% 96.5
投 資 証 券	4,167,434	2.1
コ ー ル ・ ロ ー ン 等 、 そ の 他	2,721,289	1.4
投 資 信 託 財 産 総 額	197,747,717	100.0

(注) 期末における外貨建純資産(197,389,706千円)の投資信託財産総額(197,747,717千円)に対する比率は99.8%です。

(注) 外貨建資産は、期末の時価をわが国の対顧客電信売買相場の仲値により邦貨換算したものです。なお、期末における邦貨換算レートは以下の通りです。

1 アメリカドル=102.02円	1 カナダドル=93.61円	1 ユーロ=140.31円	1 イギリスポンド=171.94円
1 スイスフラン=114.97円	1 スウェーデンクローネ=15.51円	1 ノルウェークローネ=17.25円	1 デンマーククローネ=18.80円
1 オーストラリアドル=95.47円	1 ニュージーランドドル=87.97円	1 香港ドル=13.16円	1 シンガポールドル=81.60円
1 イスラエルシェケル=29.51円			

資産、負債、元本および基準価額の状況

2014年5月12日現在

項 目	当 期 末
(A) 資 産	197,957,310,194円
コ ー ル ・ ロ ー ン 等	1,604,270,484
株 式(評価額)	190,858,994,124
投 資 証 券(評価額)	4,167,434,802
未 収 入 金	249,876,523
未 収 配 当 金	400,819,258
未 収 利 息	514
差 入 委 託 証 拠 金	675,914,489
(B) 負 債	676,899,580
未 払 金	211,437,114
未 払 解 約 金	465,462,466
(C) 純 資 産 総 額(A-B)	197,280,410,614
元 本	108,538,790,996
次 期 繰 越 損 益 金	88,741,619,618
(D) 受 益 権 総 口 数	108,538,790,996口
1 万 口 当 たり 基 準 価 額(C/D)	18,176円

損益の状況

(2013年5月14日~2014年5月12日)

項 目	当 期
(A) 配 当 等 収 益	4,721,373,543円
受 取 配 当 金	4,713,721,737
受 取 利 息	1,514,766
そ の 他 収 益 金	6,971,085
支 払 利 息	△ 834,045
(B) 有 価 証 券 売 買 損 益	26,034,916,080
売 買 益	32,192,100,343
売 買 損	△ 6,157,184,263
(C) 先 物 取 引 等 取 引 損 益	293,708,515
取 引 益	562,181,907
取 引 損	△ 268,473,392
(D) 保 管 費 用 等	△ 59,923,790
(E) 当 期 損 益 金(A+B+C+D)	30,990,074,348
(F) 前 期 繰 越 損 益 金	70,971,433,311
(G) 追 加 信 託 差 損 益 金	9,351,311,610
(H) 解 約 差 損 益 金	△ 22,571,199,651
(I) 計 (E+F+G+H)	88,741,619,618
次 期 繰 越 損 益 金(I)	88,741,619,618

(注) (B)有価証券売買損益および(C)先物取引等取引損益は期末の評価換えによるものを含みます。

(注) (G)追加信託差損益金とあるのは、信託の追加設定の際、追加設定をした価額から元本を差し引いた差額分をいいます。

(注) (H)解約差損益金とあるのは、中途解約の際、元本から解約価額を差し引いた差額分をいいます。

〈注記事項〉

①期首元本額	128,216,803,074円
期中追加設定元本額	14,699,521,274円
期中一部解約元本額	34,377,533,352円
②期末における元本の内訳（当親投資信託を投資対象とする投資信託ごとの元本額）	
ファンド・マネジャー（海外株式）	333,341,512円
eMAXIS 先進国株式インデックス	8,836,041,050円
eMAXIS バランス（8資産均等型）	269,628,691円
eMAXIS バランス（波乗り型）	45,078,874円
コアバランス	752,789円
三菱UFJ DC海外株式インデックスファンド	2,119,127,952円
eMAXIS 全世界株式インデックス	1,492,062,973円
三菱UFJ バランス・イノベーション（株式抑制型）	139,497,594円
三菱UFJ バランス・イノベーション（株式重視型）	343,731,710円
三菱UFJ バランス・イノベーション（新興国投資型）	19,459,266円
三菱UFJ バランスファンド45VA（適格機関投資家限定）	34,715,661,171円
三菱UFJ バランスファンド40VA（適格機関投資家限定）	20,686,077,684円
三菱UFJ バランスファンドVA 20型（適格機関投資家限定）	479,066,985円
三菱UFJ バランスファンドVA 40型（適格機関投資家限定）	3,728,253,341円
MUAM 外国株式インデックスファンド（適格機関投資家限定）	12,072,624,942円
三菱UFJ バランスファンドVA 45型（適格機関投資家限定）	532,900,029円
三菱UFJ バランスファンドVA 30型（適格機関投資家限定）	211,913,933円
三菱UFJ バランスファンド50VA（適格機関投資家限定）	2,621,694,107円
MSCIコクサイインデックスファンド（FOFs用）（適格機関投資家限定）	2,271,551,484円
三菱UFJ グローバル型バランスファンド50VA（適格機関投資家限定）	79,024,250円
MUAM 全世界株式インデックスファンド（適格機関投資家限定）	5,871,883,787円
三菱UFJ 外国株式インデックスファンド	2,174,142,434円
インデックス・ライフ・バランスファンド（安定型）VA	19,675,931円
インデックス・ライフ・バランスファンド（安定成長型）VA	81,582,610円
インデックス・ライフ・バランスファンド（成長型）VA	138,755,962円
インデックス・ライフ・バランスファンド（積極型）VA	168,222,591円
三菱UFJ 外国株式インデックスファンドVA	806,424,574円
三菱UFJ バランスVA30D（適格機関投資家限定）	95,715,574円
三菱UFJ バランスVA60D（適格機関投資家限定）	907,140,503円
三菱UFJ バランスVA30G（適格機関投資家限定）	210,888,056円
三菱UFJ バランスVA60G（適格機関投資家限定）	1,222,753,958円
三菱UFJ <DC>外国株式インデックスファンド	3,476,835,602円
三菱UFJ <DC>インデックス・ライフ・バランス ファンド（安定型）	212,551,203円
三菱UFJ <DC>インデックス・ライフ・バランス ファンド（安定成長型）	876,071,802円
三菱UFJ <DC>インデックス・ライフ・バランス ファンド（成長型）	728,019,613円
三菱UFJ <DC>インデックス・ライフ・バランス ファンド（積極型）	550,636,459円
合計	108,538,790,996円

【お知らせ】

委託会社が受益者に通知すべき事項が発生したときには、これを電子公告の方法により行い、「<http://www.am.mufg.jp/>」のアドレスに掲載することとし、信託約款に所要の変更を行いました。

なお、電子公告による公告をすることができない事故その他やむを得ない事由が生じた場合の公告は、日本経済新聞に掲載します。（2013年6月21日）